

Наибольшего роста доходов в ближайшие месяц-два можно ожидать в Краснодарском крае, Амурской области и Республике Якутия

Рост реальных зарплат россиян продолжится как минимум в течение ближайшего года. К лету 2018 он может составить 5% или выше

Финансовый университет при Правительстве РФ рассчитал значения Индекса экономических настроений населения за июль, что дало возможность обновить прогноз развития российской экономики на ближайший год.

Расчеты показали, что в ближайшие месяц – два наибольшего роста доходов можно ожидать в следующих регионах (см. Рисунок 1):

- Краснодарский край,
- Амурская область,
- Республика Саха (Якутия),
- Хабаровский край,
- Приморский край,
- Смоленская область,
- Ленинградская область,
- Самарская область,
- Липецкая область,
- Московская область.

В Ростовской и Мурманской областях, а также в Республике Коми, наоборот, можно ожидать снижения потребительской активности, а значит и благополучия населения.

В индексе Финансового университета традиционно выделяются две составляющие – «короткая», отражающая перспективы роста доходов и, соответственно, потребительской активности на ближайшие месяц - два, а также «длинная», соответствующая прогнозам роста доходов и изменения потребительской активности через 6-12 месяцев.

По итогам июльских замеров «короткий» Индекс Финансового университета составил 2,7 пункта, «длинный» - 12,4 пункта.

Расчеты позволяют подтвердить ранее сделанный вывод о том, что рост российской экономики и реального благополучия граждан с высокой вероятностью продлится по крайней мере до лета 2018 года. Рост реальных зарплат россиян в течение ближайшего года может оказаться весьма значительным – 5% или выше. С другой стороны, осенью 2018 года возможно замедление экономического роста.

*Руководитель исследования
Проректор Финансового университета
при Правительстве РФ, д.э.н.*

Алексей Зубец
ANZubets@fa.ru

"Короткий" индекс Финансового университета

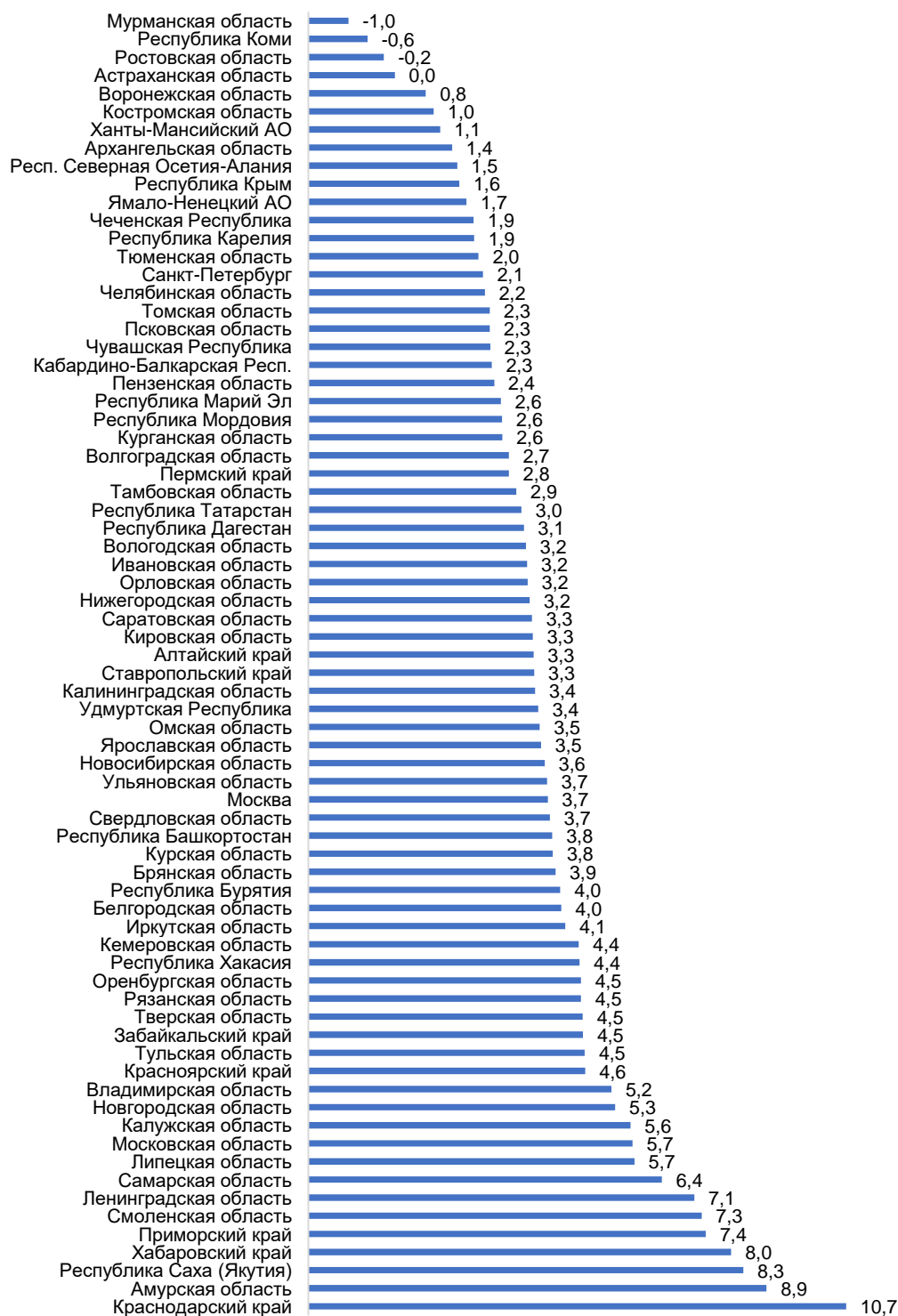


Рисунок 1. «Короткий» индекс Финансового университета за июль по регионам с населением более 500 тыс. чел.

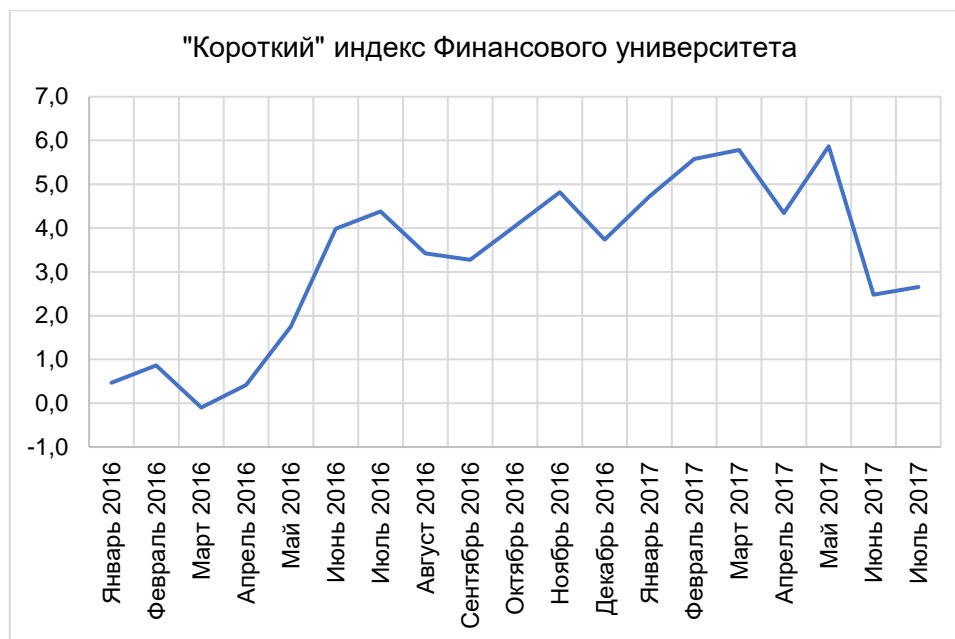


Рисунок 2. «Короткий» индекс Финансового университета при Правительстве РФ в 2016-2017 годах

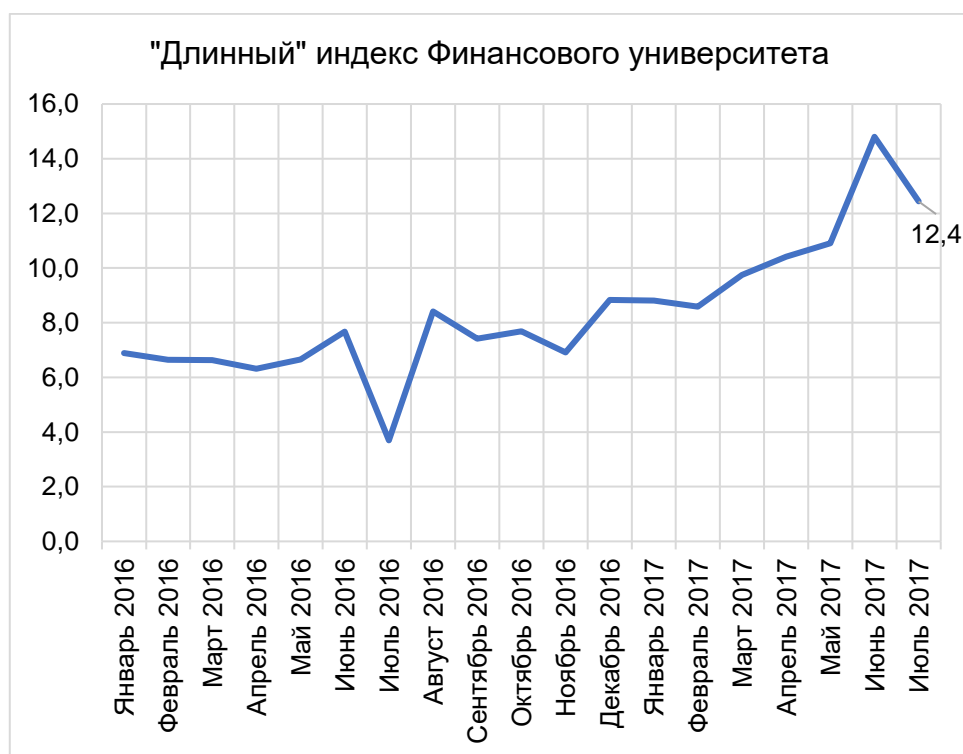


Рисунок 3. «Длинный» индекс Финансового университета при Правительстве РФ в 2016-2017 годах