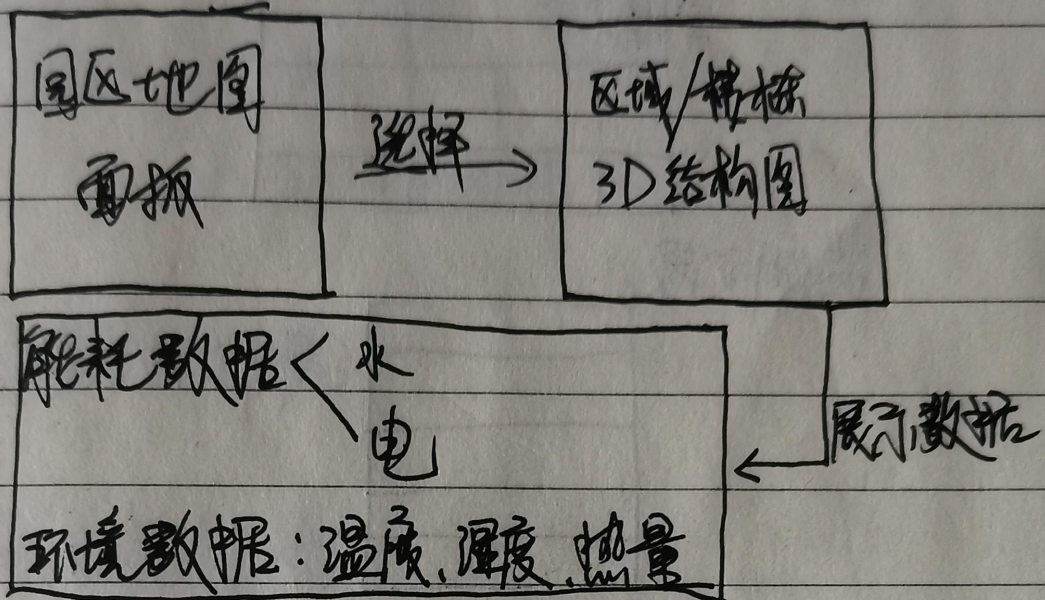
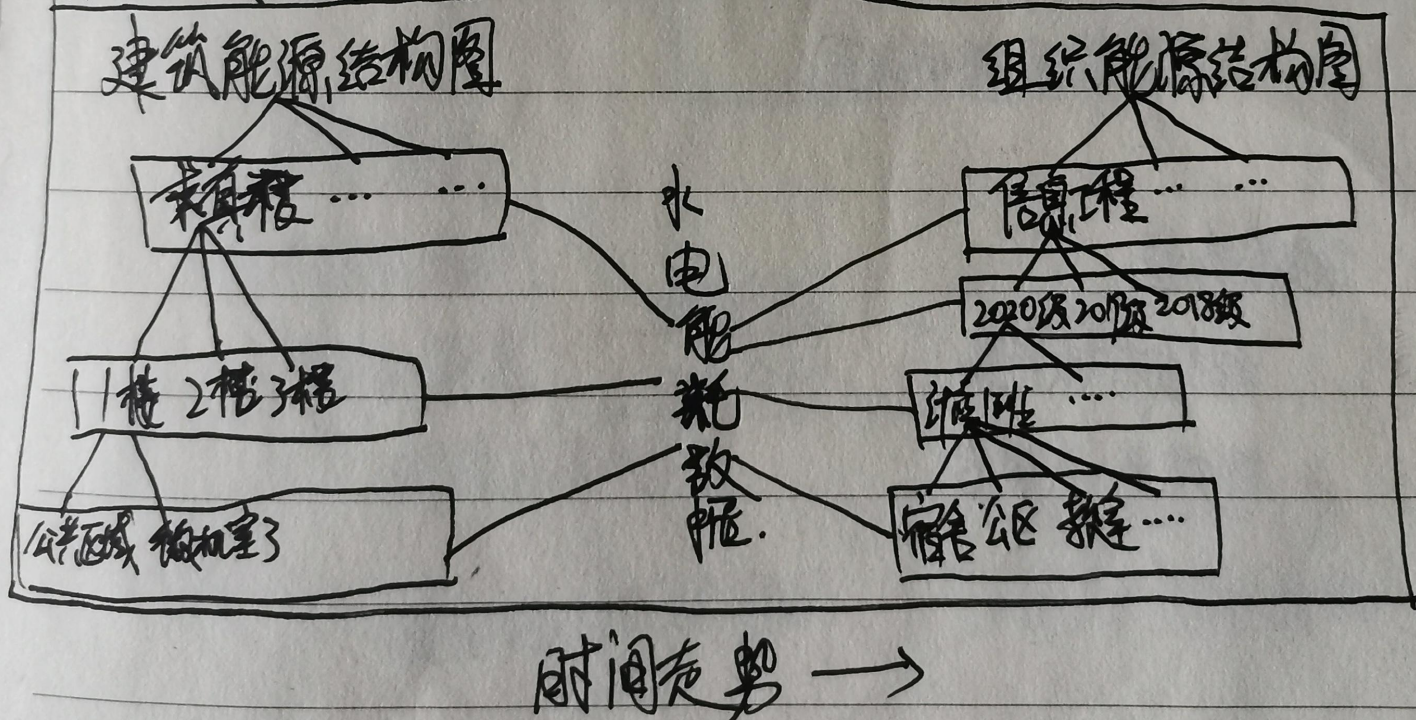


首页面板：各模块重点提到这儿显示

概览查看：



分项分类查看：



安全监测:

自定义安全配置: 通过给设备设置预警线实现警报

监测实时查看(状态):

设备	状态	数据	...
设备1	...		
...			
...			

监测记录:

异常记录报表.

设备管理(需设备管理权限):

设备状态总览:

设备管理(增删改查):

能效考核:

能效考核方案:

能效考核报告:

需求侧管理:

建筑区域分类(能耗费用):

建筑区域划分图

组织结构分类:

组织结构能源图

用能质量分析(暂定):

能源线路负荷管理:

实时负荷监测:

建筑能源线路图

3D

负荷警示:

能耗指标分析:

指标模型:

顺向分析

逆向分析

建筑区域指标

建筑区域活动能耗分配

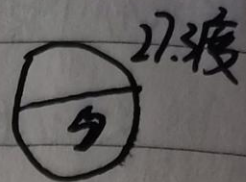
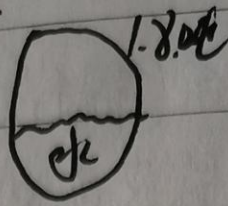
组织结构指标

(学生老师. 教师I)

用户能耗指标

用户指标消耗:

总计:



建筑分区:

宿舍

教学

公共区域

的角色用户系统

