

APRENDIZAJE SIGLO XXI

MARCELA PATRICIA PAREJA

CÉSAR AUGUSTO DÍAZ ARRIAGA

DOCENTE

idea

planning

strategy

success

UNIVERSIDAD TECNOLÓGICA DE PEREIRA

MISION TIC 2022

MEDELLIN


2021



TABLA DE CONTENIDO

Pág.

SOFTWARE EDUCATIVO: APRENDIZAJE SIGLO XXI	3
MANUAL DE USUARIO	3
USUARIO ADMINISTRADOR:	5
USUARIO MAESTRO:	9
USUARIO ACUDIENTE:	15



SOFTWARE EDUCATIVO: APRENDIZAJE SIGLO XXI

MANUAL DE USUARIO

Sea usted bienvenido a disfrutar de un recorrido por las nuevas metodologías que requieren los seres humanos que se precian de ser formados para lograr sus objetivos y metas.

“La educación se ha transformado en ese espacio que utilizamos las personas para formar nuestra personalidad de tal manera que podamos vivir acorde a nuestros gustos y preferencias con la dignidad que poseemos”. Marce

Para vivir la experiencia de utilizar este software después de haber digitado la dirección de la página se encuentra con este homepage, contiene al lado izquierdo un espacio donde podrá ver diferentes opciones de ingreso a las páginas después de ingresar su usuario y contraseña al hacer clic en el icono de la esquina superior derecha.

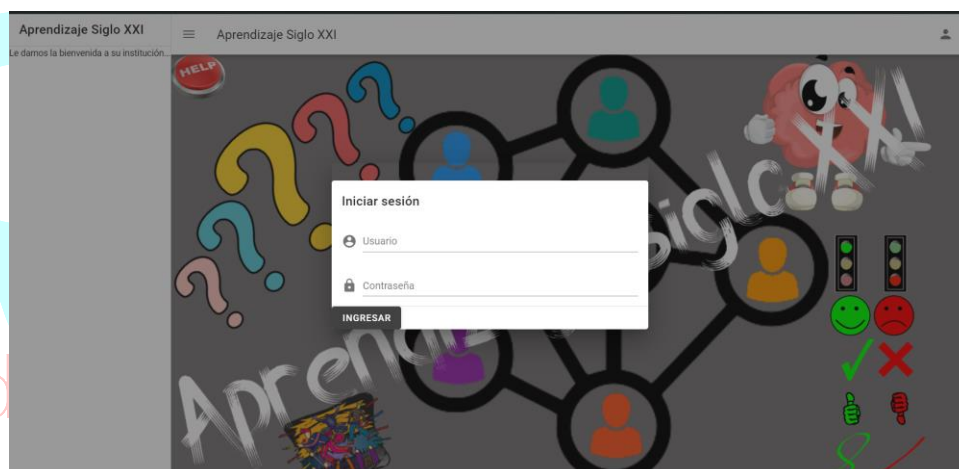
Con el icono de las tres líneas horizontales puede ocultar o mostrar la barra de navegación.



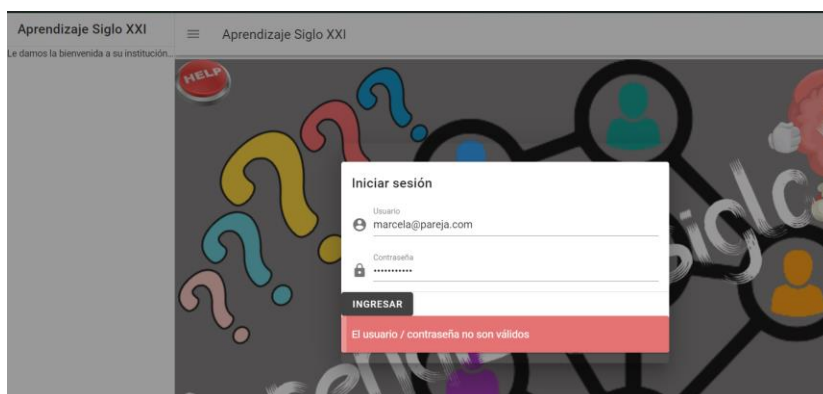
1. Haga clic en el icono de la esquina superior derecha.
2. Luego haga clic en la opción Iniciar Sesión del menú desplegable.



3. Ingrese el usuario y la contraseña asignada por el administrador.
4. Haga clic en ingresar.



5. Debe tener cuidado de ingresar los datos tal y como se los asignaron, de lo contrario puede recibir el siguiente mensaje:



USUARIO ADMINISTRADOR:

Cuando ingresa el administrador tiene acceso a los procesos de: Ingresar – Modificar y Eliminar tanto a docentes como estudiantes, el acceso a ACUDIENES está en construcción.



1. Al presionar clic en el botón de ACCESO... para los maestros tendrá acceso a las siguientes opciones



2. Al hacer clic en el botón NUEVO MAESTROS, deberá diligenciar el siguiente formulario:
 - a. Cuidado la imagen no debe ser mayor de 200MB.

- b. Al hacer clic en la fecha elija primero el año, luego el mes y por último el día.

Aprendizaje Siglo XXI
misiontic.utp.edu.uy
admin

Le damos la bienvenida a su institución...

Administrador

Nuevo Maestro

Imagen

Identificación: 9

Nombre

Apellidos

Fecha ingreso

Activo

☐ Si ☐ No

Descripción:

Materias que dicta

Grados en los que dicta las materias

GUARDAR

2021 - Aprendizaje Siglo XXI

© 2021 MisiónTic UTP

3. Cuando presione el botón guardar podrá observar el mensaje “Maestro guardado correctamente”, por favor haga clic en cerrar (color naranja) para volver a la sala de profesores.

Activo

☒ Si ☐ No

Descripción:

Animador, cuentero, caminante, nadador

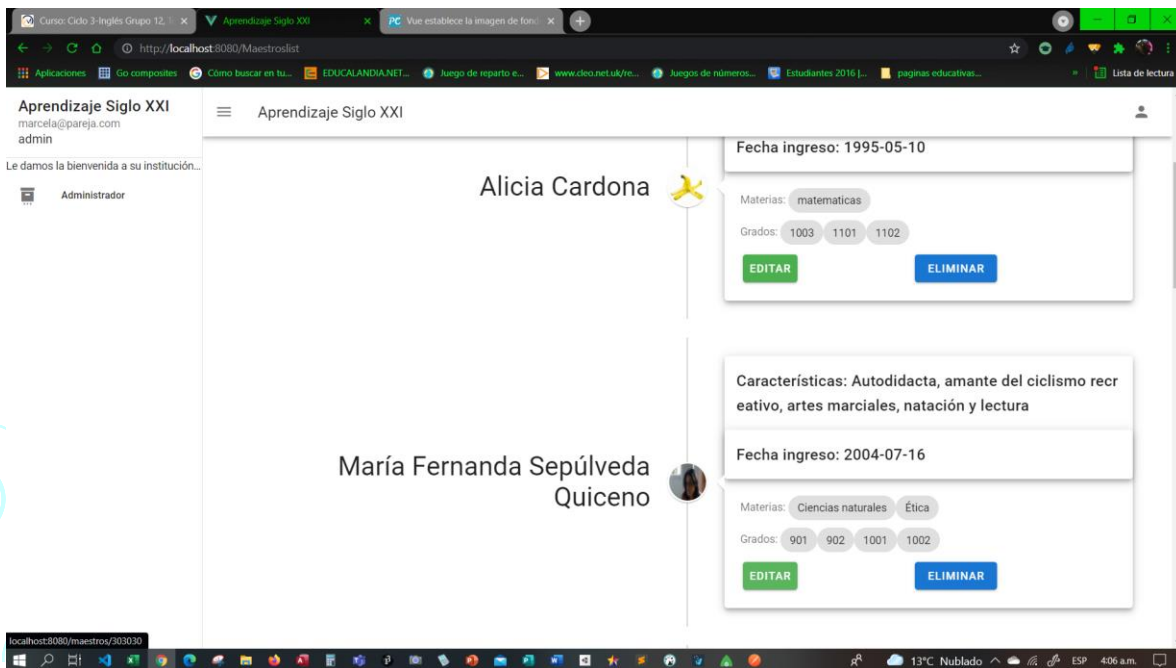
Materias que dicta: Ciencias sociales, Etica, Artística

Grados en los que dicta las materias: 1002, 1003, 1101, 1102, 1103

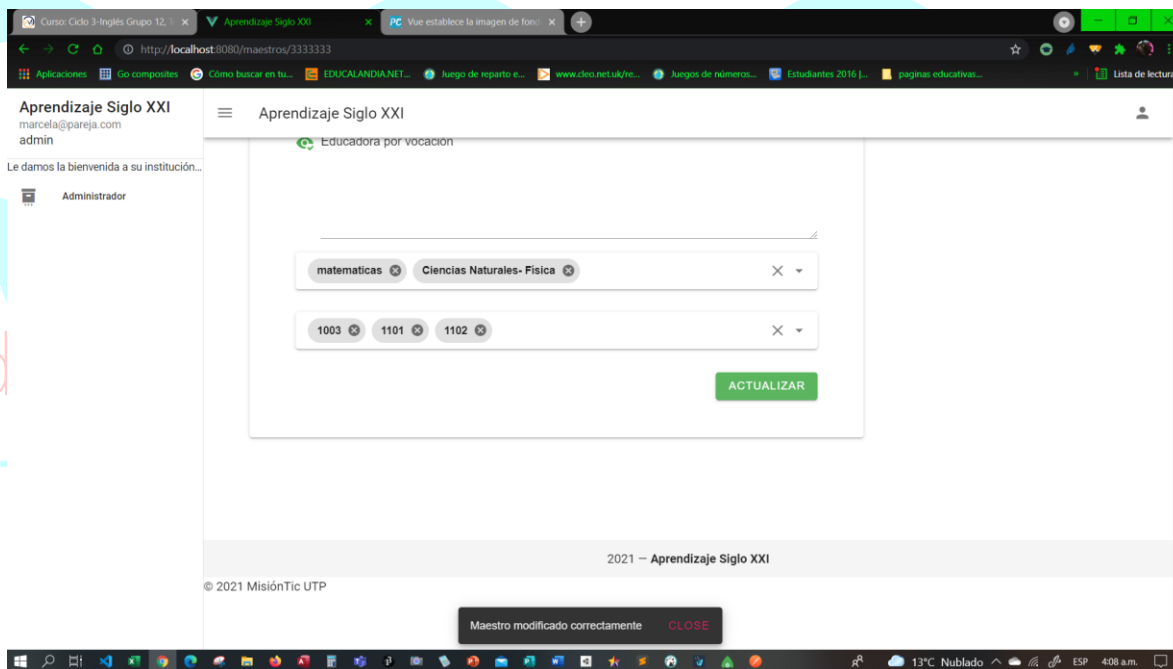
GUARDAR



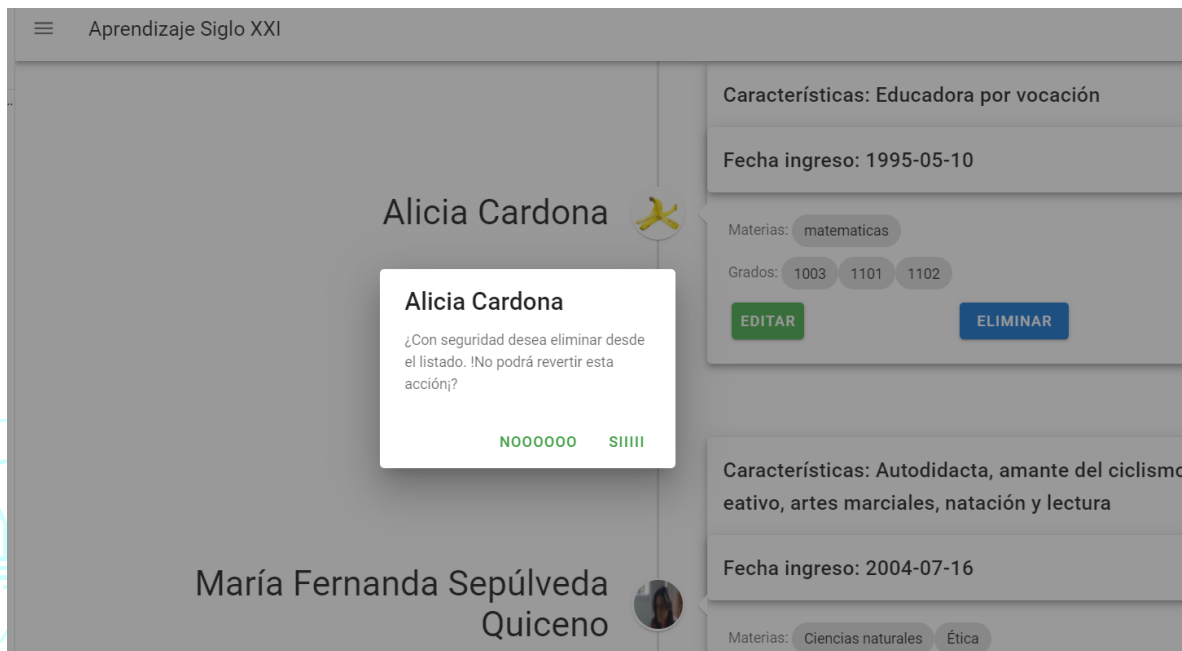
4. Cuando necesite modificar los datos de algún docente, haga clic en el botón EDITAR



5. Modifique el dato o los datos que requiera y elija el botón ACTUALIZAR,



6. Podrá observar el mensaje “Maestro modificado correctamente”, por favor haga clic en el botón CERRAR (color naranjado), para volver a la sala de profesores.
7. Para eliminar un maestro que no pertenece a la institución, haga clic en el botón ELIMINAR, podrá leer la siguiente advertencia:



8. Al hacer clic en SI, podrá ver el mensaje Maestro eliminado correctamente, por favor hacer clic en el botón CERRAR (color naranjado), para volver a la sala de profesores.
9. Vuelva al menú del administrador haciendo clic en la opción Administrador de la barra lateral izquierda. Acceda a ESTUDIANTES y realice los mismos procedimientos indicados para el MAESTRO.

idea

planning

strategy

success

USUARIO MAESTRO:

Cuando ingresa un maestro tiene el siguiente acceso

Aprendizaje Siglo XXI

juancarlos@medellin.com

maestro


Le damos la bienvenida a su institución...



Maestros



Aprendizaje Siglo XXI



1. Haga clic en el menú Maestros de la barra lateral izquierda.
2. Puede acceder a la sala de profesores

Aprendizaje Siglo XXI

juancarlos@medellin.com

maestro

Le damos la bienvenida a su institución...



Maestros

SALA DE PROFESORES

Alicia Cardona




Características: Educadora por vocación

Fecha ingreso: 1995-05-10

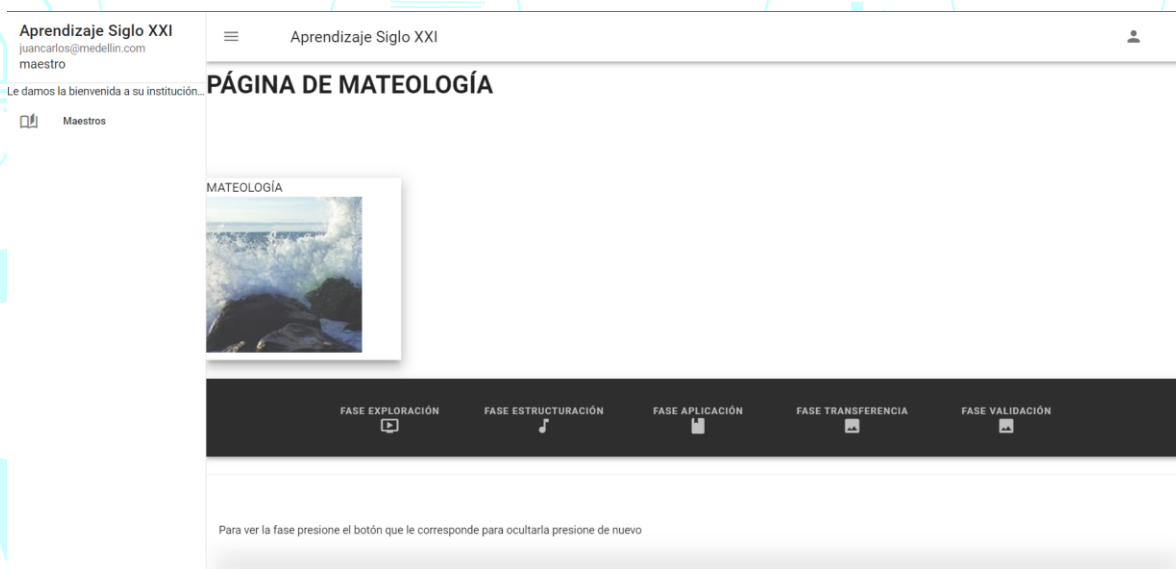
Materias: matematicas

Grados: 1003 1101 1102

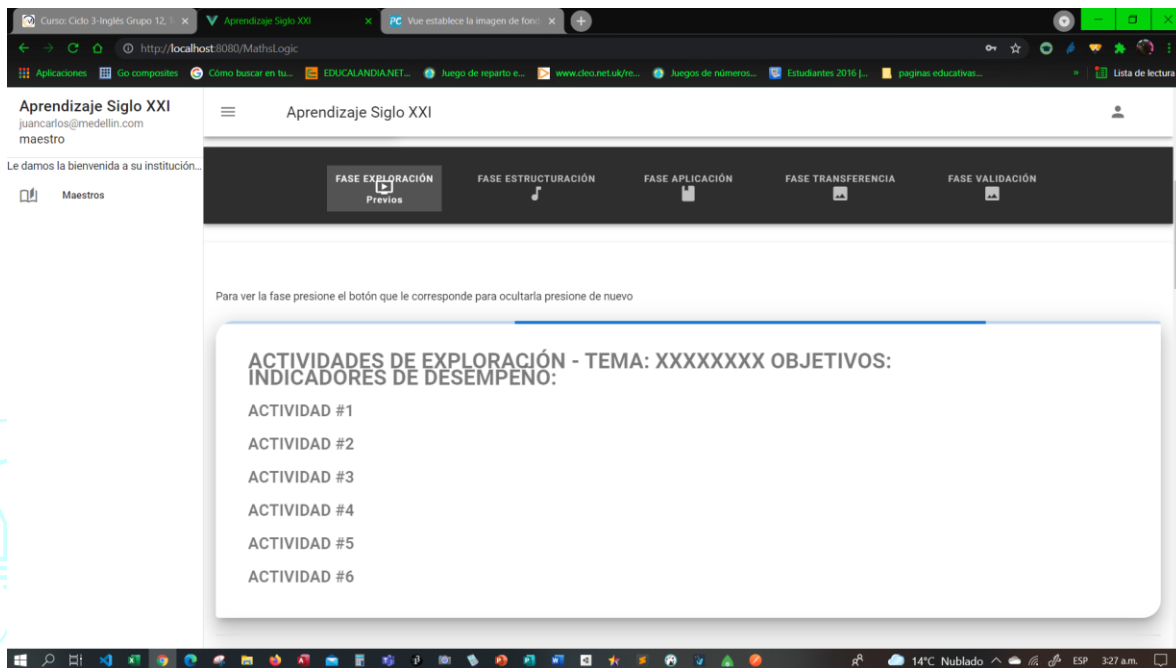
3. En la parte inferior de la sala de profesores encontrará un menú con opciones donde puede elegir la materia en la que desea trabajar.



4. Al hacer clic por ejemplo en MATEOLOGÍA, tendrá acceso a la página donde podrá ingresar las actividades de acuerdo a la fase que desee trabajar



5. Por ejemplo: para ingresar actividades en la FASE DE EXPLORACIÓN, hace clic en este botón y al terminar para ocultar la vista de nuevo presiona clic en el mismo botón.



6. Para ingresar actividades en la FASE DE ESTRUCTURACIÓN



7. Para ingresar actividades en la FASE DE APLICACIÓN

Aprendizaje Siglo XXI
juancarlos@medellin.com
maestro

Le damos la bienvenida a su institución...

Maestros

Aprendizaje Siglo XXI

FASE EXPLORACIÓN

FASE ESTRUCTURACIÓN

FASE APLICACIÓN

FASE TRANSFERENCIA

FASE VALIDACIÓN

Para ver la fase presione el botón que le corresponde para ocultarla presione de nuevo

APRENDIZAJE PARA EL SIGLO XXI

PROYECTO DE APLICACIÓN DE LA TEMÁTICA:

ACTIVIDAD #1

ACTIVIDAD #2

ACTIVIDAD #3

ACTIVIDAD #4

ACTIVIDAD #5

ACTIVIDAD #6

8. Para ingresar actividades en la FASE DE TRANSFERENCIA

Aprendizaje Siglo XXI
juancarlos@medellin.com
maestro

Le damos la bienvenida a su institución...

Maestros

Aprendizaje Siglo XXI

FASE EXPLORACIÓN

FASE ESTRUCTURACIÓN

FASE APLICACIÓN

FASE TRANSFERENCIA

FASE VALIDACIÓN

Para ver la fase presione el botón que le corresponde para ocultarla presione de nuevo

TRANSFERIR CONTNIDOS VÍSTOS EN LA VIDA COTIDIANA EN RELACIÓN CON OTRAS ÁREAS

ACTIVIDAD #1

ACTIVIDAD #2

ACTIVIDAD #3

ACTIVIDAD #4

ACTIVIDAD #5

ACTIVIDAD #6

9. Para ingresar actividades en la FASE DE VALORACIÓN

Aprendizaje Siglo XXI
juancarlos@medellin.com
maestro

e damos la bienvenida a su institución...

Maestros

Aprendizaje Siglo XXI

Valorar

Para ver la fase presione el botón que le corresponde para ocultarla presione de nuevo

ACTIVIDADES DE VALIDACIÓN:

ACTIVIDAD #1

ACTIVIDAD #2

ACTIVIDAD #3

ACTIVIDAD #4

ACTIVIDAD #5

VALORACIÓN

En esta fase podrá el estudiante acceder a las evaluaciones que les permitirán a ambos valorar los conocimientos. Para el maestro estará disponible una plantilla en la cuál podrá elaborar las diferentes evaluaciones consolidando su propio banco.

Esta es la plantilla inicial:

Aprendizaje Siglo XXI
juancarlos@medellin.com
maestro

e damos la bienvenida a su institución...

Maestros

Aprendizaje Siglo XXI

EVALUACIÓN CIRCUITOS ELÉCTRICOS (ARDUINO)

Enunciado primera pregunta...

☒ Radio 1
☐ Radio 2
☐ Radio 3
☐ Radio 4

Enunciado segunda pregunta...

☒ Radio 1
☐ Radio 2
☐ Radio 3
☐ Radio 4

Enunciado tercera pregunta...

☒ Radio 1
☐ Radio 2
☐ Radio 3
☐ Radio 4

Enunciado cuarta pregunta...

☒ Radio 1
☐ Radio 2
☐ Radio 3
☐ Radio 4

Enunciado quinta pregunta...

☒ Radio 1
☐ Radio 2
☐ Radio 3
☐ Radio 4

Enunciado sexta pregunta...

☒ Radio 1
☐ Radio 2
☐ Radio 3
☐ Radio 4

Enunciado séptima pregunta...

☒ Pregunta 1

Enunciado octava pregunta...

☒ Radio 1

Enunciado novena pregunta...

☒ Radio 1

Aprendizaje Siglo XXI
juancarlos@medellin.com
maestro

Le damos la bienvenida a su institución...

Maestros

Aprendizaje Siglo XXI

- ☐ Radio 2
- ☐ Radio 3
- ☐ Radio 4

- ☐ Radio 2
- ☐ Radio 3
- ☐ Radio 4

- ☐ Radio 2
- ☐ Radio 3
- ☐ Radio 4

Enunciado séptima pregunta...

- ☒ Pregunta 1
- ☐ Pregunta 2
- ☐ Pregunta 3
- ☐ Pregunta 4

Enunciado octava pregunta...

- ☒ Radio 1
- ☐ Radio 2
- ☐ Radio 3
- ☐ Radio 4

Enunciado novena pregunta...

- ☒ Radio 1
- ☐ Radio 2
- ☐ Radio 3
- ☐ Radio 4

CALIFICAR

2021 - Aprendizaje Siglo XXI

© 2021 MisiónTic UTP

10. Al terminar su trabajo, presione clic de nuevo en el icono de la parte superior derecha para que elija CERRAR SESIÓN

Curso: Ciclo 3-Inglés Grupo 12

Aprendizaje Siglo XXI

http://localhost:8080/Evaluacion

Aplicaciones Go composites Cómo buscar en tu... EDUCALANDIA.NET... Juego de reparto e... www.cic.net.ub/te... Juegos de números... Estudiantes 2016... paginas educativas... Lista de lectura

Aprendizaje Siglo XXI
juancarlos@medellin.com
maestro

Le damos la bienvenida a su institución...

Maestros

Aprendizaje Siglo XXI

Perfil
Cerrar Sesión

EVALUACIÓN CIRCUITOS ELÉCTRICOS (ARDUINO)

Enunciado primera pregunta...

- ☒ Radio 1
- ☐ Radio 2
- ☐ Radio 3
- ☐ Radio 4

Enunciado segunda pregunta...

- ☒ Radio 1
- ☐ Radio 2
- ☐ Radio 3
- ☐ Radio 4

Enunciado tercera pregunta...

- ☒ Radio 1
- ☐ Radio 2
- ☐ Radio 3
- ☐ Radio 4

Enunciado cuarta pregunta...

- ☒ Radio 1
- ☐ Radio 2
- ☐ Radio 3
- ☐ Radio 4

Enunciado quinta pregunta...

- ☒ Radio 1
- ☐ Radio 2
- ☐ Radio 3
- ☐ Radio 4

Enunciado sexta pregunta...

- ☒ Radio 1
- ☐ Radio 2
- ☐ Radio 3
- ☐ Radio 4

14°C Nublado 3:37 a.m.

USUARIO ACUDIENTE:

Cuando ingresa un acudiente tiene el siguiente acceso

1. Digitar el número de identificación de su hijo para observar los resultados. **EN**

CONSTRUCCIÓN

The screenshot shows the 'Aprendizaje Siglo XXI' web application. The header includes the logo and contact information for 'claraines@medellin.com' and 'acudiente'. The main title is 'PADRES DE FAMILIA Y ESTUDIANTES'. Below this, there is a search bar with the placeholder text 'Ingrese el número de identificación de su hijo:' and a 'BUSCAR' button. A navigation bar contains four tabs: 'INFORME ACADEMICO', 'RENDIMIENTO', 'ASISTENCIA', and 'MATERIAS'. The 'RENDIMIENTO' tab is currently selected, displaying a dropdown menu with the following options: 'Actividades', 'Cualidades', 'Adquisiciones', and 'Pendientes'.

idea

planning

strategy

success