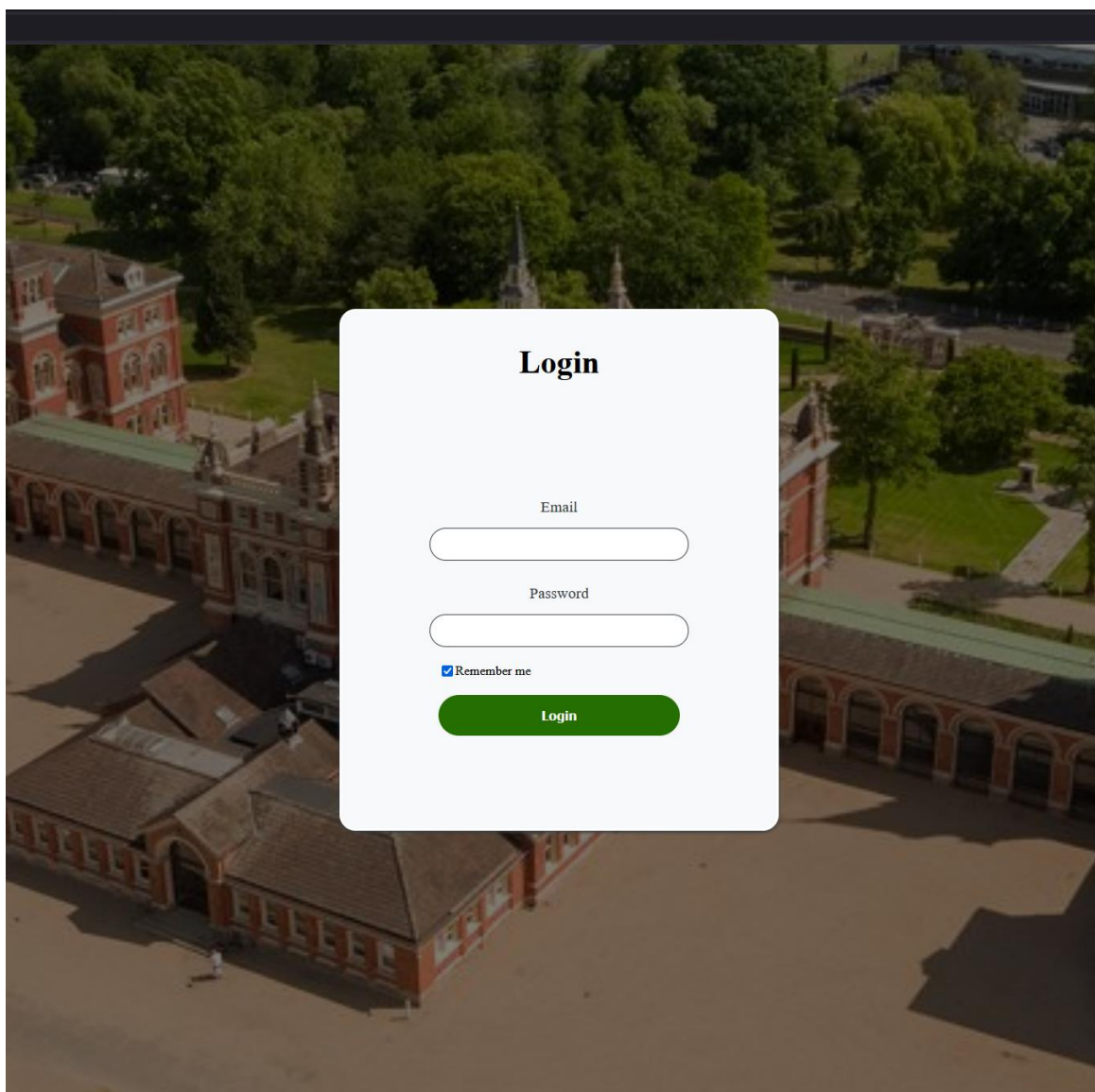


Usermanual Molntjänster



1. Type in your assigned email to enter the website.
2. After that, please type in your Password for that email.
3. And after that you press the Login button to login.
4. If Email or Password is wrong a red text “Wrong Email or Password!” will appear. If so, please check so that your Email or Password is correct.

Välkommen till Högskolecentrum i Arboga!

Här ser du som elev en översikt av dina kurser och betyg. Använd navigeringen ovan för att utforska innehållet.

1. When you have a successful Login, you will see our Home Page like the picture above.
2. At the top of the website, you can see our “header”. There you can navigate to our different pages depending on your needs.
3. If you press “Bedömning” or assessment in English, you will go to the page whereas a student can see your grades to your courses and as a teacher will be able to assign or see grades to your students.
4. If you press “Schema” or schedule, it will take you to skola24. Where you can see your school schedule.
5. If you press “Om Oss” or about us, it will take you to our about us page. Where you can read about us, who we are and what we do.
6. If you press “Logga ut” or Logout, it will make you logout of your account and send you back to the login page.

This is a full screen of “Bedömning”. This is where you as a teacher assess students and grade them.

1. Choose your student in the dropdown menu > “Välj studerande”.
2. Choose your course in the dropdown menu > “Välj kurs”.
3. Choose the grade you want to assign in the dropdown menu > “Välj betyg”
4. After that press the “Lägg till bedömning” button. When you do that, a new row will be added to the list below.
5. In the below list, make a comment in the white box under “Kommentar”
6. At last, click the “Spara alla bedömningar” button to save the assessment.

Elev	Kurs	Betyg	Kommentar	Åtgärd
Elev Ett	Bild	C	Saknar problematisering och väl utvecklat språk. Jobba vidare med för och nackdel för	Ta bort
Elev Ett	Slojd	B	Väl utvecklat arbete med egna snitsiga detaljer vilket visar på god förståelse i ämnet och handlag för	Ta bort
S001	GE	F	Du når inte målen för betyg i ämnet. Som exempel har du inte visat hur vulkaner blir till eller varför de vankar	Ta bort

As a student, the “Bedömningar” tab looks like the below picture shows.

Hem Bedömning Schema Om Oss Logga ut

Bedömningar				
Här ser du dina bedömningar samt eventuella kommentarer				
Lärare	Kurs	Betyg	Kommentar	Datum
Lisa Lärare	Bild	C	Saknar problematisering och väl utvecklat språk. Jobba vidare med för och nackdel för	26 maj 2025
Lisa Lärare	Slojd	B	Val utvecklat arbete med egna snitsiga detaljer vilket visar på god förståelse i ämnet och handlag för	26 maj 2025
Lisa Lärare	Geografi	F	Du når inte målen för betyg i ämnet. Som exempel har du inte visat hur vulkaner blir till eller varför de vankar	26 maj 2025

Below you will the the “Om oss” or About us page.


Hem Bedömning Schema Om Oss Logga ut

Backe

Om Oss

Vi är ett företag som brinner för att förbättra och förenkla kommunikationen mellan elever, lärare och skoladministration. Vår vision är att skapa en digital plattform där alla kan samlas, dela information och samarbeta på ett effektivt och enkelt sätt.


Vår Ledningsgrupp



The Lich King
CEO & Founder

Lich King styr företaget med järnhand och har som mål att skapa en plattform lika mäktig som hans frysta rike. När han inte planerar att ta över världen, ser han till att allt fungerar felfritt här på kontoret.


✉ Lich_King@gmail.com
☎ 090-562 32 12



Kael'thas Sunstrider
Developer

Kael'thas, vår kodkung, använder sina magiska krafter för att skapa en perfekt användarupplevelse. Trots att han förlorade tronen, är han den självklara ledaren när det gäller programmering.

✉ Kael'thas@gmail.com
☎ 090-555 66 77



Alexstrasza
Developer

Alexstrasza använder sina helande krafter för att skapa användarvänliga gränssnitt. Hon säkerställer att både elever och lärare har en plattform som fungerar lika bra som den ser ut.

✉ Alexstrasza@gmail.com
☎ 010-898 65 35

1. Now you in the “Om oss” or about us page. This is a page where you can read about us, who we are and what we do. You can also get our email or number if you have any questions to us.
2. In the top left on the page, you will see the “Backe” or back button. Which if you press will get back to our “Hem” or Home page.