



SOFTWARE TEST REPORT

**Testing Report on the
application Pizza Hut**



***A project by
Maayan Forte***

Verified By: Gal Matalon (המכללה לאוטומציה)

Table of Contents

Purpose.....	2
Application Overview	2
STD by TestRail.....	3-10
TestRail Print Screen.....	11
Metrics	12-14
Recommendations.....	15
Conclusion-Go	15
Bug list.....	16-17
Bug Report.....	18

Purpose

This document presents findings referring to the tests done on the Israeli application "Pizza Hut", which is an application for ordering food from Pizza Hut branches.

The tests were carried out on the main functions of the application, which refer to operations such as: Easy usability in the application, displaying the full menu, including pizzas, sides, drinks, and desserts, with descriptions and prices. Allowing users to create an account or log in to an existing one, enabling users to customize their orders, such as choosing pizza toppings, crust type, and size. Facilitating the process of placing an order for delivery or pickup, updating prices when is needed, and adjusting the application to English.

Application Overview

The main use of the Pizza Hut application is to provide a platform for users to order food from Pizza Hut branches. It allows customers to browse the full menu with detailed descriptions and images, place orders for delivery or pickup, and customize their orders. The app also offers exclusive deals, secure payment options and a store locator feature in the menu.

STD by TestRail

ID	Title	Case ID	Priority	Section	Section Depth	Status
T25	אבדוק שלחיצה על מצב טיסה בטלפון מונעת שימוש באפליקציה	C26	Medium	מסך פתיחה	0	Passed
T1	אבדוק שבהזנת מספר טלפון תקין- נשלחת הודעה לנייד עם קוד אימות	C2	Medium	התחבר	1	Passed
T2	אבדוק שבהזנת מספר טלפון שמכיל יותר מ-10 ספרות- 051-234-56788 נשלחת הודעת שגיאה	C3	Medium	התחבר	1	Passed
T3	אבדוק שבהזנת מספר 0526578282N טלפון שמכיל אות בסוף נשלחת הודעת שגיאה	C4	Medium	התחבר	1	Failed
T4	אבדוק שלחיצה על שלחו לי קוד מקפיצה הודעת שגיאה	C5	Medium	התחבר	1	Passed
T5	אבדוק שהזנת מספר טלפון קיים 0526578282 והזנת קוד לא קיים 123456 נשלחת הודעת שגיאה	C6	Medium	התחבר	1	Passed
T6	אבדוק שבהזנת מספר טלפון קיים עם תו מיוחד בסוף- (0526578282 מתקבלת הודעת שגיאה	C7	Medium	התחבר	1	Failed
T7	אבדוק שבהזנת מספר טלפון קיים עם תו מיוחד בסוף- (0526578282 נשלחת הודעת שגיאה	C8	Medium	התחבר	1	Failed
T8	אבדוק שבהזנת מספר טלפון קיים עם תו מיוחד בסוף- 0526578282, נשלחת הודעת שגיאה	C9	Medium	התחבר	1	Failed
T9	אבדוק שבהזנת מספר טלפון קיים עם תו מיוחד בסוף- 0526578282+ נשלחת הודעת שגיאה	C10	Medium	התחבר	1	Passed
T10	אבדוק שבהזנת מספר טלפון קיים עם תו מיוחד בסוף- 0526578282- נשלחת הודעת שגיאה	C11	Medium	התחבר	1	Failed
T11	אבדוק שבהזנת מספר טלפון קיים עם תו מיוחד בסוף- 0526578282; נשלחת הודעת שגיאה	C12	Medium	התחבר	1	Failed
T12	אבדוק שבהזנת מספר טלפון קיים עם תו מיוחד בסוף 0526578282/ נשלחת הודעת שגיאה	C13	Medium	התחבר	1	Failed
T13	אבדוק שבהזנת מספר טלפון קיים עם תו מיוחד בסוף- 0526578282* נשלחת הודעת שגיאה	C14	Medium	התחבר	1	Failed
T14	אבדוק שבהזנת מספר טלפון קיים עם תו מיוחד בסוף- 0526578282# נשלחת הודעת שגיאה	C15	Medium	התחבר	1	Failed
T15	אבדוק שבהזנת מספר טלפון קיים עם תו מיוחד בהתחלה- (0526578282) נשלחת הודעת שגיאה	C16	Medium	התחבר	1	Passed

T16	אבדוק שבהזנת מספר טלפון קיים עם תו מיוחד בהתחלה- 0526578282) נשלחת הודעת שגיאה	C17	Medium	התחבר	1	Passed
T17	אבדוק שבהזנת מספר טלפון קיים עם תו מיוחד בהתחלה- 0526578282, נשלחת הודעת שגיאה	C18	Medium	התחבר	1	Passed
T18	אבדוק שבהזנת מספר טלפון קיים עם תו מיוחד בהתחלה- 0526578282+ נשלחת הודעת שגיאה	C19	Medium	התחבר	1	Passed
T19	אבדוק שבהזנת מספר טלפון קיים עם תו מיוחד בהתחלה- 0526578282- נשלחת הודעת שגיאה	C20	Medium	התחבר	1	Passed
T20	הזן מספר טלפון קיים עם תו מיוחד בהתחלה- 0526578282; נשלחת הודעת שגיאה	C21	Medium	התחבר	1	Passed
T21	אבדוק שבהזנת מספר טלפון קיים עם תו מיוחד בהתחלה- 0526578282/ נשלחת הודעת שגיאה	C22	Medium	התחבר	1	Passed
T22	אבדוק שבהזנת מספר טלפון קיים עם תו מיוחד בהתחלה- 0526578282* נשלחת הודעת שגיאה	C23	Medium	התחבר	1	Passed
T23	אבדוק שבהזנת מספר טלפון קיים עם תו מיוחד בהתחלה- 0526578282# נשלחת הודעת שגיאה	C24	Medium	התחבר	1	Passed
T50	אבדוק שבהזנת מספר טלפון קיים 0526578282 וקוד אימות 121401 לחיצה על כפתור התנתק מצד שמאל למעלה תוביל אותי למסך הראשי	C51	Medium	התחבר	1	Passed
T119	אבדוק שבהזנת מספר 0526578282N טלפון שמכיל אות בסוף נשלחת הודעת שגיאה	C121	Medium	התחבר	1	Failed
T120	אבדוק שבהזנת מספר 05265N78282 טלפון שמכיל אות באמצע המספר נשלחת הודעת שגיאה	C122	Medium	התחבר	1	Failed
T32	אבדוק שבהזנת כתובת קיימת (עיר: ראשון לציון, רחוב: היצהר, בית:11) אני עוברת למסך של התפריט	C33	Medium	כפתור משלוח(הפנייה לדף)	1	Passed
T33	אבדוק שבהזנת עיר בלבד- ראשון לציון, לא ניתן לעבור למסך הבא	C34	Medium	כפתור משלוח(הפנייה לדף)	1	Passed
T34	אבדוק שבהזנת רק עיר ורחוב- עיר: ראשון לציון, רחוב: היצהר. לא ניתן לעבור למסך הבא	C35	Medium	כפתור משלוח(הפנייה לדף)	1	Passed
T35	אבדוק שלא ניתן ללחוץ על כל כפתור ""הבא"" ללא הזנת ערכים	C36	Medium	כפתור משלוח(הפנייה לדף)	1	Passed
T41	אבדוק שלחיצה על ""אחורה""- מביאה אותי למסך הראשי	C42	Medium	כפתור משלוח(הפנייה לדף)	1	Passed

T42	אבדוק שכאשר אני כותבת "רא" ניתן לגלול כלפי מעלה ומטה ברשימת הערים	C43	Medium	כפתור משלוח(הפנייה לדף)	1	Passed
T43	אבדוק שבהזנת עיר:ראשון לציון רחוב: ה ניתן לגלול מעלה ומטה ברשימת הרחובות	C44	Medium	כפתור משלוח(הפנייה לדף)	1	Failed
T61	אבדוק שלאחר הזנת הכתובת- כתובת המשלוח תוצג לי	C63	Medium	כפתור משלוח(הפנייה לדף)	1	Passed
T63	אבדוק שהוספת רוטב דבש ולחיצה על "לתשלום" לא מאפשרת לי להתקדם לתשלום	C65	Medium	תפריט סניף	2	Passed
T81	אבדוק שלחיצה על "קוקה קולה 1.5" מוסיפה את המוצר לסל הקניות ומעדכנת את המחיר בעוד 14.9 ש"ח	C83	Medium	שתייה גדולה	5	Passed
T82	אבדוק שלחיצה על "מים מנרלים 1.5" מוסיפה את המוצר לסל הקניות ומעדכנת את המחיר בעוד 12 ש"ח	C84	Medium	שתייה גדולה	5	Passed
T78	אבדוק שלחיצה על "קוקה קולה" פחית מוסיפה את המוצר לסל הקניות ומעדכנת את המחיר בעוד 9.9 ש"ח	C80	Medium	שתייה אישית	5	Passed
T79	אבדוק שלחיצה על "מים מינרלים" מוסיפה את המוצר לסל הקניות ומעדכנת את המחיר בעוד 8 ש"ח	C81	Medium	שתייה אישית	5	Passed
T80	אבדוק שלחיצה על "טרופית" מוסיפה את המוצר לסל הקניות ומעדכנת את המחיר בעוד 4 ש"ח	C82	Medium	שתייה אישית	5	Passed
T64	לחיצה על "רוטב פיצה" מוסיפה את המוצר לסל הקניות ומעדכנת את המחיר בעוד 1.5 ש"ח	C66	Medium	רטבים	4	Passed
T65	לחיצה על "רוטב שום" מוסיפה את המוצר לסל הקניות ומעדכנת את המחיר בעוד 1.5 ש"ח	C67	Medium	רטבים	4	Passed
T66	לחיצה על "רוטב אלף האיים" מוסיפה את המוצר לסל הקניות ומעדכנת את המחיר בעוד 1.5 ש"ח	C68	Medium	רטבים	4	Passed
T67	לחיצה על "רוטב ויניגרט" מוסיפה את המוצר לסל הקניות ומעדכנת את המחיר בעוד 1.5 ש"ח	C69	Medium	רטבים	4	Passed
T68	לחיצה על "רוטב חריף" מוסיפה את המוצר לסל הקניות ומעדכנת את המחיר בעוד 1.5 ש"ח	C70	Medium	רטבים	4	Passed
T69	לחיצה על "קטשופ" מוסיפה את המוצר לסל הקניות ומעדכנת את המחיר בעוד 1.5 ש"ח	C71	Medium	רטבים	4	Passed
T70	לחיצה על "רוטב חרדל סילאן" מוסיפה את המוצר לסל הקניות ומעדכנת את המחיר בעוד 1.5 ש"ח	C72	Medium	רטבים	4	Passed
T71	לחיצה על "סירופ מייפל" מוסיפה את המוצר לסל הקניות ומעדכנת את המחיר בעוד 1.5 ש"ח	C73	Medium	רטבים	4	Passed

T72	לחיצה על ""סירופ שוקולד מוסיפה את המוצר לסל הקניות ומעדכנת את המחיר בעוד 1.5 ש"ח	C74	Medium	רטבים	4	Passed
T73	לחיצה על ""בקבוק טבסקו"" מוסיפה את המוצר לסל הקניות ומעדכנת את המחיר בעוד 1.5 ש"ח	C75	Medium	רטבים	4	Passed
T74	לחיצה על ""טבסקו מיני"" מוסיפה את המוצר לסל הקניות ומעדכנת את המחיר בעוד 1.5 ש"ח	C76	Medium	רטבים	4	Passed
T75	לחיצה על ""רוטב דבש"" מוסיפה את המוצר לסל הקניות ומעדכנת את המחיר בעוד 1.5 ש"ח	C77	Medium	רטבים	4	Passed
T76	אבדוק שלחיצה על פלוס לצד ""רוטב פיצה"" מעדכנת את הכמות ל-2 והמחיר הוא 3 ש"ח	C78	Medium	רטבים	4	Passed
T77	אבדוק שלחיצה על מינוס כאשר כמות רוטב פיצה היא 2 מעדכנת את הכמות ל-1 ואת המחיר ל-1.5 ש"ח	C79	Medium	רטבים	4	Passed
T36	אבדוק שלחיצה על כפתור איסוף עצמי מובילה למסך שמציג את רשימת כל הסניפים	C37	Medium	כפתור איסוף עצמי(הפנייה לדף)	1	Passed
T37	אבדוק שלחיצה על סניף כשר ביום שבת- (ראשון לציון מערב) תאפשר לבצע הזמנה עתידית בלבד לאחר יציאת השבת ופתיחת החנות	C38	Medium	כפתור איסוף עצמי(הפנייה לדף)	1	Passed
T38	אבדוק שלחיצה על כפתור החלפת שפה משנה לי את כל השפה של האפליקציה באנגלית	C39	Medium	כפתור איסוף עצמי(הפנייה לדף)	1	Failed
T39	אבדוק שבהזנה בחיפוש ראשון לציון- אני רואה את כל הסניפים של ראשון- לציון (ראשון לציון מזרח, ראשון לציון מערב)	C40	Medium	כפתור איסוף עצמי(הפנייה לדף)	1	Passed
T40	אבדוק שלחיצה על כפתור ""שינוי""- מביאה אותי למסך הראשי	C41	Medium	כפתור איסוף עצמי(הפנייה לדף)	1	Passed
T44	לחיצה על סניף תציג לי את הסניף שבחרתי -אום אל פאחם	C45	Medium	כפתור איסוף עצמי(הפנייה לדף)	1	Passed
T45	אבדוק שלאחר בחירת סניף- (אום אל פאחם) ניתן לבחור את שעת האיסוף באמצעות גלילה כלפי מטה- 20:00 והשעה תתעדכן במסך הבא	C46	Medium	כפתור איסוף עצמי(הפנייה לדף)	1	Passed
T105	אבדוק שלחיצה על ""אחורה"" מובילה אותי למסך הפתיחה	C107	Medium	כפתור איסוף עצמי(הפנייה לדף)	1	Passed
T90	אבדוק שמוצגות לי כל התמונות בתפריט לצד כל תיאור	C92	Medium	תפריט סניף	2	Passed
T91	אבדוק שמוצג לי מחיר לצד כל מוצר	C93	Medium	תפריט סניף	2	Passed
T92	אבדוק שניתן לקרוא את כל התיאור של המוצר במידה ויש(שלישיית מיסט דונאטס)	C94	Medium	תפריט סניף	2	Failed
T93	אבדוק במידה ויש לי הגבלה על תוספות על מוצר שלא יהיה ניתן לחרוג ממנו ויש להציג	C95	Medium	תפריט סניף	2	Passed

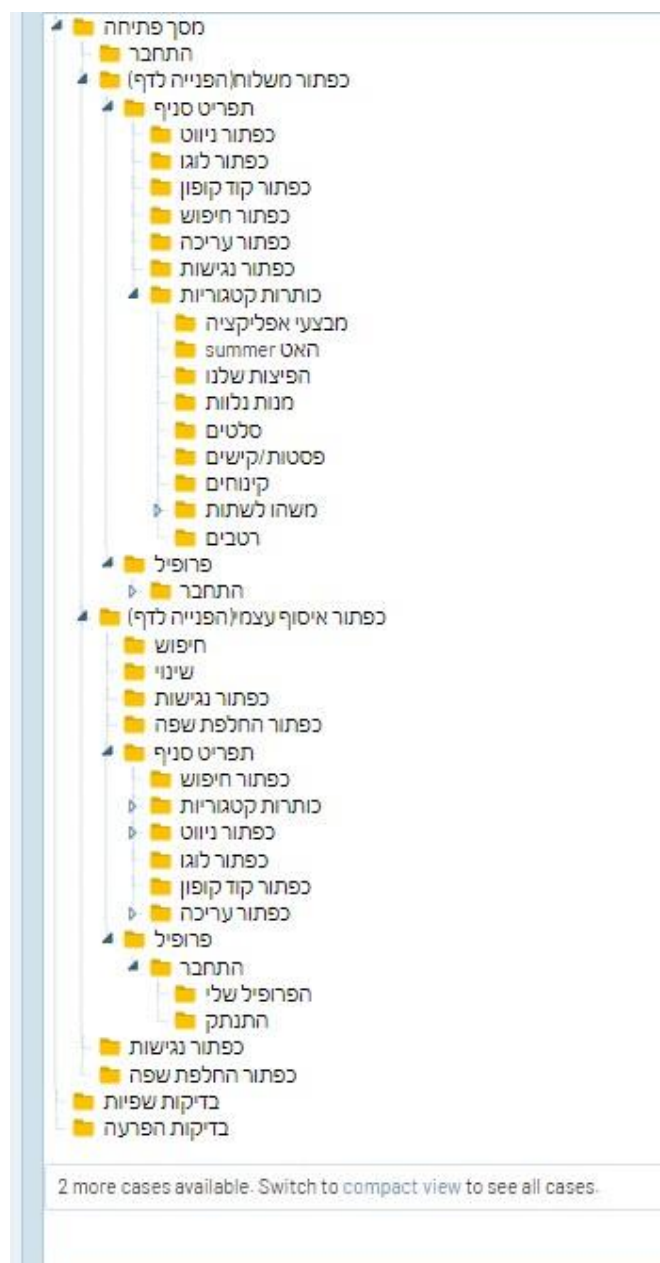
	הודעת שגיאה- (סלט גדול בהרכבה, בחירת 9 תוספות)					
T94	אבדוק ובמידה ויש לי תוספת בתשלום(2) רוטב אלף האיים) עבור מוצר(סלט אישי בהרכבה) המחיר יתעדכן בהתאם- 19.5 ש"ח	C96	Medium	תפריט סניף	2	Failed
T95	אבדוק עבור מוצר שיש לו תוספות (סלט אישי בהרכבה עם בחירת מלפפון, עגבנייה) ניתן יהיה לבטל את בחירת התוספת ע"י לחיצה על התוספת(עגבנייה) כך שלבסוף המוצר יעודכן (מלפפון)	C97	Medium	תפריט סניף	2	Passed
T96	אבדוק שלא יהיה ניתן להזין כמות גדולה מידי עבור מוצר(פסטה פנה ברוטב עגבניות, 1000) ולהתקדם לתשלום	C98	Medium	תפריט סניף	2	Failed
T97	אבדוק שעבור בחירת פיצה רגילה(פיצה פאן עבה) -ניתן יהיה להגיע למסך של בחירת תוספות לפיצה	C99	Medium	תפריט סניף	2	Passed
T98	אבדוק שעבור בחירת פיצה רגילה(פיצה פאן עבה) ניתן יהיה להזמין פיצה ללא בחירה של תוספת	C100	Medium	תפריט סניף	2	Passed
T99	אבדוק שעבור בחירת פיצה רגילה (פיצה פאן עבה) לא יהיה ניתן להזמין יותר מ-3 תוספות עבור כל חלק בפיצה(פיצה שלמה תירס, טונה, פטריות, פלפל אדום)	C101	Medium	תפריט סניף	2	Passed
T100	אבדוק שלא יהיה ניתן ללחוץ על הכפתור מינוס במידה וכמות המוצר(בייגל מוצרלה, תוספת קטשופ) היא אפס	C102	Medium	תפריט סניף	2	Passed
T102	אבדוק שלחיצה על כפתור עריכה בסל הקניות עבור מוצר שניתן לשינוי (סלט גדול בהרכבה, מלפפון, עגבנייה) מחזיר אותי לעמוד המוצר	C104	Medium	תפריט סניף	2	Passed
T103	אבדוק שהזנת תו מיוחד(#) בכמות של מוצר (פסטה פנה ברוטב רוזה) לא מוסיפה לי את המוצר לסל הקניות	C105	Medium	תפריט סניף	2	Passed
T104	אבדוק שבלחיצה על מבצע(2 פיצות משפחתיות) הוא מציג לי את כל המוצרים הכלולים במבצע (אפשרות להזמין 2 פיצות)	C106	Medium	תפריט סניף	2	Passed
T118	אבדוק שלחיצה איקס על מוצר שניתן לשינוי (סלט אישי בהרכבה) או שלאחר לחיצה עליו מופיע תיאור המוצר(זיוה שוקולד לבן) מחזירה אותי לראות את כל התפריט	C120	Medium	תפריט סניף	2	Passed
T51	אבדוק שבהזנת המילה ציפס- מתקבלת "" ציפס אישי"" תוצאה אחת בלבד	C53	Medium	כפתור חיפוש	3	Passed
T52	אבדוק שלחיצה על ""טבעוני"" מציגה לי אופציות של מוצרים טבעוניים בלבד	C54	Medium	כפתור חיפוש	3	Passed
T53	אבדוק שלחיצה על ""ללא גלוטן"" תציג לי תוצאות של מוצרים ללא גלוטן בלבד	C55	Medium	כפתור חיפוש	3	Passed
T54	אבדוק שלחיצה על ""טבעוני"" ו""ללא גלוטן"" תציג לי אופציות של מוצרים טבעוניים ללא גלוטן בלבד	C56	Medium	כפתור חיפוש	3	Passed

T55	אבדוק שלחיצה על החץ כלפי מעלה מסתיר את אופציית החיפוש	C57	Medium	כפתור חיפוש	3	Passed
T56	אבדוק שלחיצה על ""טבעוני"" פעמיים מדגישה לי את האופציה של ""הכל"" וניתן לראות את כל התפריט	C58	Medium	כפתור חיפוש	3	Passed
T57	אבדוק שלחיצה על ""ללא גלuten"" פעמיים מדגישה לי את האופציה של ""הכל"" וניתן לראות את כל התפריט	C59	Medium	כפתור חיפוש	3	Passed
T58	אבדוק שהזנת ""מבצע""- תציג לי את הקטגוריה ""מבצעי אפליקציה"" בלבד	C60	Medium	כפתור חיפוש	3	Passed
T59	אבדוק שהזנת ""האט"" ואז לחיצה על איקס מצד שמאל תציג לי את כל התפריט	C61	Medium	כפתור חיפוש	3	Passed
T60	אבדוק שהזנת המילה ""פיצה"" תציג לי את כל האופציות הקשורות למילה ""פיצה"" - קטגוריה ""מבצעי אפליקציה", ""האט סאמר", ""קטגוריה ""הפיצות שלנו", ""מלוואח פיצה", רוטב פיצה	C62	Medium	כפתור חיפוש	3	Passed
T101	אבדוק שלא אגיע למסך בחירת תוספות עבור פיצה (יוונית משפחתית עבה) מקטגוריית האהובות ביותר	C103	Medium	הפיצות שלנו	4	Passed
T47	אבדוק שלחיצה על הטלפון תעביר אותי לאפליקציה של החייגן בסמארטפון עם הטלפון שכתוב 1-700-50-60-70	C48	Medium	כפתור טלפון	4	Passed
T48	אבדוק שלחיצה על הכפתור תוביל אותי לעמוד הרלוונטי	C49	Medium	כפתור atmos	4	Failed
T46	אבדוק שלחיצה על שעות פעילות תציג לי את שעות פעילות של הסניף כל השבוע	C47	Medium	שעות פעילות	4	Passed
T62	אבדוק שלחיצה על כפתור לוגו מחזירה אותי למסך הפתיחה	C64	Medium	כפתור לוגו	3	Passed
T49	אבדוק שבהזנת קוד קופון קיים, המחיר יתעדכן בהתאם	C50	Medium	כפתור קוד קופון	3	Untested
T108	אבדוק שלחיצה על האייקון מאפשרת לי להזין מספר טלפון(0526578282) ולהתחבר לאפליקציה באמצעות קוד שנשלח לנייד	C110	Medium	התחבר	3	Passed
T110	אבדוק שניתן לשנות שם מלא (מעייני ו- מס' טלפון (0526578383). לאחר לחיצה על שמירה וחזרה לפרופיל שלי, השינויים יוצגו	C112	Medium	הפרופיל שלי	4	Passed
T111	אבדוק שלחיצה על ""מחיקת חשבון"" מוחקת את הפרטים שלי	C113	Medium	הפרופיל שלי	4	Passed
T112	אבדוק שלחיצה על ""הוספת כתובת"" מעבירה אותי לעמוד שבו אני יכולה להזין את הכתובת הרצויה	C114	Medium	הפרופיל שלי	4	Passed
T113	אבדוק שלא ניתן יהיה להוסיף כתובת אם לא ממלאים את כל השדות. (שם: בית, עיר: ראשון לציון, רחוב: היצהר) ומתקבלת הודעת שגיאה שלא מילאת את כל הפרטים	C115	Medium	הפרופיל שלי	4	Passed
T114	אבדוק שלחיצה על איקס לצד כתובת קיימת תמחק לי את הכתובת מהכתובות השמורות	C116	Medium	הפרופיל שלי	4	Passed

T115	אבדוק שלחיצה על כפתור עריכה לצד כתובת קיימת תאפשר לי לערוך כתובת קיימת (שם: עבודה) ותשמור את השינויים לאחר לחיצה על שמירה	C117	Medium	הפרופיל שלי	4	Passed
T116	אבדוק שלחיצה על הכרטיסים שלי תציג לי את כרטיסי האשראי ששמרתי מהזמנות קודמות	C118	Medium	הפרופיל שלי	4	Untested
T117	אבדוק שלחיצה על איקס מאפשרת לי לראות את התפריט מבלי להתנתק	C119	Medium	הפרופיל שלי	4	Passed
T109	אבדוק שלחיצה על האייקון מובילה אותי למסך הבית	C111	Medium	התנתק	4	Passed
T24	אבדוק שלחיצה על "טקסט גדול" מגדילה את הטקסט	C25	Medium	כפתור נגישות	1	Passed
T27	אבדוק שלחיצה על "הסתרת תמונות" אכן מסתירה את התמונות באפליקציה	C28	Medium	כפתור נגישות	1	Failed
T28	אבדוק שלחיצה על "ריווח שורות" מרווחת לי כל שורה	C29	Medium	כפתור נגישות	1	Passed
T29	אבדוק שלחיצה על "גובה שורה" מגדילה את הרווח בין כל שורה	C30	Medium	כפתור נגישות	1	Passed
T30	אבדוק שלחיצה על איפוס את כל ההגדרות הנגישות מאפסת את הגדרות הנגישות	C31	Medium	כפתור נגישות	1	Failed
T31	אבדוק שלחיצה על "הדגשת כל הקישורים" מדגישה לי את הקישורים באפליקציה	C32	Medium	כפתור נגישות	1	Passed
T26	אבדוק שלחיצה על דגל ישראל למטה בצד שמאל משנה את השפה לאנגלית וכל האפליקציה מוצגת באנגלית ללא תוכן בעברית	C27	Medium	כפתור החלפת שפה	1	Failed
T83	אבדוק שלחיצה על מוצר בודד ללא צורך בשינויים (ציפס אישי) מוסיפה לי את המוצר לסל הקניות ומעדכנת את המחיר בהתאם- 20 ש"ח	C85	Medium	בדיקות שפיות	0	Passed
T84	אבדוק שלחיצה על כפתור "+" בסל הקניות 5 פעמים מעדכנת את כמות המוצר (ציפס אישי) ל-5 והמחיר מתעדכן בהתאם ל-100 ש"ח	C86	Medium	בדיקות שפיות	0	Passed
T85	אבדוק שלחיצה על המוצר (ציפס אישי) כמה פעמים (5) מוסיפה אותו לסל הקניות ומעדכנת את כמות המוצר באותה שורה- ציפס אישי 5	C87	Medium	בדיקות שפיות	0	Failed
T86	אבדוק שלחיצה על מינוס (4 פעמים) כאשר כמות מוצר (ציפס אישי) יותר מ-1 (5) מעדכנת את הכמות (1) ואת המחיר (20 ש"ח)	C88	Medium	בדיקות שפיות	0	Passed
T87	אבדוק שלחיצה על איקס כאשר כמות המוצר (ציפס אישי) היא 1, מורידה אותו מסל הקניות ומעדכנת את המחיר בהתאם (פחות 20 שקלים)	C89	Medium	בדיקות שפיות	0	Passed
T88	אבדוק שלחיצה על החץ למעלה בסל הקניות מסתירה לי את סל הקניות ומציגה לי את התפריט שוב	C90	Medium	בדיקות שפיות	0	Passed

T89	אבדוק שלא ניתן להתקדם לתשלום כאשר בוחרים מבצע בנוי מראש עד שלא בוחרים בכל המוצרים שצריך (לחיצה על בחירת פיצה משפחתית אחת מתוך 2 במבצע של 2 פיצות משפחתיות ב-110 ש"ח)	C91	Medium	בדיקות שפיות	0	Passed
T121	אבדוק שקבלת שיחת טלפון אינה מפריעה להמשך שימוש באפליקציה וניתן להשתמש באפליקציה כרגיל	C123	Medium	בדיקות הפרעה	0	Passed
T122	אבדוק שהתרעת שעון מעורר אינו מפריע להמשך שימוש באפליקציה וניתן להשתמש באפליקציה כרגילה	C124	Medium	בדיקות הפרעה	0	Passed

Sections of Pizza Hut app



TestRail Print Screen

[Return to Dashboard](#) **Pizza Hut** Working On Maayan Forte [Help & Feedback](#)

OVERVIEW TODO MILESTONES TEST RUNS & RESULTS **TEST CASES** REPORTS ADMINISTRATION

Test Cases

Sort: Section Filter: None ☐ Display Deleted Test Cases + Add Case Assign To Edit Delete Columns

1 מסך פתיחה

ID	Title
C26	אבדוק שלחיצה על מצב טיסה בטלפון מונעת שימוש באפליקציה

Add Case | Add SubSection

26 התחבר

ID	Title
C2	אבדוק שבהזנת מספר טלפון תקין- נשלחת הודעה לנייד עם קוד אימות
C3	אבדוק שבהזנת מספר טלפון שמכיל יותר מ-10 ספרות- 051-234-56788 נשלחת הודעת שגיאה
C4	אבדוק שבהזנת מספר טלפון שמכיל אות בסוף נשלחת הודעת שגיאה 0526578282N
C5	אבדוק שלחיצה על שלחו לי קוד מקסימה הודעת שגיאה
C6	אבדוק שהזנת מספר טלפון קיים 0526578282 והזנת קוד לא קיים 123456 נשלחת הודעת שגיאה
C7	אבדוק שבהזנת מספר טלפון קיים עם תו מיוחד בסוף- 0526578282/ מחקבלת הודעת שגיאה
C8	אבדוק שבהזנת מספר טלפון קיים עם תו מיוחד בסוף- 0526578282+ נשלחת הודעת שגיאה
C9	אבדוק שבהזנת מספר טלפון קיים עם תו מיוחד בסוף- 0526578282% נשלחת הודעת שגיאה
C10	אבדוק שבהזנת מספר טלפון קיים עם תו מיוחד בסוף- 0526578282* נשלחת הודעת שגיאה
C11	אבדוק שבהזנת מספר טלפון קיים עם תו מיוחד בסוף- 0526578282! נשלחת הודעת שגיאה
C12	אבדוק שבהזנת מספר טלפון קיים עם תו מיוחד בסוף- 0526578282\$ נשלחת הודעת שגיאה
C13	אבדוק שבהזנת מספר טלפון קיים עם תו מיוחד בסוף- 0526578282% נשלחת הודעת שגיאה
C14	אבדוק שבהזנת מספר טלפון קיים עם תו מיוחד בסוף- 0526578282* נשלחת הודעת שגיאה
C15	אבדוק שבהזנת מספר טלפון קיים עם תו מיוחד בסוף- 0526578282! נשלחת הודעת שגיאה
C16	אבדוק שבהזנת מספר טלפון קיים עם תו מיוחד בהתחלה- 0526578282(נשלחת הודעת שגיאה

Contains **63** sections and **118** cases. Edit description

All + Add Section

- מסך פתיחה
 - התחבר
 - פתור משלוח/הפניה לדף
 - תפריט סניף
 - כפתור ניווט
 - כפתור קוד קופון
 - כפתור חיפוש
 - כפתור עריכה
 - כפתור גישות
 - כותרות קטגוריות
 - אבדוק שבהזנת מספר טלפון קיים עם תו מיוחד בסוף- 0526578282
 - האט summer
 - הפיצות שלנו
 - מנות כלות
 - סלטים
 - פסטות/קישים
 - קינוחים
 - משהו לשעות
 - רטבים
 - פרופיל
 - ר איסוף עצמל/הפניה לדף
 - חיפוש
 - ניווט
 - כפתור גישות
 - כפתור החלפת שפה
 - תפריט סניף

[Return to Dashboard](#) **Pizza Hut** Working On Maayan Forte [Help & Feedback](#)

OVERVIEW TODO MILESTONES **TEST RUNS & RESULTS** TEST CASES REPORTS ADMINISTRATION

Test run Version 3.0.1.

Reports Rerun Edit

Created by Maayan Forte on 7/26/2024. References

Tests & Results
Activity
Progress
Defects

95 Passed 81% set to Passed
0 Blocked 0% set to Blocked
0 Retest 0% set to Retest
21 Failed 16% set to Failed

81% passed
2 / 118 untested (2%).

Sort: Section Filter: None + Add Results Assign To Columns

1 מסך פתיחה

ID	Title	Assigned To	Status
T25	אבדוק שלחיצה על מצב טיסה בטלפון מונעת שימוש באפליקציה	Maayan F.	Passed

26 התחבר

ID	Title	Assigned To	Status
T1	אבדוק שבהזנת מספר טלפון תקין- נשלחת הודעה לנייד עם קוד אימות	Maayan F.	Passed
T2	אבדוק שבהזנת מספר טלפון שמכיל יותר מ-10 ספרות- 051-234-56788 נשלחת הודעת שגיאה	Maayan F.	Passed
T3	אבדוק שבהזנת מספר טלפון שמכיל אות בסוף נשלחת הודעת שגיאה 0526578282N	Maayan F.	Failed
T4	אבדוק שלחיצה על שלחו לי קוד מקסימה הודעת שגיאה	Maayan F.	Passed
T5	אבדוק שהזנת מספר טלפון קיים 0526578282 והזנת קוד לא קיים 123456 נשלחת הודעת שגיאה	Maayan F.	Passed
T6	אבדוק שבהזנת מספר טלפון קיים עם תו מיוחד בסוף- 0526578282/ מחקבלת הודעת שגיאה	Maayan F.	Failed
T7	אבדוק שבהזנת מספר טלפון קיים עם תו מיוחד בסוף- 0526578282+ נשלחת הודעת שגיאה	Maayan F.	Failed
T8	אבדוק שבהזנת מספר טלפון קיים עם תו מיוחד בסוף- 0526578282% נשלחת הודעת שגיאה	Maayan F.	Failed

All

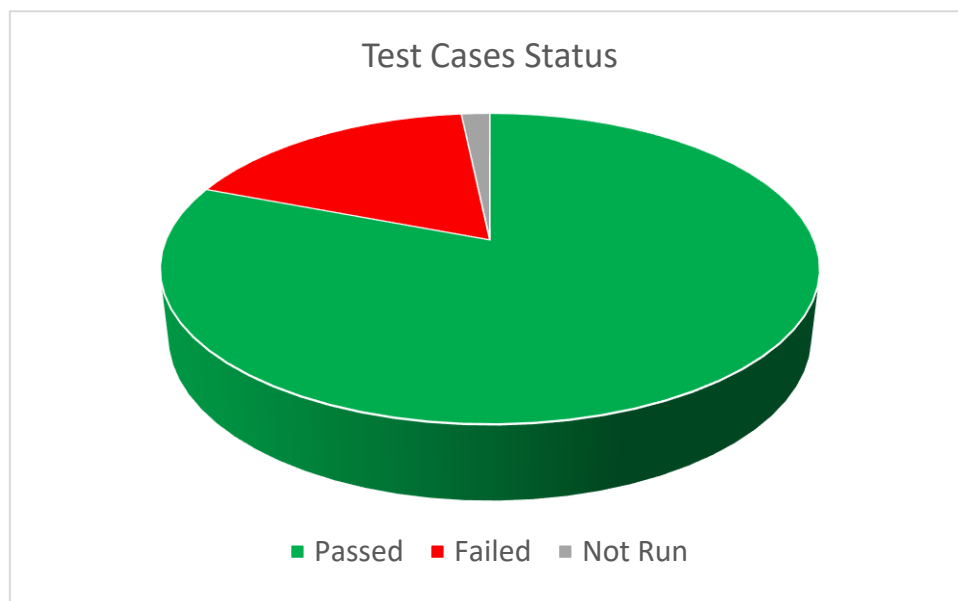
- מסך פתיחה
 - התחבר
 - פתור משלוח/הפניה לדף
 - תפריט סניף
 - כותרות קטגוריות
 - הפיצות שלנו
 - מנות גדולה
 - שתייה אישית
 - רטבים
 - ר איסוף עצמל/הפניה לדף
 - תפריט סניף
 - כפתור חיפוש
 - כותרות קטגוריות
 - הפיצות שלנו
 - כפתור ניווט
 - כפתור טלפון
 - atmos
 - שעות פעילות
 - כפתור קוד קופון
 - פרופיל
 - התחבר

Metrics

Test cases status

This pie chart represents the test cases that passed or failed after testing the application. Most of the test cases passed.

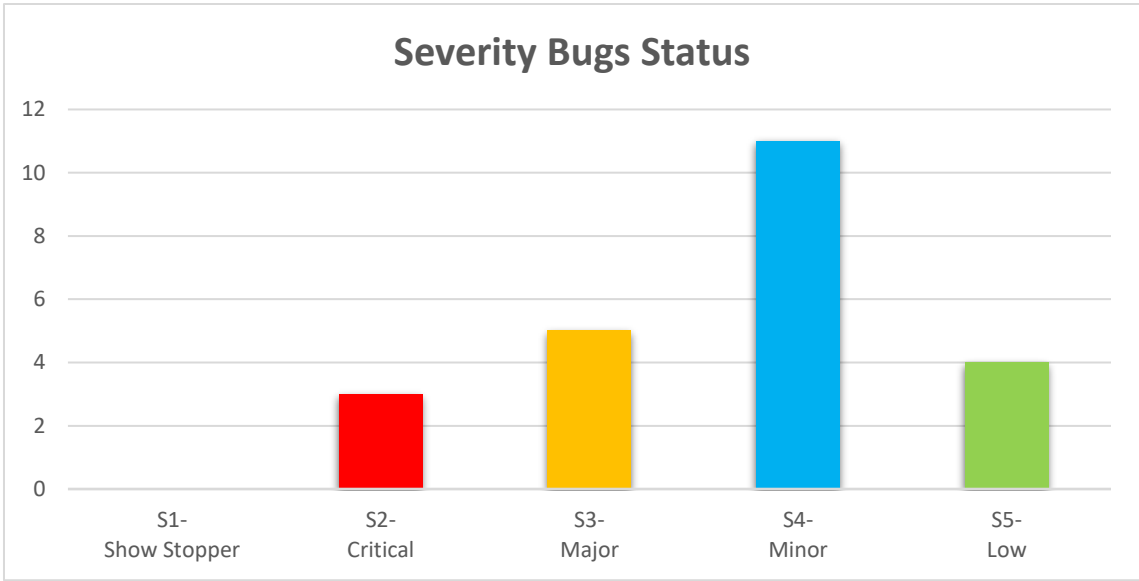
Passed	Failed	Not Run	Total
97	21	2	120



Severity Bugs Status

This column chart represents the severity status of the bugs found on the “Pizza Hut” application. We can infer that most of the bugs were of “Minor” severity.

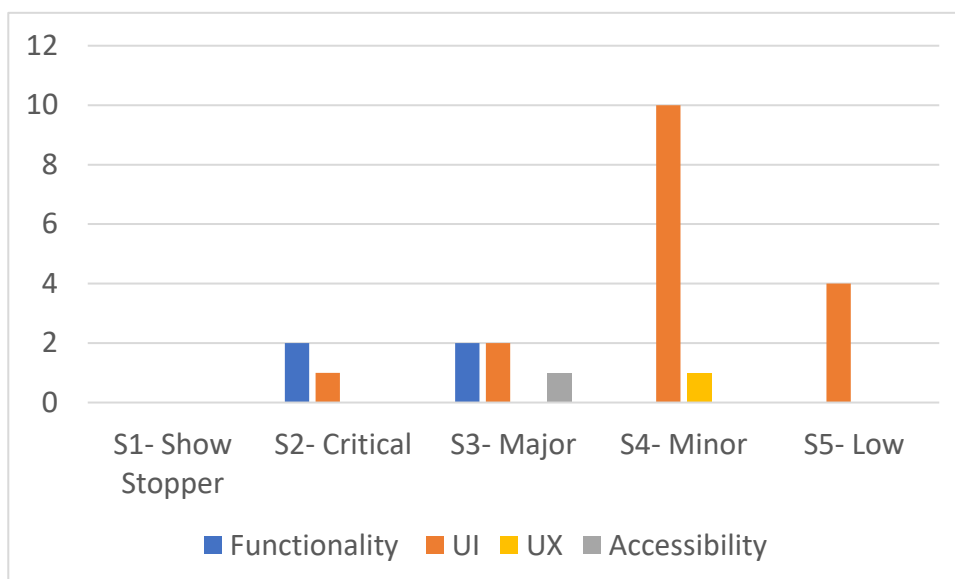
S1- Show Stopper	S2- Critical	S3- Major	S4- Minor	S5- Low	Total
0	3	5	11	4	23



Defect Distribution - Module Wise

This column chart represents the types and severities of bugs found on the “Pizza Hut” application. We can infer that most of the bugs were related to UI.

	Functionality	UI	UX	Accessibility	Total
S1- Show Stopper	0	0	0	0	0
S2- Critical	2	1	0	0	3
S3- Major	2	2	0	1	5
S4- Minor	0	10	1	0	11
S5- Low	0	4	0	0	4
Total	4	17	1	1	23



Recommendations

1. The scrolling in the application needs to be improved so that it is smooth and user-friendly.
2. Display branches for self-pickup based on location.
3. Display the accurate addresses of the branches.
4. Adjust the menu in English properly.
5. Add a button to clear all items in the cart/cancel the order.
6. Add a filter to show kosher/non-kosher branches in pickup.
7. When there are multiple items of the same type, there should be an option to easily cancel all of them.
8. There should be a quantity limit on each product.

Conclusion-Go

Following the various tests carried on the “Pizza hut” application, several bugs were found, however in “Minor” severity.
As a result, I recommend to release this application.

Bug list

[PH-1] Scrolling up and down in the app is not smooth Created: 14/Jul/24 Updated: 14/Jul/24	18
[PH-2] It is not possible to go back after clicking on "משלוח" Created: 14/Jul/24 Updated: 14/Jul/24	19
[PH-3] There is no quantity limit for some products Created: 14/Jul/24 Updated: 14/Jul/24	20
[PH-4] Clicking on 'Atmos' leads to a page that does not exist Created: 14/Jul/24 Updated: 14/Jul/24	23
[PH-5] It is not possible to see the full description for some products Created: 14/Jul/24 Updated: 14/Jul/24.....	26
[PH-6] The images of the drinks are not the same size. Created: 14/Jul/24 Updated: 14/Jul/24	29
[PH-7] The price does not update for personal salad and large personal salad when adding 2 sauces Created: 16/Jul/24 Updated: 16/Jul/24.....	32
[PH-8] For specified products, the user sees different rows for the same product Created: 16/Jul/24 Updated: 16/Jul/24.....	36
[PH-9] The verification code message sent is in Hebrew when selecting English language Created: 16/Jul/24 Updated: 19/Jul/24	39
[PH-10] Typo in the menu screen Created: 16/Jul/24 Updated: 19/Jul/24	41
[PH-11] The accessibility button is not adjusted for English when selecting the English language Created: 16/Jul/24 Updated: 19/Jul/24.....	44
[PH-12] It is written "כשר" in English branches screen Created: 16/Jul/24 Updated: 19/Jul/24	47
[PH-13] It is written "נא לבחור סניף" in English branches screen Created: 19/Jul/24 Updated: 19/Jul/24.....	50
[PH-14] There is no title next to the pizza image in the English menu Created: 19/Jul/24 Updated: 19/Jul/24.....	53
[PH-15] There is an image with Hebrew text in the English menu Created: 19/Jul/24 Updated: 19/Jul/24.....	56
[PH-16] There are images in the English menu with no description Created: 19/Jul/24 Updated: 19/Jul/24.....	59
[PH-17] Sometimes the accessibility button is not visible in the English menu Created: 19/Jul/24 Updated: 19/Jul/24.....	62
[PH-18] There is Hebrew text in some places in the English menu Created: 19/Jul/24 Updated: 19/Jul/24.....	65
[PH-19] There is no description next to some of the arrows in the English menu Created: 20/Jul/24 Updated: 20/Jul/24.....	68
[PH-20] There is no titles in some places in the English menu Created: 20/Jul/24 Updated: 20/Jul/24	71

<u>[PH-21] It is written "6.9 \$" in the description of a product Created: 20/Jul/24 Updated: 20/Jul/24</u>	<u>75</u>
<u>[PH-22] The user can't see what he ordered at any time under the category "Favorite Pizzas" Created: 20/Jul/24 Updated: 20/Jul/24</u>	<u>78</u>
<u>[PH-23] Order details cannot be viewed when rotating the screen Created: 27/Jul/24 Updated: 27/Jul/24.....</u>	<u>81</u>

Bug Report

[PH-1] <u>Scrolling up and down in the app is not smooth</u> Created: 14/Jul/24 Updated: 14/Jul/24	
Status:	To Do
Project:	Pizza Hut
Components:	None
Affects versions:	None
Fix versions:	None

Type:	Bug	Priority:	Medium
Reporter:	Maayan Forte	Assignee:	Unassigned
Resolution:	Unresolved	Votes:	0
Labels:	None		
Remaining Estimate:	Not Specified		
Time Spent:	Not Specified		
Original estimate:	Not Specified		
Environment:	Device: Samsung Galaxy A70. Operating System Version: Android 11. App Version: 3.0.1.		

Severity:	S4- Minor
------------------	-----------

Description

Steps to reproduce:

1. Open the "PizzaHutApp".
2. Click on "איסוף עצמי".
3. Click on "אום אל פאחם".
4. Click on "התחל הזמנה".
5. Click on "המשך".
6. Scroll up and down in the page.

Actual result:

The user is having difficulty scrolling smoothly on the page.

Expected result:

Scrolling up and down on the page should be easy and smooth for the user.

[PH-2] It is not possible to go back after clicking on "משלוח" Created:

14/Jul/24 Updated: 14/Jul/24

Status:	To Do
Project:	Pizza Hut
Components:	None
Affects versions:	None
Fix versions:	None

Type:	Bug	Priority:	High
Reporter:	Maayan Forte	Assignee:	Unassigned
Resolution:	Unresolved	Votes:	0
Labels:	None		
Remaining Estimate:	Not Specified		
Time Spent:	Not Specified		
Original estimate:	Not Specified		
Environment:	Device: Samsung Galaxy A70. Operating System Version: Android 11. App Version: 3.0.1.		

Severity: S3- Major

Description

Steps to reproduce:

1. Open the "PizzaHutApp".
2. Click on "משלוח".

Actual result:

The user cannot return to the first screen.

Expected result:

The user should be able to return to the first screen; for example, there should be a 'Go Back' button.

[PH-3] [There is no quantity limit for some products](#) Created: 14/Jul/24 Updated: 14/Jul/24

Status:	To Do
Project:	Pizza Hut
Components:	None
Affects versions:	None
Fix versions:	None

Type:	Bug	Priority:	Highest
Reporter:	Maayan Forte	Assignee:	Unassigned
Resolution:	Unresolved	Votes:	0
Labels:	None		
Remaining Estimate:	Not Specified		
Time Spent:	Not Specified		
Original estimate:	Not Specified		
Environment:	Device: Samsung Galaxy A70. Operating System Version: Android 11. App Version: 3.0.1.		

Attachments:

The image displays a sequence of four screenshots from a mobile application, illustrating a payment process in Hebrew. The screenshots are arranged in a 2x2 grid, with a red arrow indicating the flow from the first to the second, and a red box highlighting the 'Credit Card' option in the second screenshot.

Screenshot 1 (Top Left): Shows the initial payment screen. The total amount is ₪37,900. A red box highlights the input field for the payment amount, which is currently set to 1000. The screen includes a red circular button with a white arrow pointing down, and a red button at the bottom labeled 'לתשלום ₪37,900' (Pay ₪37,900).

Screenshot 2 (Top Right): Shows the payment method selection screen. The title is 'תשלום' (Payment). The total amount is ₪37,900. The screen lists four payment options: 'תשלום בסניף' (Pay at branch), 'כרטיס אשראי' (Credit Card), 'פיצול' (Split), and 'אחר' (Other). The 'כרטיס אשראי' option is highlighted with a red box and a red checkmark. A red arrow points from the 'כרטיס אשראי' option to the 'תשלום בסניף' option. Below the options are three buttons: '20₪', '15₪', and '10₪'. At the bottom, there is a red button labeled 'סכום אחר?' (Other amount?) and a white button labeled 'סכום אחר' (Other amount).

Screenshot 3 (Bottom Left): Shows the final payment details screen. The title is 'תשלום באמצעות' (Payment by). The screen includes a red 'Pay' button. Below the button, there is a section for 'או תשלום באמצעות כרטיס אשראי' (Or payment by credit card). This section contains input fields for 'מספר כרטיס' (Card number), 'תוקף כרטיס' (Card validity), 'תעודת זהות' (ID card), and 'CVV'. At the bottom, there is a red button labeled 'לתשלום' (Pay) and a small blue button labeled 'ביטול' (Cancel).

Screenshot 4 (Bottom Right): Shows the confirmation screen. The title is 'תשלום' (Payment). The screen includes a large green button labeled 'תשלום' (Payment). Below the button, there is a section for 'תשלום באמצעות כרטיס אשראי' (Payment by credit card). This section contains input fields for 'מספר כרטיס' (Card number), 'תוקף כרטיס' (Card validity), 'תעודת זהות' (ID card), and 'CVV'. At the bottom, there is a red button labeled 'לתשלום' (Pay) and a small blue button labeled 'ביטול' (Cancel).

Severity: S2- Critical

Description

Steps to reproduce:

1. Open the "PlzzaHutApp".
2. Click "התחבר".
3. Enter the phone number "0526578282".
4. Enter the verification code you received to the phone,
5. Click on "איסוף עצמי".
6. Click on "אום אל פאחם".
7. Click on "התחל הזמנה".
8. Click on "המשך".
9. Scroll down until you see the product- "פסטה פנה ברוטב שמנת" and click on it.
10. Type where it is written "1" - "1000".
11. Click on "הוספה".
12. Click on "לתשלום 37,900".
13. Click on "אישור פרטי הזמנה".

Actual result:

The user can enter an unreasonable quantity of the product.

Expected result:

There should be a limit on the quantity for each product.

[PH-4] Clicking on 'Atmos' leads to a page that does not exist Created: 14/Jul/24 Updated: 14/Jul/24	
Status:	To Do
Project:	Pizza Hut
Components:	None
Affects versions:	None
Fix versions:	None

Type:	Bug	Priority:	Medium
Reporter:	Maayan Forte	Assignee:	Unassigned
Resolution:	Unresolved	Votes:	0
Labels:	None		
Remaining Estimate:	Not Specified		
Time Spent:	Not Specified		
Original estimate:	Not Specified		
Environment:	Device: Samsung Galaxy A70. Operating System Version: Android 11. App Version: 3.0.1.		

Attachments:

60% 60% 60% 60% 60%

21:41



דף האינטרנט אינו זמין

לא ניתן היה לטעון את דף האינטרנט בכתובת
unsafe:javascript:void(0) מהסיבות הבאות:

net::ERR_UNKNOWN_URL_SCHEME



Severity:

S3- Major

Description

Steps to reproduce:

1. Open the "PizzaHutApp".
2. Click on "איסוף עצמי".
3. Click on "אום אל פאזום".
4. Click on "התחל הזמנה".
5. Click on "המשך".
6. Click on the side menu.
7. Click on "atmos",

Actual result:

After clicking on "atmos", the user has reached a page that does not exist.

Expected result:

The user should be redirected to the correct page.

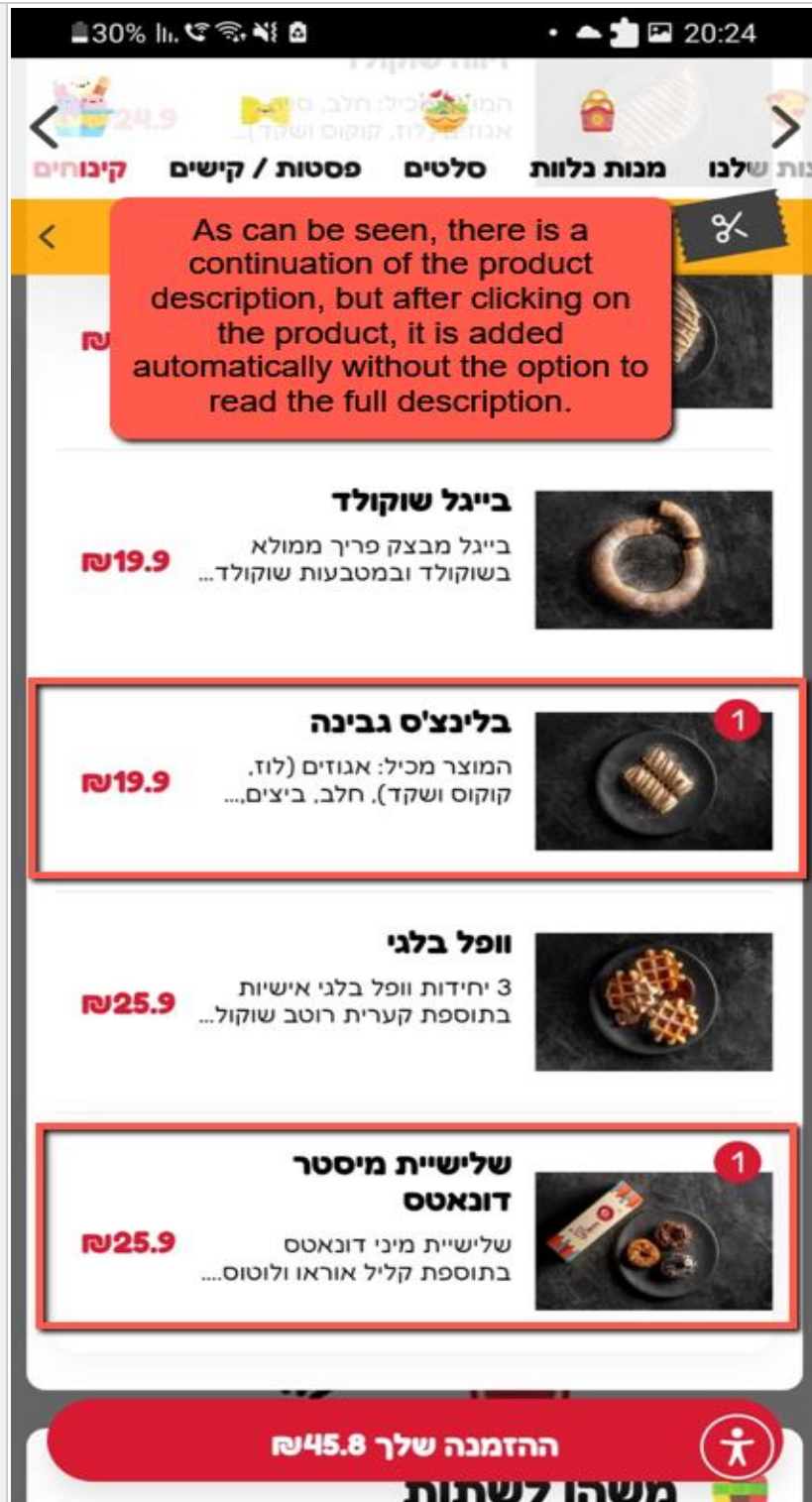
[PH-5] [It is not possible to see the full description for some products](#)

Created: 14/Jul/24 Updated: 14/Jul/24

Status:	To Do
Project:	Pizza Hut
Components:	None
Affects versions:	None
Fix versions:	None

Type:	Bug	Priority:	High
Reporter:	Maayan Forte	Assignee:	Unassigned
Resolution:	Unresolved	Votes:	0
Labels:	None		
Remaining Estimate:	Not Specified		
Time Spent:	Not Specified		
Original estimate:	Not Specified		
Environment:	Device: Samsung Galaxy A70. Operating System Version: Android 11. App Version: 3.0.1.		

Attachments:



Severity:

S3- Major

Description

Steps to reproduce:

1. Open the "PizzaHutApp".
2. Click on "איסוף עצמי".
3. Click on "אום אל פאזם".
4. Click on "התחל הזמנה".
5. Click on "המשך".
6. Scroll down until you see the product "בלינצ'ס גבינה" and click on it.
7. Scroll until you see the product "שלישיית מיסטר דונאט" and click on it.
8. Scroll until you see the product "מקלות שוקולד" and click on it.
9. Click on the first image.

Actual result:

After clicking on each product, the user is unable to read the full product description.

Expected result:

The user should be able to read the full product description.

[PH-6] [The images of the drinks are not the same size.](#) Created: 14/Jul/24 Updated: 14/Jul/24

Status:	To Do
Project:	Pizza Hut
Components:	None
Affects versions:	None
Fix versions:	None

Type:	Bug	Priority:	Low
Reporter:	Maayan Forte	Assignee:	Unassigned
Resolution:	Unresolved	Votes:	0
Labels:	None		
Remaining Estimate:	Not Specified		
Time Spent:	Not Specified		
Original estimate:	Not Specified		
Environment:	Device: Samsung Galaxy A70. Operating System Version: Android 11. App Version: 3.0.1.		

Attachments:



Severity:

S5- Low

Description

Steps to reproduce:

1. Open the "PizzaHutApp".
2. Click on "איסוף עצמי".
3. Click on "אום אל פאחם".
4. Click on "התחל הזמנה".
5. Click on "המשך".
6. Scroll down until you see the product "שתיה גדולה" and click on it.
7. Look at the sizes of the images.
8. Click on "x".
9. Click on the product "שתיה אישית".
10. Look at the sizes of the images.

Actual result:

The size of the images is uneven.

Expected result:

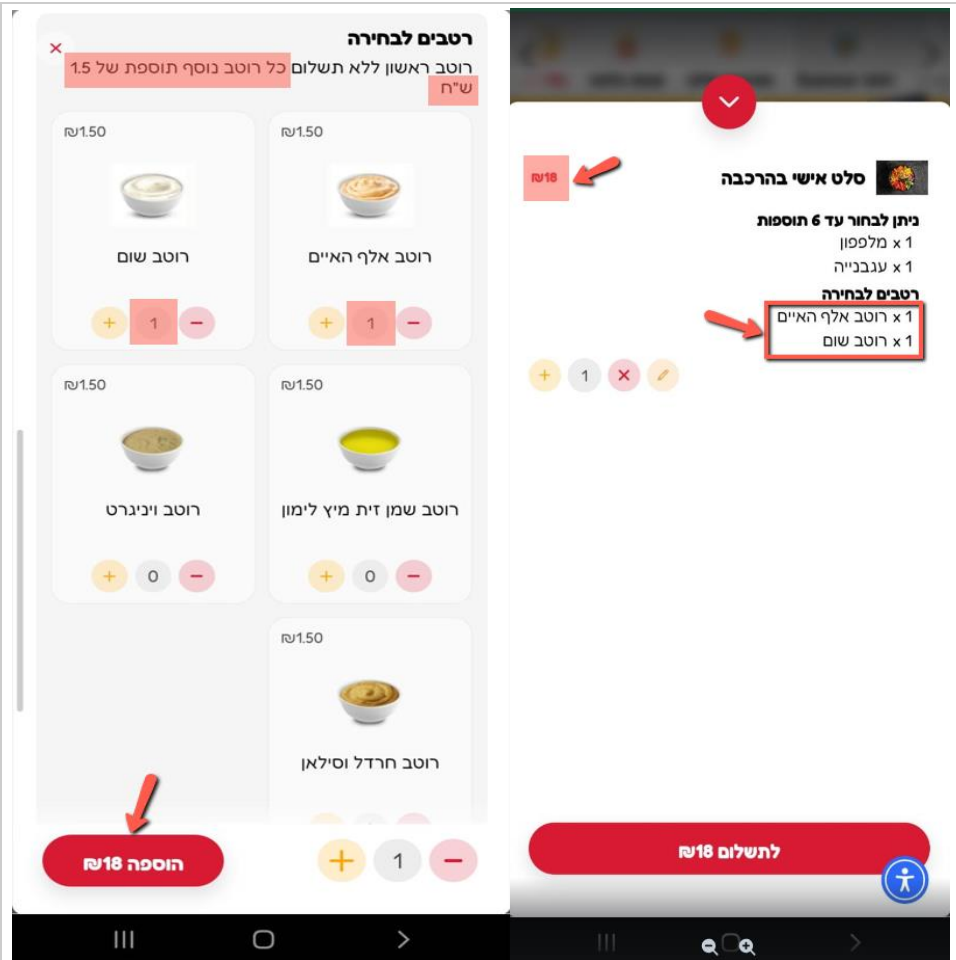
All images should be the same size.

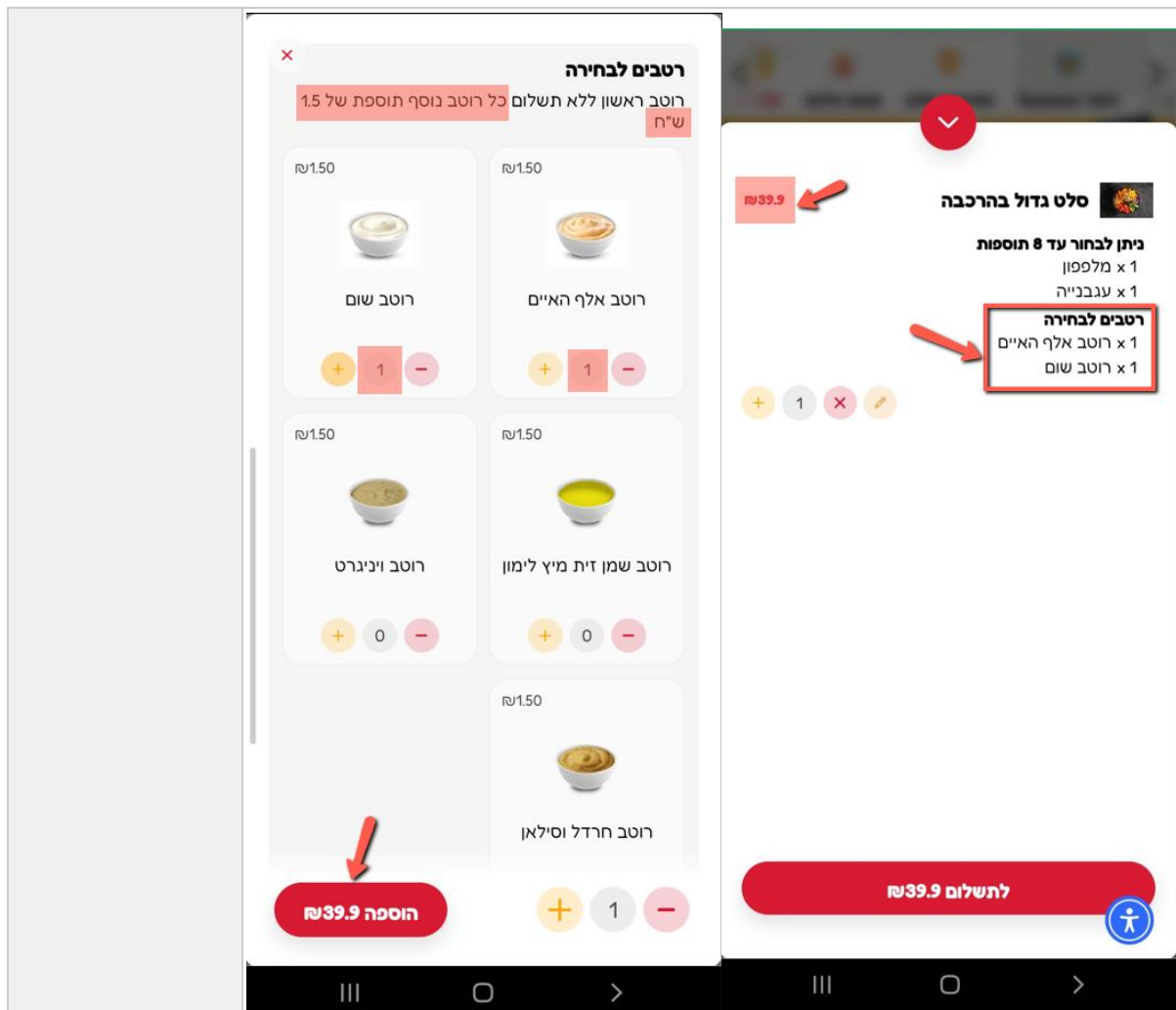
[PH-7] The price does not update for personal salad and large personal salad when adding 2 sauces Created: 16/Jul/24 Updated: 16/Jul/24

Status:	To Do
Project:	Pizza Hut
Components:	None
Affects versions:	None
Fix versions:	None

Type:	Bug	Priority:	High
Reporter:	Maayan Forte	Assignee:	Unassigned
Resolution:	Unresolved	Votes:	0
Labels:	None		
Remaining Estimate:	Not Specified		
Time Spent:	Not Specified		
Original estimate:	Not Specified		
Environment:	Device: Samsung Galaxy A70. Operating System Version: Android 11. App Version: 3.0.1.		

Attachments:





Severity: S2- Critical

Description

Steps to reproduce:

1. Open the "PizzaHutApp".
2. Click on "איסוף עצמי".
3. Click on "אום אל פאחם".
4. Click on "התחל הזמנה".
5. Click on "המשך".
6. Scroll down until you see the product "סלט אישי בהרכבה" and click on it.
7. Click on "מלפפון", "עגבנייה".
8. Click on "+" for the products "רוטב שום", "רוטב אלף האיים".
9. Click on "הוספה".

Actual result:

The price to pay is **18 shekels**.

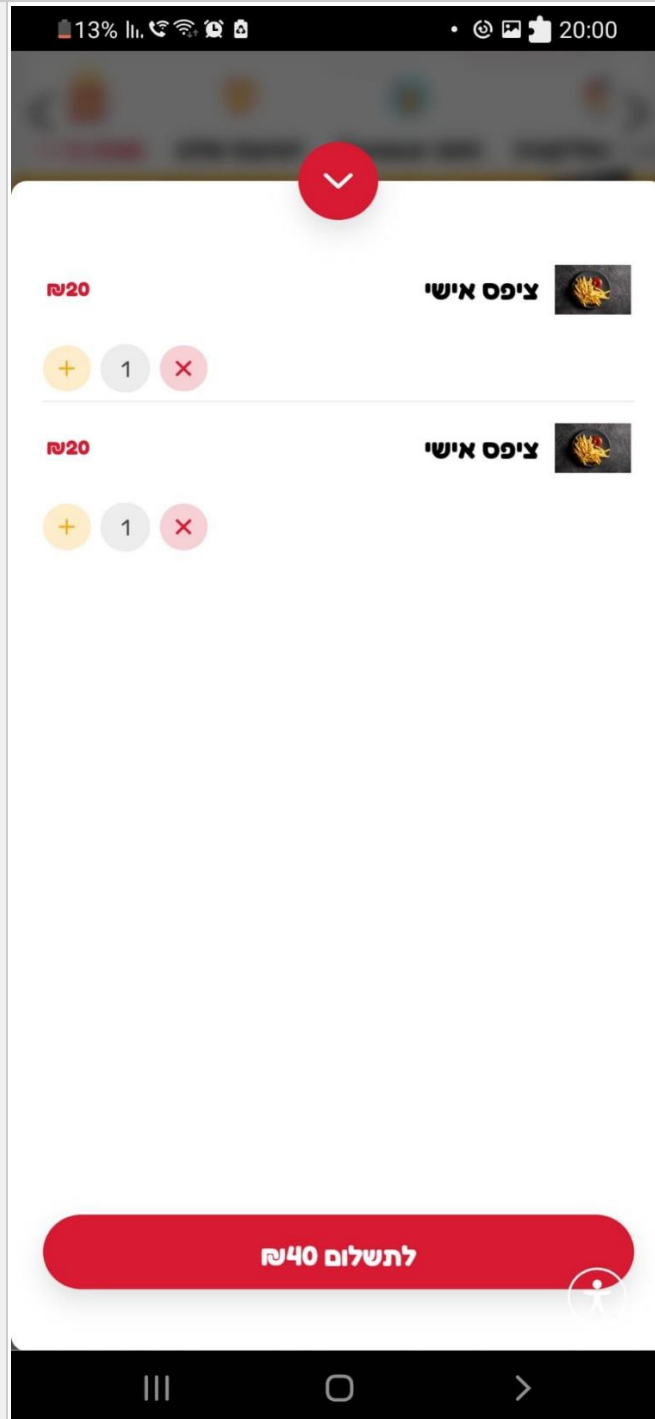
Expected result:

The user needs to pay 1.5 shekels for an additional sauce, so the total price should be **19.5 shekels**.

[PH-8] For specified products, the user sees different rows for the same product Created: 16/Jul/24 Updated: 16/Jul/24

Status:	To Do
Project:	Pizza Hut
Components:	None
Affects versions:	None
Fix versions:	None

Type:	Bug	Priority:	Medium
Reporter:	Maayan Forte	Assignee:	Unassigned
Resolution:	Unresolved	Votes:	0
Labels:	None		
Remaining Estimate:	Not Specified		
Time Spent:	Not Specified		
Original estimate:	Not Specified		
Environment:	Device: Samsung Galaxy A70. Operating System Version: Android 11. App Version: 3.0.1.		

Attachments:**Severity:**

S3- Major

Description**Steps to reproduce:**

1. Open the "PizzaHutApp".
2. Click on "איסוף עצמי".
3. Click on "אום אל פאחם".

4. Click on "התחל הזמנה"
5. Click on "המשך".
6. Scroll until you see the product "ציפס אישי" and click on it **twice**.
7. Click on "ההזמנה שלך".

Actual result:

The user sees two different rows for the same product.

Expected result:

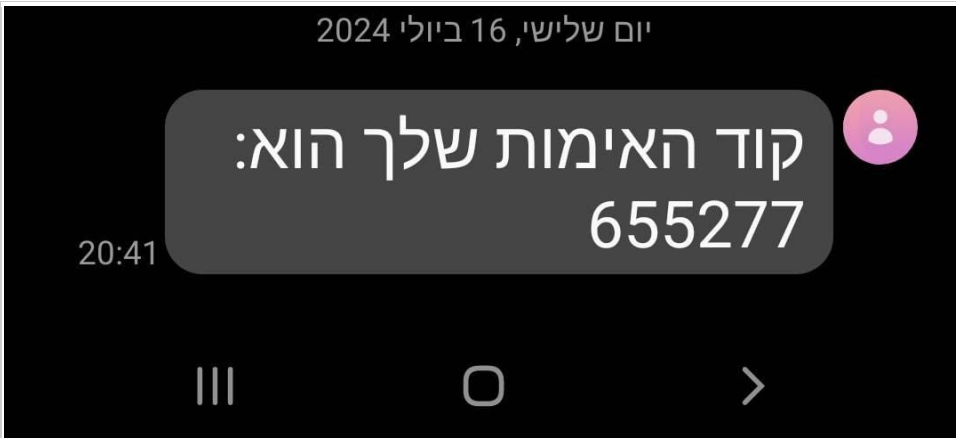
The user should see the product "ציפס אישי" and the quantity 2 in the same row.

Note: The bug occurs only when there is no 'Add' button when clicking on the product.

[PH-9] The verification code message sent is in Hebrew when selecting English language Created: 16/Jul/24 Updated: 19/Jul/24

Status:	To Do
Project:	Pizza Hut
Components:	None
Affects versions:	None
Fix versions:	None

Type:	Bug	Priority:	High
Reporter:	Maayan Forte	Assignee:	Unassigned
Resolution:	Unresolved	Votes:	0
Labels:	None		
Remaining Estimate:	Not Specified		
Time Spent:	Not Specified		
Original estimate:	Not Specified		
Environment:	Device: Samsung Galaxy A70. Operating System Version: Android 11. App Version: 3.0.1.		

Attachments:	
Severity:	S4- Minor

Description

Steps to reproduce:

1. Open the "PizzaHutApp".

2. Click on the image of the Israeli flag at the bottom left so that the image changes to the UK flag.
3. Click on Login.
4. Enter the phone number 0526578282 and click on “send me a code”.
5. Look at the message you received on your phone from the app.

Actual result:

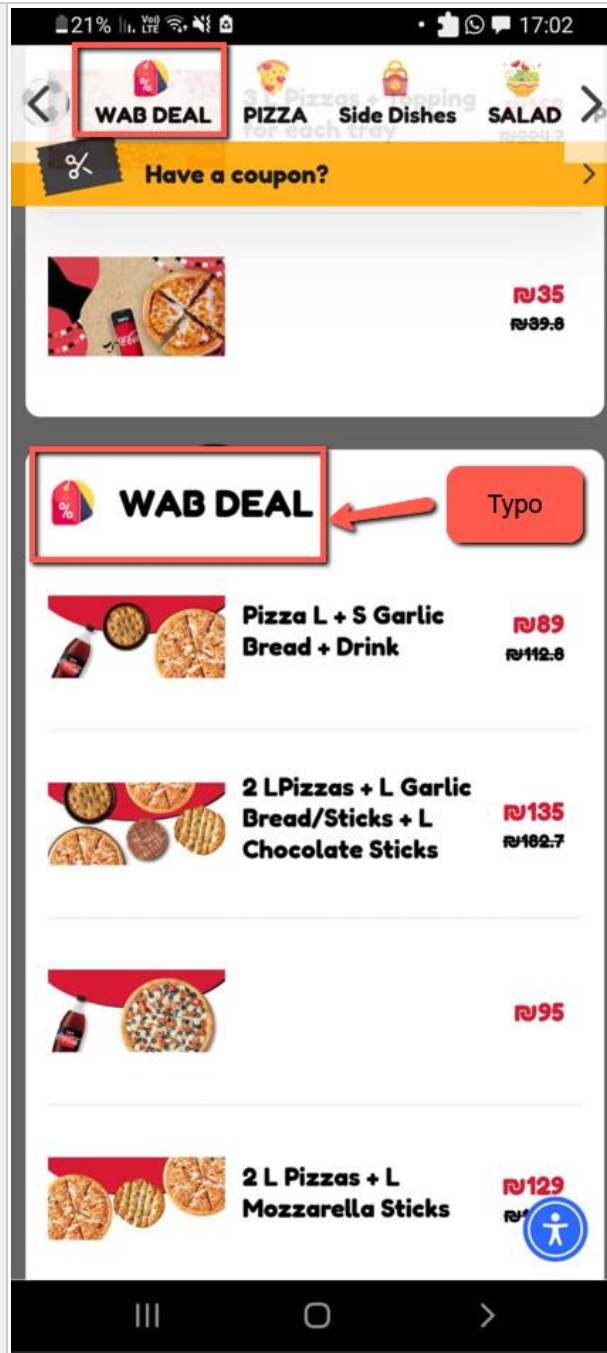
The message the user received on his phone is written in Hebrew.

Expected result:

The message the user should receive on his phone is written in English.

[PH-10] Typo in the menu screen Created: 16/Jul/24 Updated: 19/Jul/24			
Status:	To Do		
Project:	Pizza Hut		
Components:	None		
Affects versions:	None		
Fix versions:	None		
Type:	Bug	Priority:	Medium
Reporter:	Maayan Forte	Assignee:	Unassigned
Resolution:	Unresolved	Votes:	0
Labels:	None		
Remaining Estimate:	Not Specified		
Time Spent:	Not Specified		
Original estimate:	Not Specified		
Environment:	Device: Samsung Galaxy A70. Operating System Version: Android 11. App Version: 3.0.1.		

Attachments:



Severity:

S5- Low

Description

Steps to reproduce:

1. Open the "PizzaHutApp".
2. Click on the image of the Israeli flag at the bottom left so that the image changes to the UK flag.
3. Click on "TakeAway".
4. Click on "Umm al-Fahm".
5. Click on "start order".
6. Click on "continue",

7. Scroll down until you see “WAB DEAL”.

Actual result:

The sentence “WAB DEAL” does not exist.

Expected result:

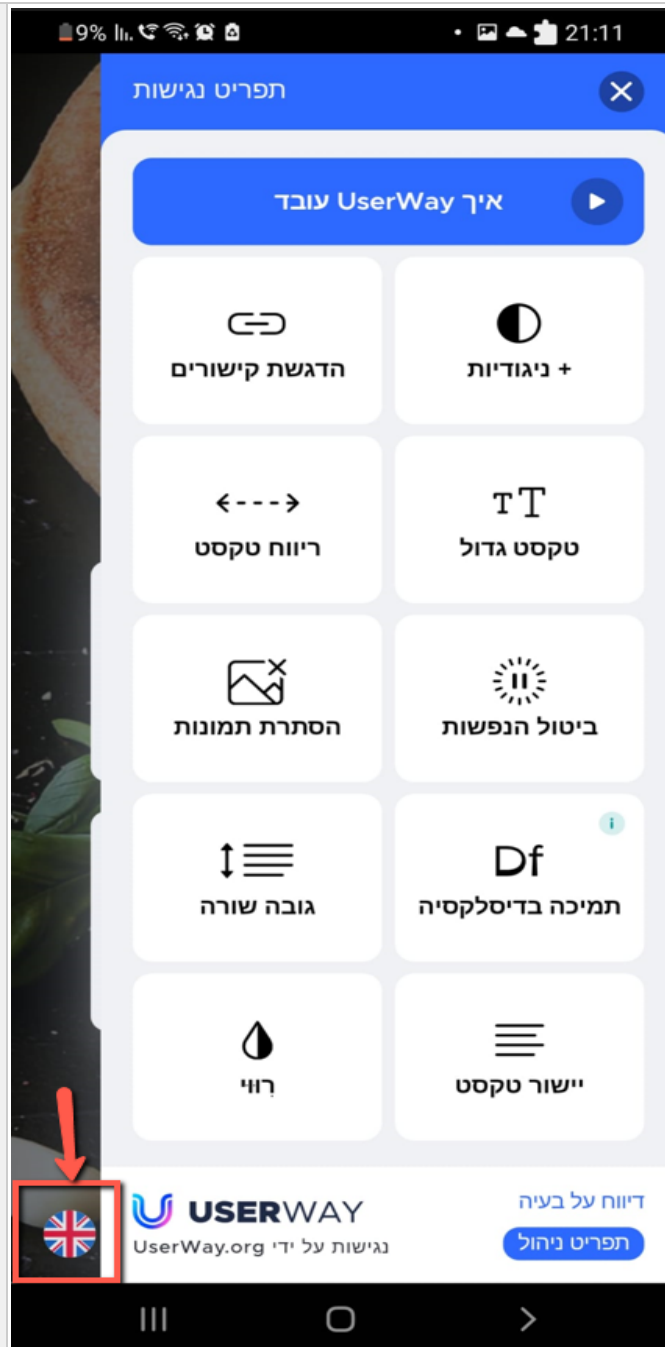
The user needs to see clear and correct sentences in the app without spelling mistakes.

[PH-11] [The accessibility button is not adjusted for English when selecting the English language](#) Created: 16/Jul/24 Updated: 19/Jul/24

Status:	To Do
Project:	Pizza Hut
Components:	None
Affects versions:	None
Fix versions:	None

Type:	Bug	Priority:	High
Reporter:	Maayan Forte	Assignee:	Unassigned
Resolution:	Unresolved	Votes:	0
Labels:	None		
Remaining Estimate:	Not Specified		
Time Spent:	Not Specified		
Original estimate:	Not Specified		
Environment:	Device: Samsung Galaxy A70. Operating System Version: Android 11. App Version: 3.0.1.		

Attachments:



Severity: S3- Major

Description

Steps to reproduce:

1. Open the "PizzaHutApp".
2. Click on the image of the Israeli flag at the bottom left so that the image changes to the UK flag.
3. Click on the accessibility button in the bottom right.

Actual result:

All the features in this button are written in Hebrew.

Expected result:

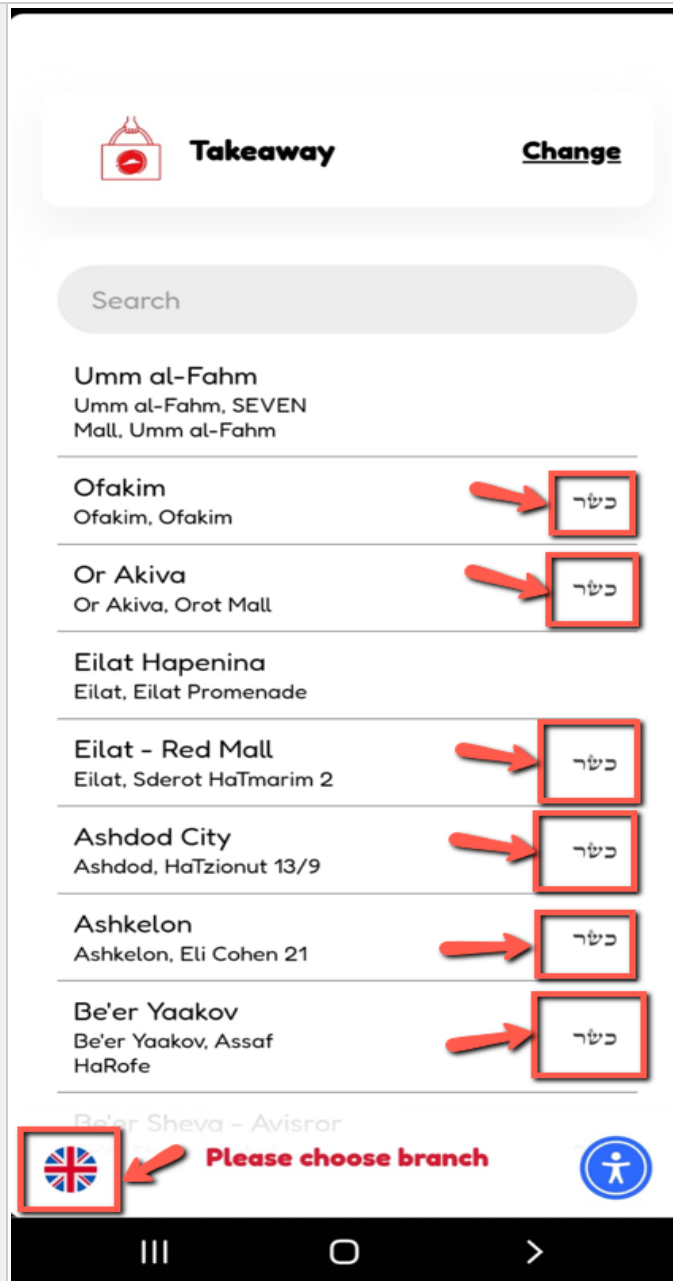
The user should see the features of this button in English so he can understand how to use it.

[PH-12] [It is written "כשר" in English branches screen](#) Created: 16/Jul/24 Updated: 19/Jul/24

Status:	To Do
Project:	Pizza Hut
Components:	None
Affects versions:	None
Fix versions:	None

Type:	Bug	Priority:	Medium
Reporter:	Maayan Forte	Assignee:	Unassigned
Resolution:	Unresolved	Votes:	0
Labels:	None		
Remaining Estimate:	Not Specified		
Time Spent:	Not Specified		
Original estimate:	Not Specified		
Environment:	Device: Samsung Galaxy A70. Operating System Version: Android 11. App Version: 3.0.1.		

Attachments:



Severity:

S4- Minor

Description

Steps to reproduce:

1. Open the "PizzaHutApp".
2. Click on the image of the Israeli flag at the bottom left so that the image changes to the UK flag.
3. Click on "TakeAway".

Actual result:

The user sees the word "כשר" in Hebrew next to a branch.

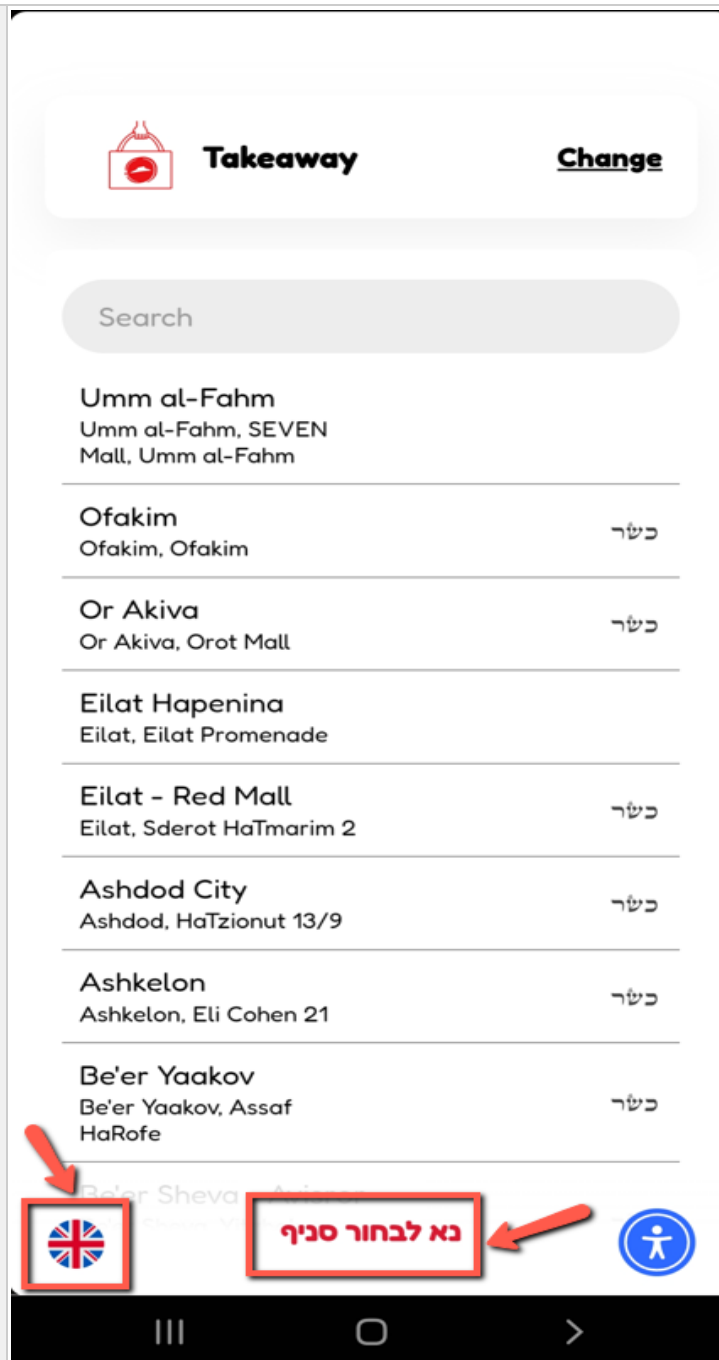
Expected result:

The user should see **kosher** next to a branch.

[PH-13] It is written "נא לבחור סניף" in English branches screen Created: 19/Jul/24 Updated: 19/Jul/24	
Status:	To Do
Project:	Pizza Hut
Components:	None
Affects versions:	None
Fix versions:	None

Type:	Bug	Priority:	Medium
Reporter:	Maayan Forte	Assignee:	Unassigned
Resolution:	Unresolved	Votes:	0
Labels:	None		
Remaining Estimate:	Not Specified		
Time Spent:	Not Specified		
Original estimate:	Not Specified		
Environment:	Device: Samsung Galaxy A70. Operating System Version: Android 11. App Version: 3.0.1.		

Attachments:



Severity:

S4- Minor

Description

Steps to reproduce:

1. Open the "PizzaHutApp".
2. Click on "איסוף עצמי".
3. Click on the image of the Israeli flag at the bottom right so that the image changes to the UK flag.

Actual result:

The user sees the sentence "נא לבחור סניף" in Hebrew at the bottom of the page.

Expected result:

The user should see the sentence "**please choose branch**" in English after changing the language.

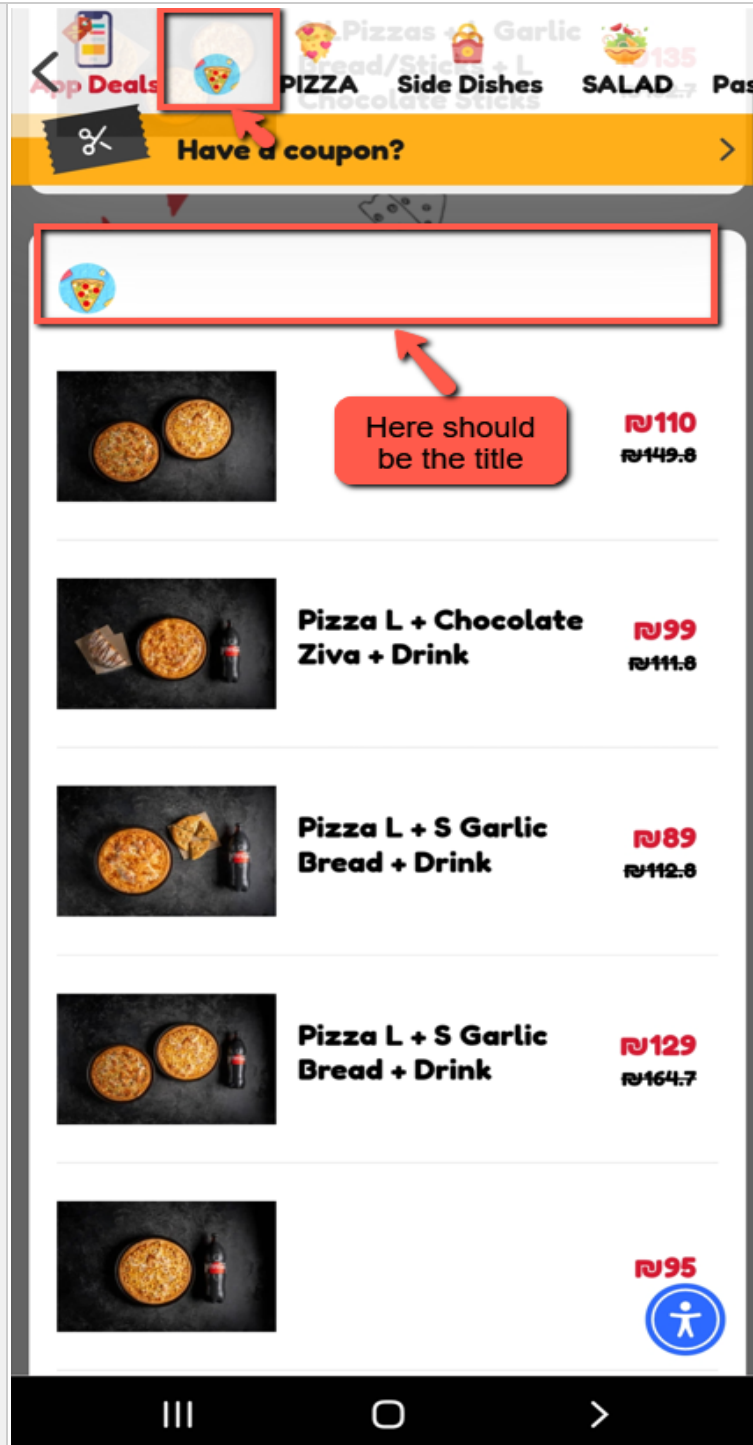
[PH-14] [There is no title next to the pizza image in the English menu](#)

Created: 19/Jul/24 Updated: 19/Jul/24

Status:	To Do
Project:	Pizza Hut
Components:	None
Affects versions:	None
Fix versions:	None

Type:	Bug	Priority:	Medium
Reporter:	Maayan Forte	Assignee:	Unassigned
Resolution:	Unresolved	Votes:	0
Labels:	None		
Remaining Estimate:	Not Specified		
Time Spent:	Not Specified		
Original estimate:	Not Specified		
Environment:	Device: Samsung Galaxy A70. Operating System Version: Android 11. App Version: 3.0.1.		

Attachments:



Severity: S5- Low

Description

Steps to reproduce:

1. Open the "PizzaHutApp".
2. Click on the image of the Israeli flag at the bottom left so that the image changes to the UK flag.
3. Click on "TakeAway"
4. Click on "Umm al-Fahm".

5. Click on “start order”.
6. Click on “continue”,
7. Scroll down until you see the blue pizza image and look up where the blue pizza image.

Actual result:

There is no title next to this image

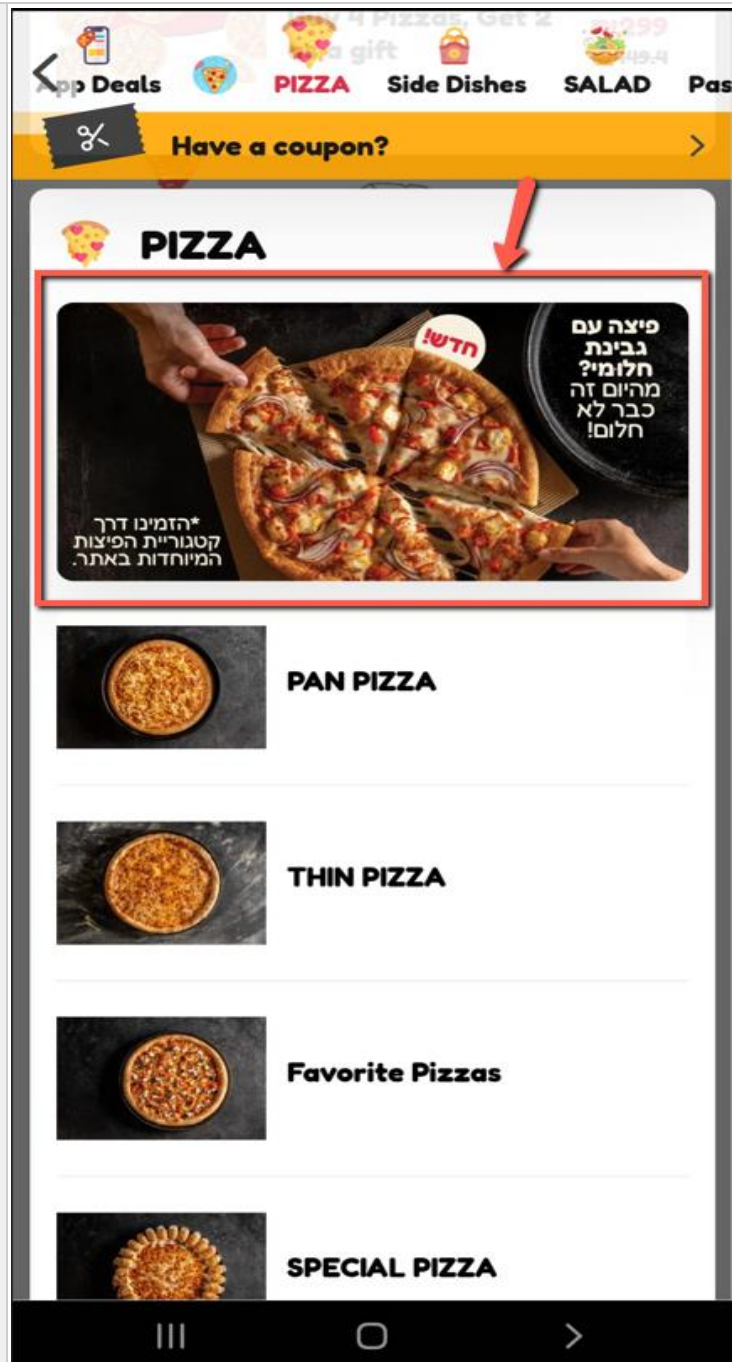
Expected result:

The user should see a title next to this image.

[PH-15] There is an image with Hebrew text in the English menu Created:	
19/Jul/24 Updated: 19/Jul/24	
Status:	To Do
Project:	Pizza Hut
Components:	None
Affects versions:	None
Fix versions:	None

Type:	Bug	Priority:	Medium
Reporter:	Maayan Forte	Assignee:	Unassigned
Resolution:	Unresolved	Votes:	0
Labels:	None		
Remaining Estimate:	Not Specified		
Time Spent:	Not Specified		
Original estimate:	Not Specified		
Environment:	Device: Samsung Galaxy A70. Operating System Version: Android 11. App Version: 3.0.1.		

Attachments:



Severity:

S4- Minor

Description

Steps to reproduce:

1. Open the "PizzaHutApp".
2. Click on the image of the Israeli flag at the bottom left so that the image changes to the UK flag.
3. Click on "TakeAway".
4. Click on "Umm al-Fahm".
5. Click on "start order".
6. Click on "continue",

7. Scroll down until you see the title "PIZZA" and look at the image.

Actual result:

The image contains Hebrew text in the English menu.

Expected result:

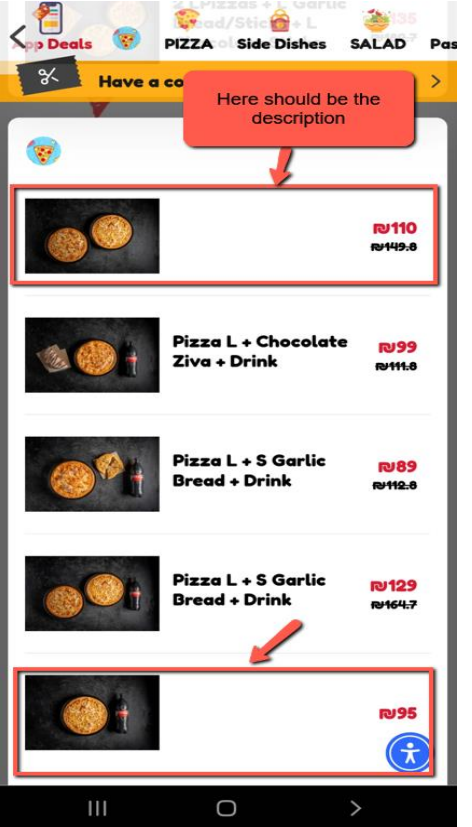
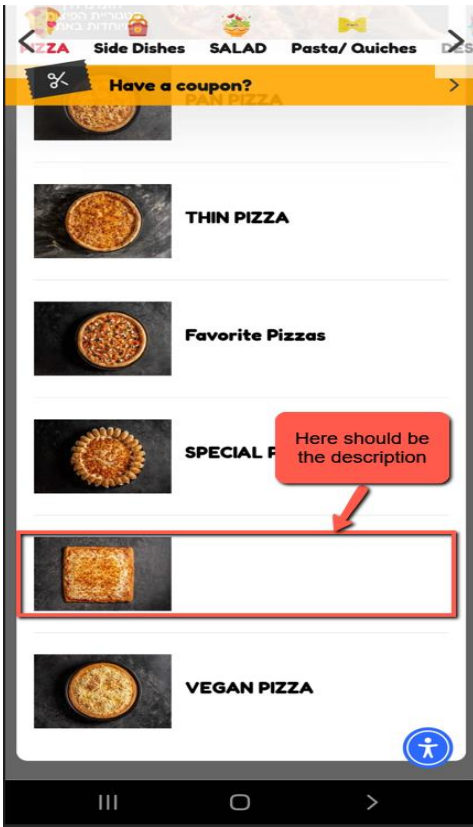
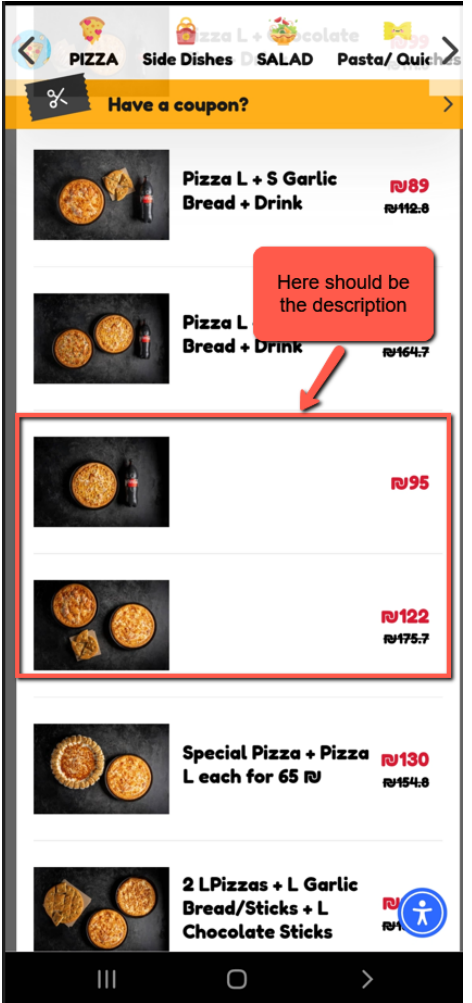
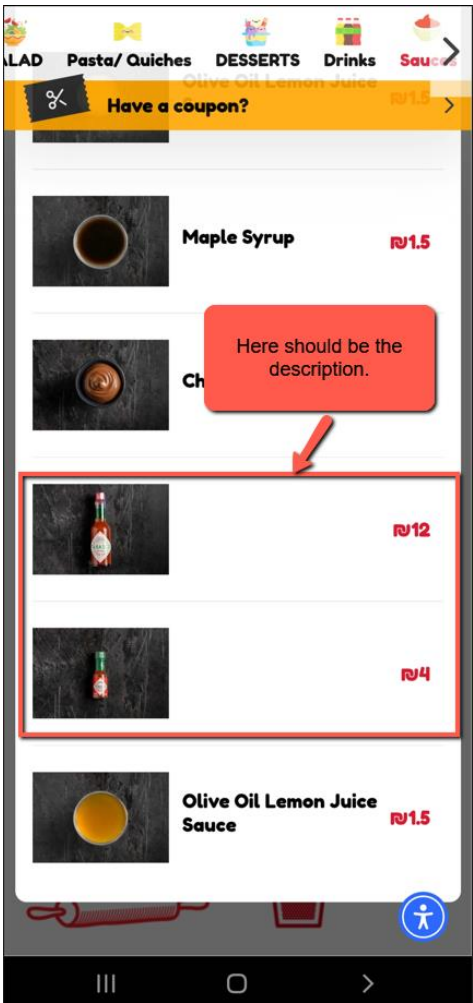
The image should contain English text.

[PH-16] [There are images in the English menu with no description](#) Created: 19/Jul/24 Updated: 19/Jul/24

Status:	To Do
Project:	Pizza Hut
Components:	None
Affects versions:	None
Fix versions:	None

Type:	Bug	Priority:	High
Reporter:	Maayan Forte	Assignee:	Unassigned
Resolution:	Unresolved	Votes:	0
Labels:	None		
Remaining Estimate:	Not Specified		
Time Spent:	Not Specified		
Original estimate:	Not Specified		
Environment:	Device: Samsung Galaxy A70. Operating System Version: Android 11. App Version: 3.0.1.		

Attachments:



Severity:

S4- Minor

Description

Steps to reproduce:

1. Open the "PizzaHutApp".
2. Click on the image of the Israeli flag at the bottom left so that the image changes to the UK flag.
3. Click on "TakeAway"
4. Click on "Umm al-Fahm".
5. Click on "start order".
6. Click on "continue",
7. Scroll down until you see the blue pizza image and look at the first, fifth and the sixth images.
8. Scroll down until you see the title "PIZZA" and look at the Fifth image.
9. Scroll down until you see the title "Sauces" and look at the eleven and twelve images.

Actual result:

There is no description to these images.

Expected result:

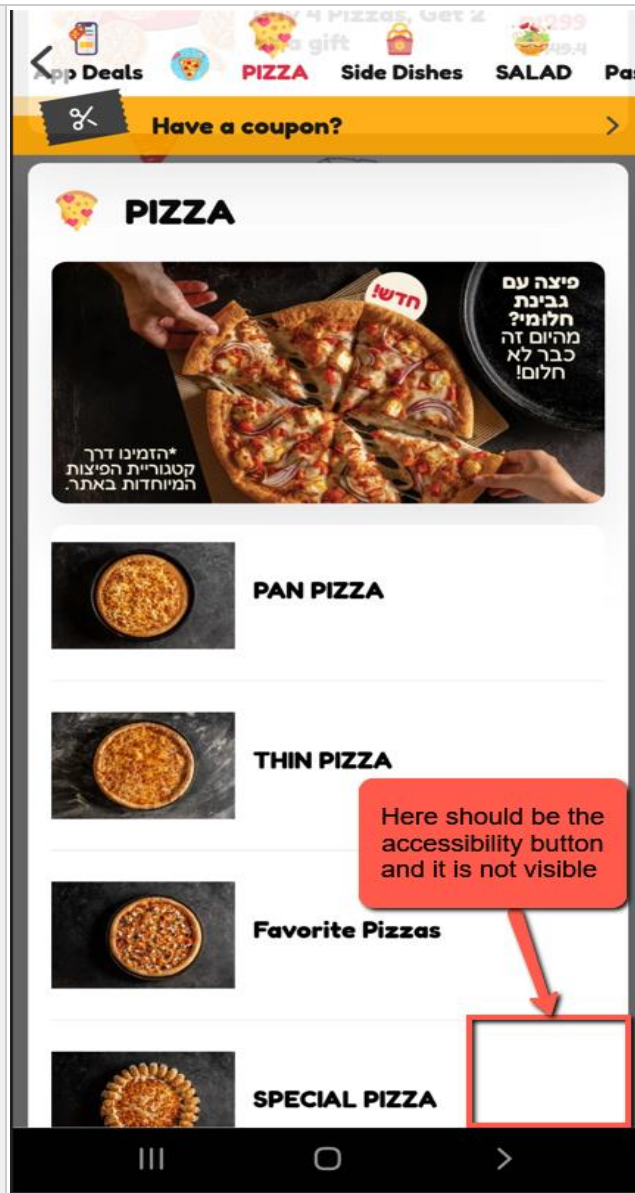
There should be a description next to each image.

[PH-17] [Sometimes the accessibility button is not visible in the English menu](#) Created: 19/Jul/24 Updated: 19/Jul/24

Status:	To Do
Project:	Pizza Hut
Components:	None
Affects versions:	None
Fix versions:	None

Type:	Bug	Priority:	High
Reporter:	Maayan Forte	Assignee:	Unassigned
Resolution:	Unresolved	Votes:	0
Labels:	None		
Remaining Estimate:	Not Specified		
Time Spent:	Not Specified		
Original estimate:	Not Specified		
Environment:	Device: Samsung Galaxy A70. Operating System Version: Android 11. App Version: 3.0.1.		

Attachments:



Severity:

S4- Minor

Description

Steps to reproduce:

1. Open the "PizzaHutApp".
2. Click on the image of the Israeli flag at the bottom left so that the image changes to the UK flag.
3. Click on "TakeAway".
4. Click on "Umm al-Fahm".
5. Click on "start order".
6. Click on "continue",
7. Scroll down until the end of the menu and check if the accessibility button is still visible.

Actual result:

Sometimes the accessibility button is not visible.

Expected result:

There accessibility button **should always** be visible.

[PH-18] There is Hebrew text in some places in the English menu Created:	
19/Jul/24 Updated: 19/Jul/24	
Status:	To Do
Project:	Pizza Hut
Components:	None
Affects versions:	None
Fix versions:	None

Type:	Bug	Priority:	Medium
Reporter:	Maayan Forte	Assignee:	Unassigned
Resolution:	Unresolved	Votes:	0
Labels:	None		
Remaining Estimate:	Not Specified		
Time Spent:	Not Specified		
Original estimate:	Not Specified		
Environment:	Device: Samsung Galaxy A70. Operating System Version: Android 11. App Version: 3.0.1.		

Attachments:

₪110

₪149.8

pizza

פיצות משפחתיות
מגוון פיצות בגודל משפחתי

פיצות ענקיות +₪9.9
מגוון פיצות בגודל ענקי

פיצות מיוחדות +₪15
פיצות מאופיינות ברעיונות ייחודיים, טעמים מפתיעים ותוספות מיוחדות.

פיצות אהובות +₪15
פיצות עם מיקס תוספות מובנה

Cherry tomatoes L

Hot green pepper L

Eggplant L

Fried onion L

Feta cheese L

Mozzarella L

Cheddar L

L חלומי

No pizza sauce

No mozzarella L

PAN (Thick) Pizza L

Thick and juicy dough pizza, baked in a traditional pan

בחירת תוספות

Tomato cubes L

Green olives L

Black olives L

Corn L

Tuna L

ADD

Severity:

S4- Minor

Description

Steps to reproduce:

1. Open the "PizzaHutApp".
2. Click on the image of the Israeli flag at the bottom left so that the image changes to the UK flag.
3. Click on "TakeAway"
4. Click on "Umm al-Fahm".
5. Click on "start order".
6. Click on "continue",
7. Scroll down until you see the blue pizza image and click on the first image.
8. Click on the first title- "pizza" and look at the text below.
9. Click in the first image- "פיצות משפחתיות"
10. Click on the first image- "PAN (Thick) Pizza L and look at the text "בחירת תוספות".
11. Scroll down until you see the text- "L חלומי".

Actual result:

The user sees Hebrew text in the English menu.

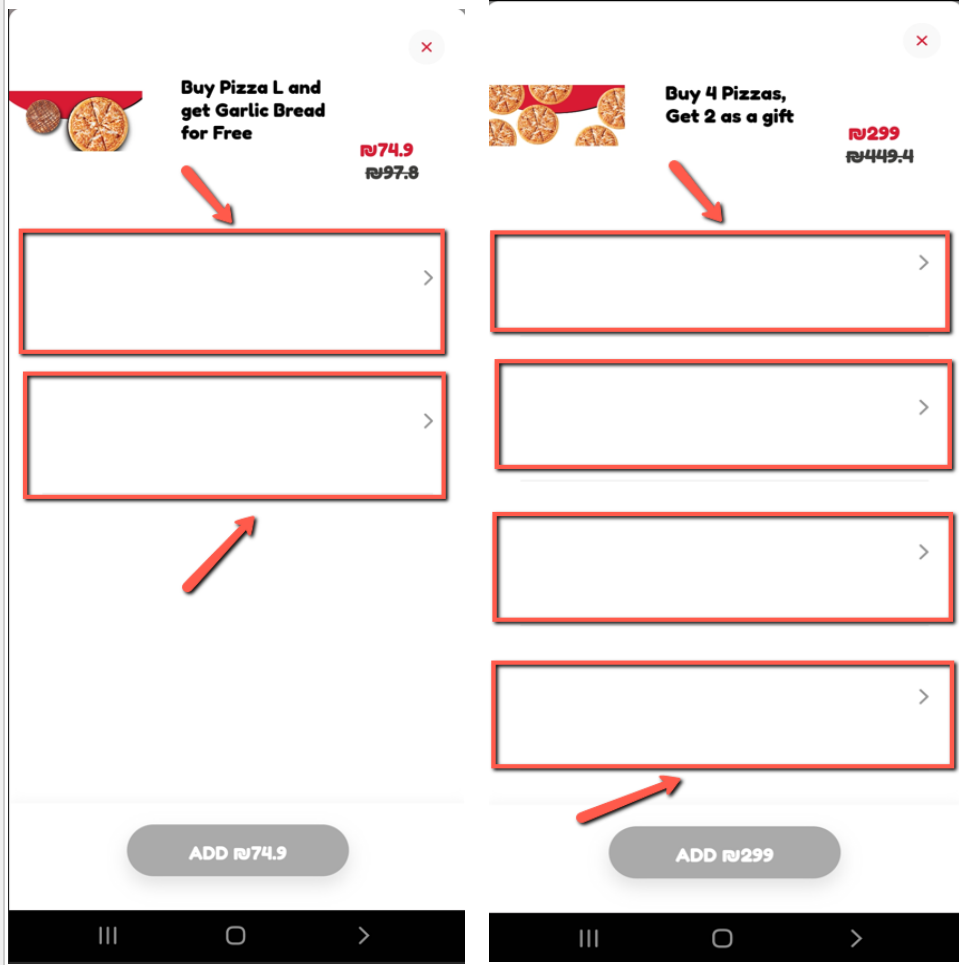
Expected result:

The user should see the menu only in English.

[PH-19] [There is no description next to some of the arrows in the English menu](#) Created: 20/Jul/24 Updated: 20/Jul/24

Status:	To Do
Project:	Pizza Hut
Components:	None
Affects versions:	None
Fix versions:	None

Type:	Bug	Priority:	Medium
Reporter:	Maayan Forte	Assignee:	Unassigned
Resolution:	Unresolved	Votes:	0
Labels:	None		
Remaining Estimate:	Not Specified		
Time Spent:	Not Specified		
Original estimate:	Not Specified		
Environment:	Device: Samsung Galaxy A70. Operating System Version: Android 11. App Version: 3.0.1.		

Attachments:	
Severity:	S4- Minor

Description

Steps to reproduce:

1. Open the "PizzaHutApp".
2. Click on the image of the Israeli flag at the bottom left so that the image changes to the UK flag.
3. Click on "TakeAway".
4. Click on "Umm al-Fahm".
5. Click on "start order".
6. Click on "continue",
7. Click on the first image under the title "App Deals" and look at the screen.
8. Click on the "X" at the top right of the screen.
9. Scroll down until you see the blue pizza image and click on the second image. After that look at the screen.
10. Click on the "X" at the top right of the screen.
11. Scroll down until you see the title "Buy 4 Pizzas, Get 2 as a gift" and click on it. After that look at the screen.

Actual result:

There is no description to these images.

Expected result:

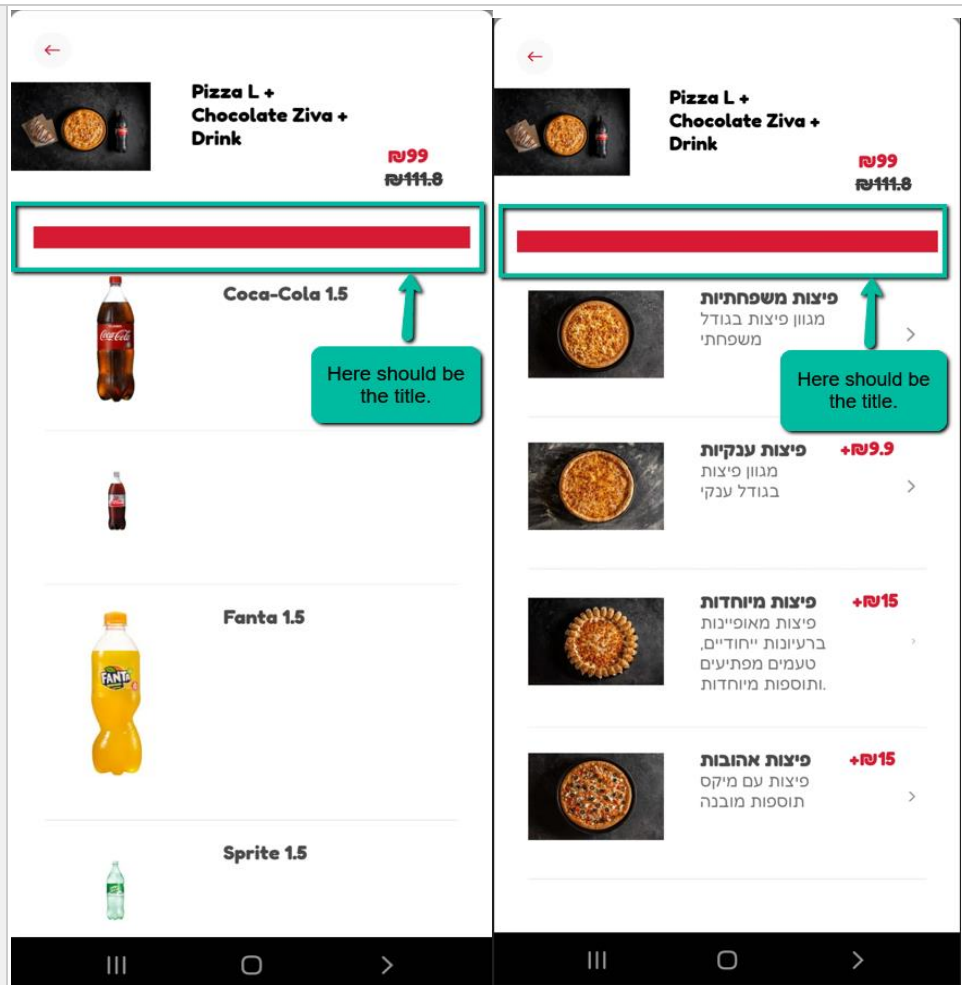
There should be a description next to each image.

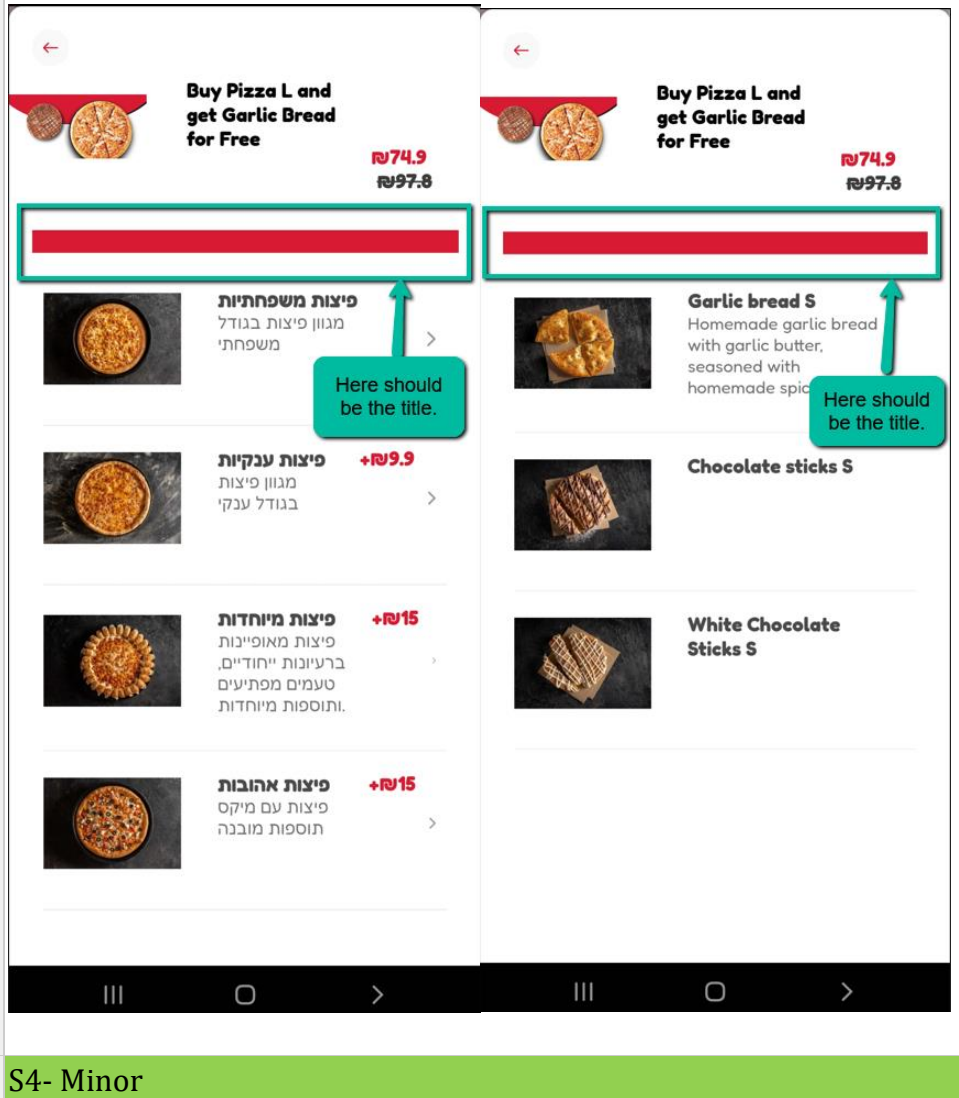
[PH-20] [There is no titles in some places in the English menu](#) Created: 20/Jul/24 Updated: 20/Jul/24

Status:	To Do
Project:	Pizza Hut
Components:	None
Affects versions:	None
Fix versions:	None

Type:	Bug	Priority:	Medium
Reporter:	Maayan Forte	Assignee:	Unassigned
Resolution:	Unresolved	Votes:	0
Labels:	None		
Remaining Estimate:	Not Specified		
Time Spent:	Not Specified		
Original estimate:	Not Specified		
Environment:	Device: Samsung Galaxy A70. Operating System Version: Android 11. App Version: 3.0.1.		

Attachments:



	
Severity:	S4- Minor

Description

Steps to reproduce:

1. Open the "PizzaHutApp".
2. Click on the image of the Israeli flag at the bottom left so that the image changes to the UK flag.
3. Click on "TakeAway"
4. Click on "Umm al-Fahm".
5. Click on "start order".
6. Click on "continue",
7. Click on the first image under the title "App Deals".
8. Click on the arrow on the right in the first row and look at the red bar above.
9. Click on the arrow at the top left.
10. Click on the arrow on the right in the second row and look at the red bar above.
11. Click on the "X" at the top right of the screen.
12. Scroll down until you see the blue pizza image and click on the **second** image.
13. Click on the arrow on the right in the first row and look at the red bar.
14. Click on the arrow at the top left.

15. Click on the arrow on the right in the third row and look at the red bar.

Actual result:

There is no title above the products.

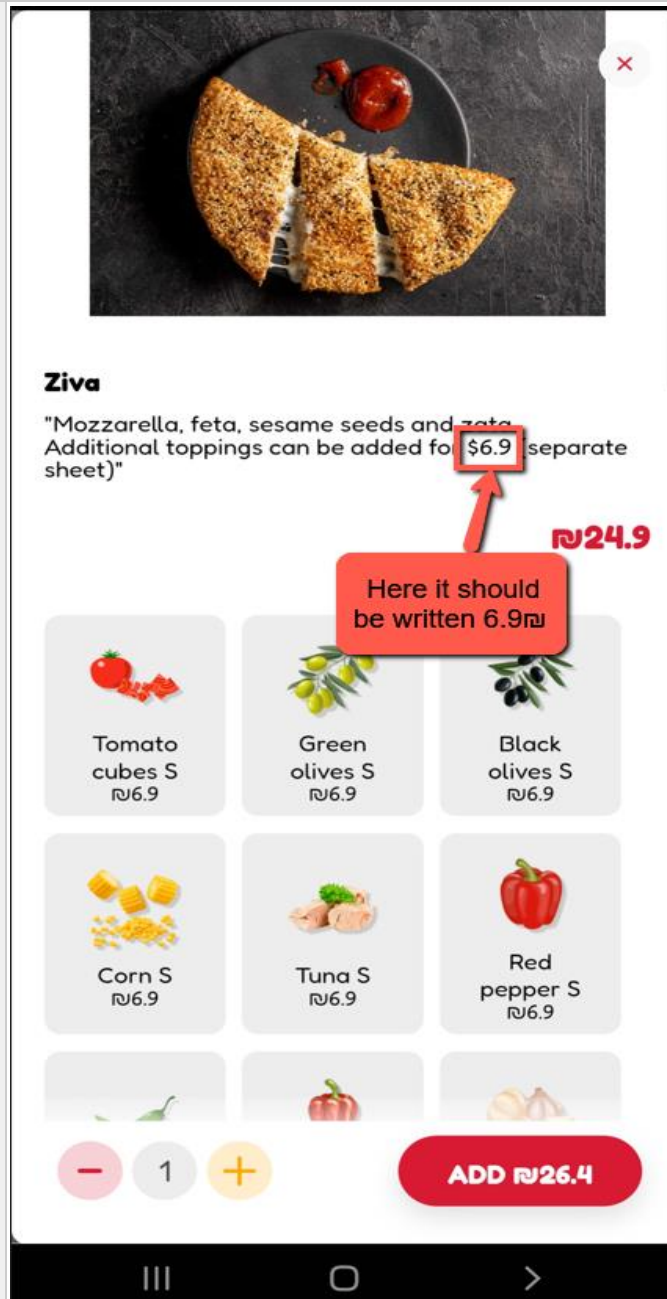
Expected result:

There should be a title above the products.

[PH-21] It is written "6.9 \$" in the description of a product Created:	
20/Jul/24 Updated: 20/Jul/24	
Status:	To Do
Project:	Pizza Hut
Components:	None
Affects versions:	None
Fix versions:	None

Type:	Bug	Priority:	High
Reporter:	Maayan Forte	Assignee:	Unassigned
Resolution:	Unresolved	Votes:	0
Labels:	None		
Remaining Estimate:	Not Specified		
Time Spent:	Not Specified		
Original estimate:	Not Specified		
Environment:	Device: Samsung Galaxy A70. Operating System Version: Android 11. App Version: 3.0.1.		

Attachments:



Severity:

S5- Low

Description

Steps to reproduce:

1. Open the "PizzaHutApp".
2. Click on the image of the Israeli flag at the bottom left so that the image changes to the UK flag.
3. Click on "TakeAway"
4. Click on "Umm al-Fahm".
5. Click on "start order".
6. Click on "continue",
7. Scroll down until you see the image "Ziva" and click on it.

8. Look at the description of the product.

Actual result:

It is written "6.9 \$" in the description of the product.

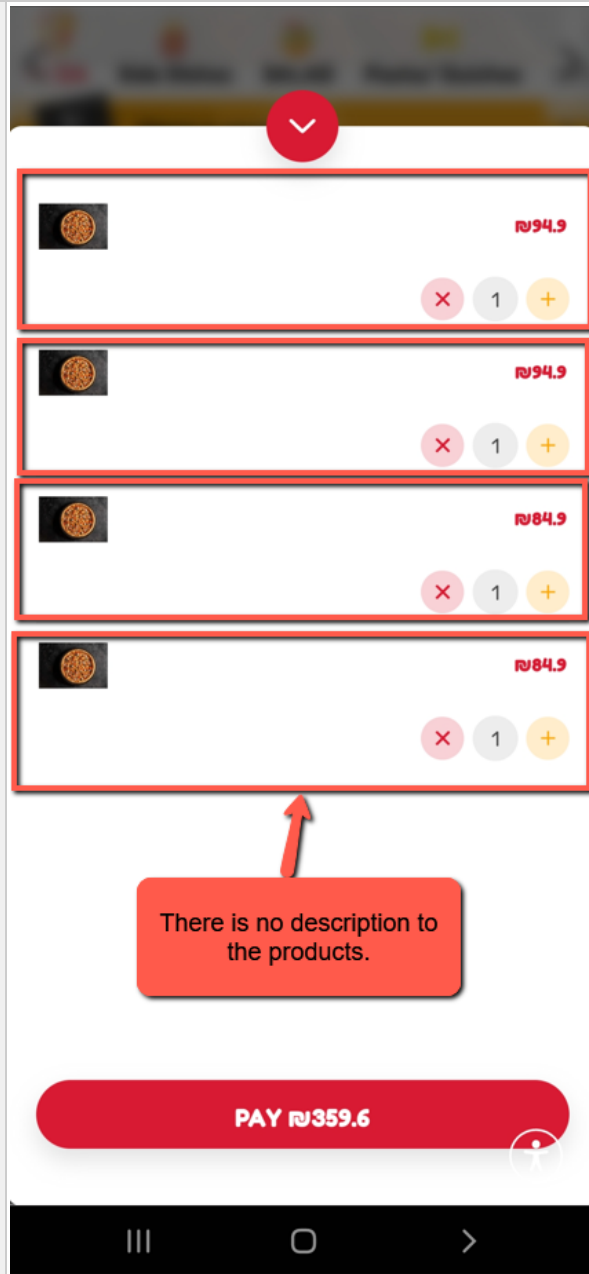
Expected result:

It should be written "6.9 ₪" in the description of the product.

[PH-22] [The user can't see what he ordered at any time under the category "Favorite Pizzas"](#) Created: 20/Jul/24 Updated: 20/Jul/24

Status:	To Do
Project:	Pizza Hut
Components:	None
Affects versions:	None
Fix versions:	None

Type:	Bug	Priority:	High
Reporter:	Maayan Forte	Assignee:	Unassigned
Resolution:	Unresolved	Votes:	0
Labels:	None		
Remaining Estimate:	Not Specified		
Time Spent:	Not Specified		
Original estimate:	Not Specified		
Environment:	Device: Samsung Galaxy A70. Operating System Version: Android 11. App Version: 3.0.1.		

Attachments:**Severity:****S2- Critical****Description****Steps to reproduce:**

1. Open the "PizzaHutApp".
2. Click on the image of the Israeli flag at the bottom left so that the image changes to the UK flag.
3. Click on "TakeAway"
4. Click on "Umm al-Fahm".
5. Click on "start order".
6. Click on "continue",
7. Scroll down until you see the title "Favorite Pizzas" and click on it.

8. Click on each image in this category so you will add to you order all the products. under this category.
9. Click on “your order” and look at the screen.

Actual result:

The user can't see what he ordered at all.

Expected result:

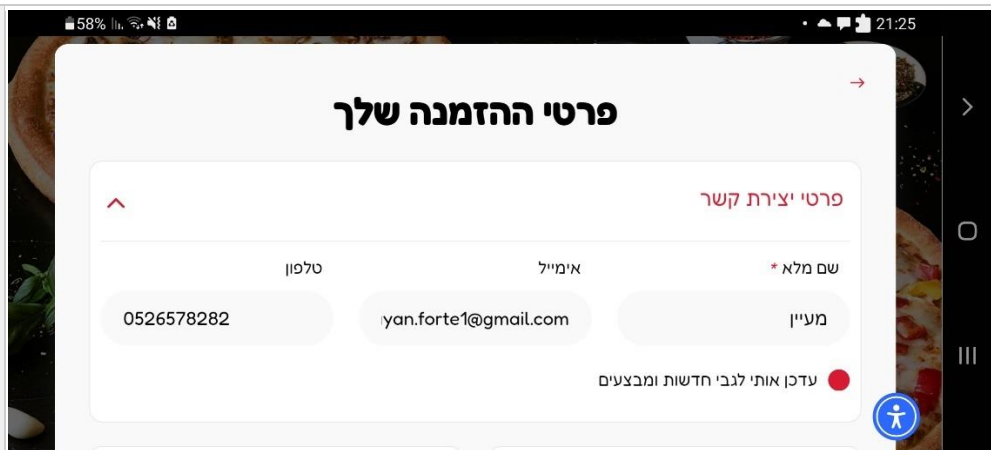
The user should see the description of what he ordered.

[PH-23] [Order details cannot be viewed when rotating the screen](#)

Created: 27/Jul/24 Updated: 27/Jul/24

Status:	To Do
Project:	Pizza Hut
Components:	None
Affects versions:	None
Fix versions:	None

Type:	Bug	Priority:	High
Reporter:	Maayan Forte	Assignee:	Unassigned
Resolution:	Unresolved	Votes:	0
Labels:	None		
Remaining Estimate:	Not Specified		
Time Spent:	Not Specified		
Original estimate:	Not Specified		
Environment:	Device: Samsung Galaxy A70. Operating System Version: Android 11. App Version: 3.0.1.		

Attachments:**Severity:** S4- Minor**Description****Steps to reproduce:**

1. Open the "PizzaHutApp".
2. Click on "איסוף עצמי".
3. Click on "אום אל פאחם".
4. Click on "התחל הזמנה".
5. Click on "המשך",
6. Scroll down until you see the the product "ציפס אישי" and click on it.

7. Rotate the screen.
8. Click on "ההזמנה שלך".
9. Enter the phone number 0526578282.
10. Enter the code you received on your phone.
11. Click the X on the offers that were suggested to you.
12. Look at the screen.

Actual result:

The user automatically redirected to order confirmation without seeing the products he ordered.

Expected result:

The user should see the products he ordered before redirecting to order confirmation, even without rotating the screen.