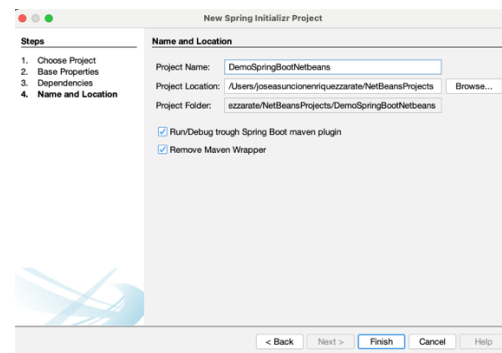
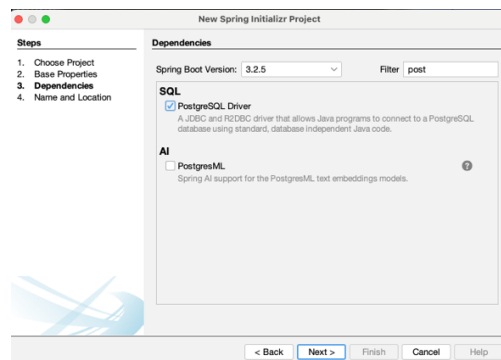
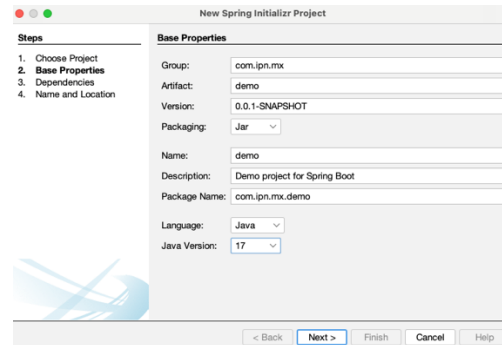
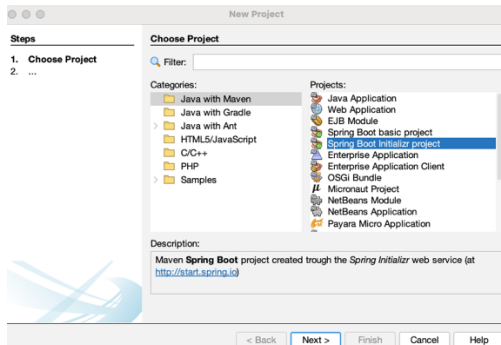


Plugin Spring para NetBeans

- <https://plugins.netbeans.apache.org/catalogue/?id=4>

Crear Proyecto Spring Boot

- File → New Project → Java with Maven → Spring Boot Initializr project
- Seguir el asistente



- Esperar a que descargue las dependencias necesarias

En la clase principal

@SpringBootApplication

@ComponentScan(basePackages = {"nombre.del.paquete.base"})

el paquete base trabajado en clase = com.ipn.mx

@ComponentScan(basePackages = {"com.ipn.mx"})

Posiblemente solicite agregar el plugin de maven

```
<build>
  <plugins>
    <plugin>
      <groupId>org.springframework.boot</groupId>
      <artifactId>spring-boot-maven-plugin</artifactId>
      <configuration>
        <excludes>
          <exclude>
            <groupId>org.projectlombok</groupId>
            <artifactId>lombok</artifactId>
          </exclude>
        </excludes>
      </configuration>
    </plugin>
    <!--
    <plugin>
      <groupId>org.apache.maven.plugins</groupId>
      <artifactId>maven-resources-plugin</artifactId>
      <version>3.3.1</version>
    </plugin>
    -->
  </plugins>
</build>
```