



- Colores.

Tipo	Muestra	Nombre	Hex	Uso
Color primario 1		Rojo libro	#AA0000	Botones, encabezados, detalles visuales
Color secundario		Gris de bootstrap	#6c757d	Links, enlaces, menús desplegables

- Fuentes(tipo, color, tamaño y ubicación).


Elemento	Fuente	Tamaño (px)	Color	Estilo / Ubicación
Input	Oswald	Variable	Variable	Menú de búsqueda y botones
Todo lo demás	Sans-serif	variable	variable	todo lo demás


- Imágenes(Logo para cabecera, fondo para la cabecera, fondo para el cuerpo de todas las páginas, icono para el cambio de idioma, mapa de situación).

El elemento visual más recurrente en mi página web es el logo:



En el carrusel se utilizan estas imagenes:





- Consideraciones generales de la web (si se utiliza plantilla, ubicación de imágenes y otros documentos web y css, y alguna característica más no incluida en los puntos anteriores).

Se ha utilizado Bootstrap, un framework para el desarrollo css, utilizando el sistema gestor de paquetes de Node se han instalado todas las dependencias necesarias en un directorio llamado `node_modules`, utilizando un fichero scss se han sobrescrito variables predefinidas de bootstrap tales como el color primario o la fuente de los elementos de tipo input. Además se han añadido reglas css a clases de Bootstrap como `.carousel-caption` con la intención de modificar el comportamiento por defecto de algunos elementos de la página web. También se ha alterado la animación del carrusel utilizando atributos predefinidos de bootstrap, por ejemplo, para conseguir que las imágenes se sucedan en un periodo de tres segundos se ha añadido el atributo `data-bs-interval` al div del carrusel. También se ha utilizado javascript siguiendo la documentación para habilitar funcionalidades como los tooltips o los popovers que requieren que se inicialicen ejecutando un script aparte.