

Programmbeschreibung

Achtung die **Kurve!**

Altersbegrenzung: 4 – 99 Jahren

Maximale Spieleranzahl: 5 Spieler

Spielbeschreibung

„Achtung die Kurve“ ist ein Browsergame, das mit allen gängigen Browsern kompatibel ist. Jeder Spieler steuert eine sich ständig bewegende Line in der ihm zugewiesenen Farbe.




Bild: 1 Nervenkitzel pur!

Ziel ist es solange wie möglich zu „überleben“, denn für jeden Mitspieler den man überlebt gibt es einen Punkt mehr zu gewinnen, also maximal 4 Punkte pro Spielrunde. Besonderen Nervenkitzel beim Spielen erlangt man, indem man versucht sich so nahe wie möglich an den Linien, dem Rand des Spielfeldes oder den Lücken zwischen den Linien durch zu manövrieren. Denn sobald man diesen kollidiert ist das Spiel verloren und man muss warten bis eine neue Spielrunde beginnt.

In nur wenigen Schritten zum Spielerlebnis

Im Browser den Pfad aufrufen, in dem das ausgepackte „AchtungDieKurve.zip“-Package liegt und anschließend das „index.html“-File auswählen.

Beim Aufruf des Games, eröffnet sich einem als erstes die Setting-Page. Hier trifft man nun in nur wenigen Schritten alle Spieleinstellungen.

Eine Spielbeschreibung und ein „Let’s-get-startet“-Tutorial, in Englisch, befindet sich links.

Achtung die Kurve!

Introduction

The goal of the game is to survive as long as possible. You and your friends share the keyboard to control the line. The lines are constantly moving forward. The players can only adjust the direction of the line.

A player loses if his line touches a line or the border of the game. He then has to wait for the start of the next round to play again. For every player you survive you get a point.

Achtung die Kurve is played on a single screen, so make sure you have some friends around!

Getting Started

In order to play you have to add atleast two players. To do so you type in the players name in the input field on the right hand side and choose a pair of keys to control the line. Then click on the "Add Player" button and the new player is listed in the player list. The color helps you to identify your line in the game.

Once you have added two players you get the "Start Game" button, located above the list of players. Press it. A new game starts. Enjoy.

Enter Players name:

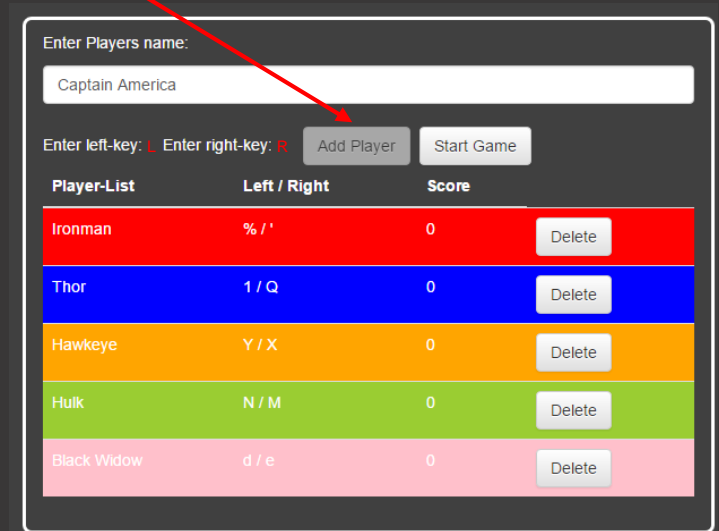
Enter left-key: Enter right-key:

Bild: 2 Spielbeschreibung und Tutorial

Auf der rechten Seite können nun max. fünf Mitspieler in die Spielerliste eingetragen werden, ab fünf Spieler wird der „Add Player“-Button disabled. Es sind beliebige Tastenkombinationen zum Steuern der Linie möglich.

Spielerliste erstellen:

1. Eintragen des Spielernames → Achtung, ein Name kann nur einmal vorkommen.
2. Eingabe der Taste mit der die Linie nach links gelenkt werden soll
3. Eingabe der Taste mit der die Linie nach rechts gelenkt werden soll
4. Anschließend den „Add Player“-Button wählen um den Vorgang abzuschließen.



Enter Players name:

Enter left-key: Enter right-key:

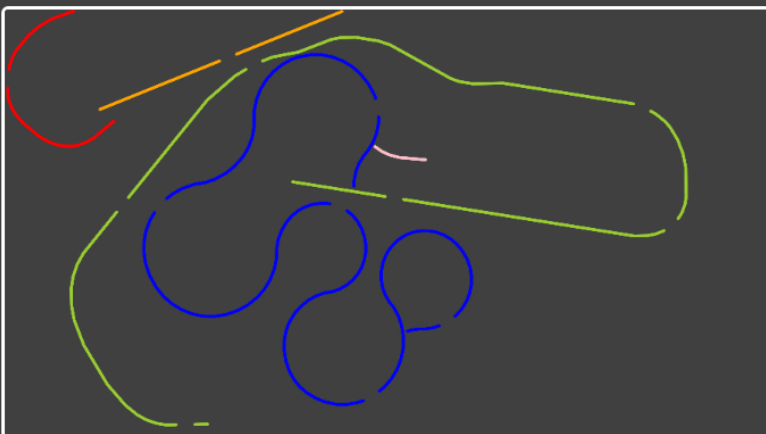
Player-List	Left / Right	Score	
Ironman	% / '	0	<input type="button" value="Delete"/>
Thor	1 / Q	0	<input type="button" value="Delete"/>
Hawkeye	Y / X	0	<input type="button" value="Delete"/>
Hulk	N / M	0	<input type="button" value="Delete"/>
Black Widow	d / e	0	<input type="button" value="Delete"/>

Der Spieler wird nun in der „Player-List“ angezeigt und ist in der ihm zugewiesenen Farbe hinterlegt, in der auch die Linie eingefärbt ist. Auch die ausgewählten Kontrolltasten befinden sich in der Liste.

Durch Klick auf den „Delete“-Button kann ein Spieler wieder ganz einfach aus der Liste entfernt werden.

Weil alleine spielen keinen Spaß macht fügt einen weiteren Spieler hinzu und nach Klick auf den „Start Game“-Button steht einem rasantem Spiel nichts im Weg.

Achtung die Kurve!




Enter Players name:

Enter left-key: Enter right-key:

Player-List	Left / Right	Score	
Ironman	% / '	68	<input type="button" value="Delete"/>
Thor	1 / Q	86	<input type="button" value="Delete"/>
Hawkeye	Y / X	98	<input type="button" value="Delete"/>
Hulk	N / M	73	<input type="button" value="Delete"/>
Black Widow	d / e	95	<input type="button" value="Delete"/>

„Achtung die Kurve“ wird auf einem Screen gespielt, also sichert euch einen guten Platz an der Tastatur.