

# MEDOC

**105 000 habitants**

**52 communes**

**4 Communautés de Communes**

Un territoire multiple, à fortes identités périurbaines, rurales et balnéaires ; à la fois replié sur lui-même et connecté avec la Métropole Bordelaise au Sud et Avec Royan au Nord-Est. Le Médoc est une « **presqu'île** » avec une densité faible sur un territoire très étendu, avec des enjeux de **mobilité** interne, une **paupérisation** de sa population et une économie marquée par la **saisonnalité** (tourisme et viticulture) et la sylviculture.

## Un LITTORAL

qui bénéficie de son attrait, notamment auprès des résidents secondaires

SOULAC SUR MER  
2 800 hab

LESPARRE MEDOC  
5 700 hab

## Un ESTUAIRE

Avec un arc nord-est où se pose l'enjeu du vieillissement et de la fragilisation de la population

CC MEDOC  
CŒUR DE PRESQU'ÎLE

PAUILLAC  
4 900 hab

SAINT LAURENT MEDOC  
4 600 hab

CASTELNAU DE MEDOC  
4 600 hab

LE PIAN MEDOC  
6 500 hab

CC MEDOC  
ATLANTIQUE

LACANAU  
5 000 hab

CC  
MEDULIENNE

CC MEDOC  
ESTUAIRE

## Une FRANGE SUD

soumise à l'influence de la Métropole avec un fort enjeu d'accueil d'une population nombreuse travaillant dans la zone d'emploi bordelaise



La Fondation BMS a pour mission de fédérer les entreprises mécènes et les associations locales autour de projets solidaires, avec une approche territorialisée ancrée sur chaque bassin de vie girondin et en partenariat avec les acteurs locaux. Ce portrait de territoire propose un regard sur la jeunesse afin d'éclairer les objectifs de soutien aux initiatives locales dans le cadre d'un programme de financement 2024-2027.

## Des familles aux situations qui se dégradent...

L'Indice de Position Sociale (IPS) mesure l'environnement socio-économique et culturel de l'enfant. Il est calculé chaque année par le Ministère de l'Éducation Nationale à l'échelle de chaque établissement scolaire. Plus l'IPS d'une école est faible, plus les élèves sont en difficulté dans la mesure où leur situation familiale sera moins favorable en termes de réussite scolaire. La moyenne nationale est de 100, celle de la Gironde est de 110.

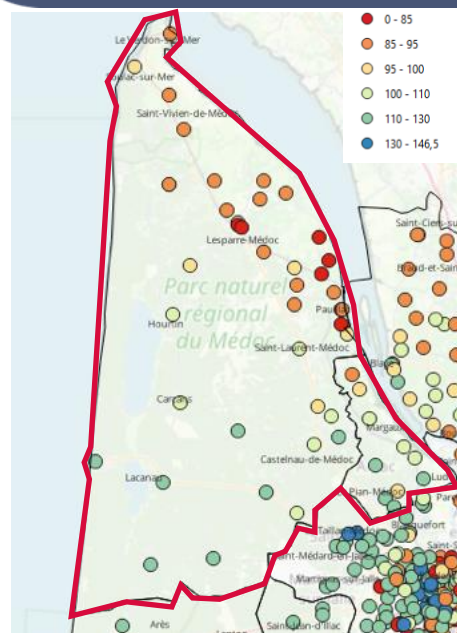
## ... de façon très préoccupante sur sa frange Nord-Nord Est

avec des écoles élémentaires qui se paupérisent sur des secteurs de grandes vulnérabilités, soulignant ici des besoins d'accompagnement renforcés. Des indices inférieurs à 85 le long de l'estuaire, à la différence des écoles du sud, sous influence métropolitaine, qui ont des indices largement, voire très largement supérieurs à la moyenne nationale.

Cette fragmentation se prolonge au collège, avec un indice IPS inférieur à la moyenne nationale, pour les 4 collèges (privés et publics) du Médoc Cœur de presqu'île, à l'inverse 4 autres collèges du Sud et du Littoral, supérieurs à la moyenne.

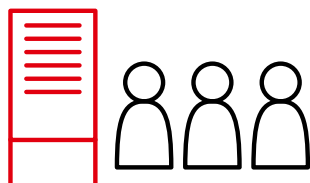


## ENFANCE PARENTALITÉ



IPS 2021

## SCOLARITÉ



## 444 jeunes âgés de 15 à 24 ans sont en risque de décrochage scolaire

Au sens où ils risquent de quitter l'école avant 16 ans, sans diplôme ou avec seulement le Brevet des collèges. Ce risque relève d'un calcul de probabilité réalisé à partir des réalités du décrochage scolaire en Médoc (14,8 % d'élèves décrocheurs) appliqué aux effectifs actuels du territoire.

## 755 enfants de moins de 10 ans sont « vulnérables » dans le Médoc

Au sens où leur famille cumule des difficultés économiques et/ou sociales liées au chômage, aux séparations, au mal logement. L'indice de vulnérabilité est calculé à partir :

- des enfants dont les deux parents sont sans emploi,
- des enfants d'une famille séparée dont l'adulte est sans emploi,
- des enfants qui vivent dans un logement temporaire ou précaire

Autre élément à considérer ici :

**Les familles monoparentales représentent 12% des familles médocaines.**

**9% des enfants se retrouvent dans une situation familiale, qui ne permet pas aux parents de se projeter sereinement sur le parcours éducatif de leurs enfants.**

## 1 zone d'emploi défavorable malgré les 3 900 offres diffusées en 2023

principalement dans les domaines des services (2/3 des offres), mais aussi du commerce et de l'agriculture-viticulture.

Si ces offres représentent au total seulement 2% des offres d'emploi de la Gironde, elles existent et ne sont pas toujours pourvues, malgré un nombre de demandeurs d'emploi plus élevé (6 500 demandeurs d'emploi du territoire).

## Et pourtant, 1 jeune sur 3 n'accède pas à l'emploi

Avec un **taux de chômage de 29,1 %**, les jeunes de moins de 24 ans rencontrent des difficultés d'accès à l'emploi largement supérieures au reste de la population du Médoc. (12,8% taux de chômage global).



## EMPLOI



**620 jeunes**  
de moins de 30 ans  
dans le Médoc sont  
sans diplôme,  
ni en emploi  
ni en formation \*

(\*) surnommés les jeunes NEET  
(Not in Education, Employment  
or Training)

## PRINCIPAUX FREINS A L'EMPLOI



Une jeunesse très **attachée à son territoire**, qui peut apparaître comme frileuse à découvrir d'autres horizons. Peu visible et peu diplômée, mais plutôt « débrouillarde ».

Avec un fait marquant :  
le « **non-recours** »  
aux droits et aux services  
d'accompagnement social  
qui s'accroît.

### Des difficultés numériques Des états de santé dégradés Des difficultés de mobilité

Suivent les difficultés financières, les contraintes familiales, les capacités d'insertion et de communication, les difficultés administratives ou juridiques, les difficultés de logement.

### 1/3 des jeunes dans l'emploi habitent encore chez leurs parents






Ainsi que 64% des jeunes ayant perdu ou n'ayant jamais trouvé d'emploi. Rester au sein du cocon familial freine leur autonomisation et donc leur insertion.

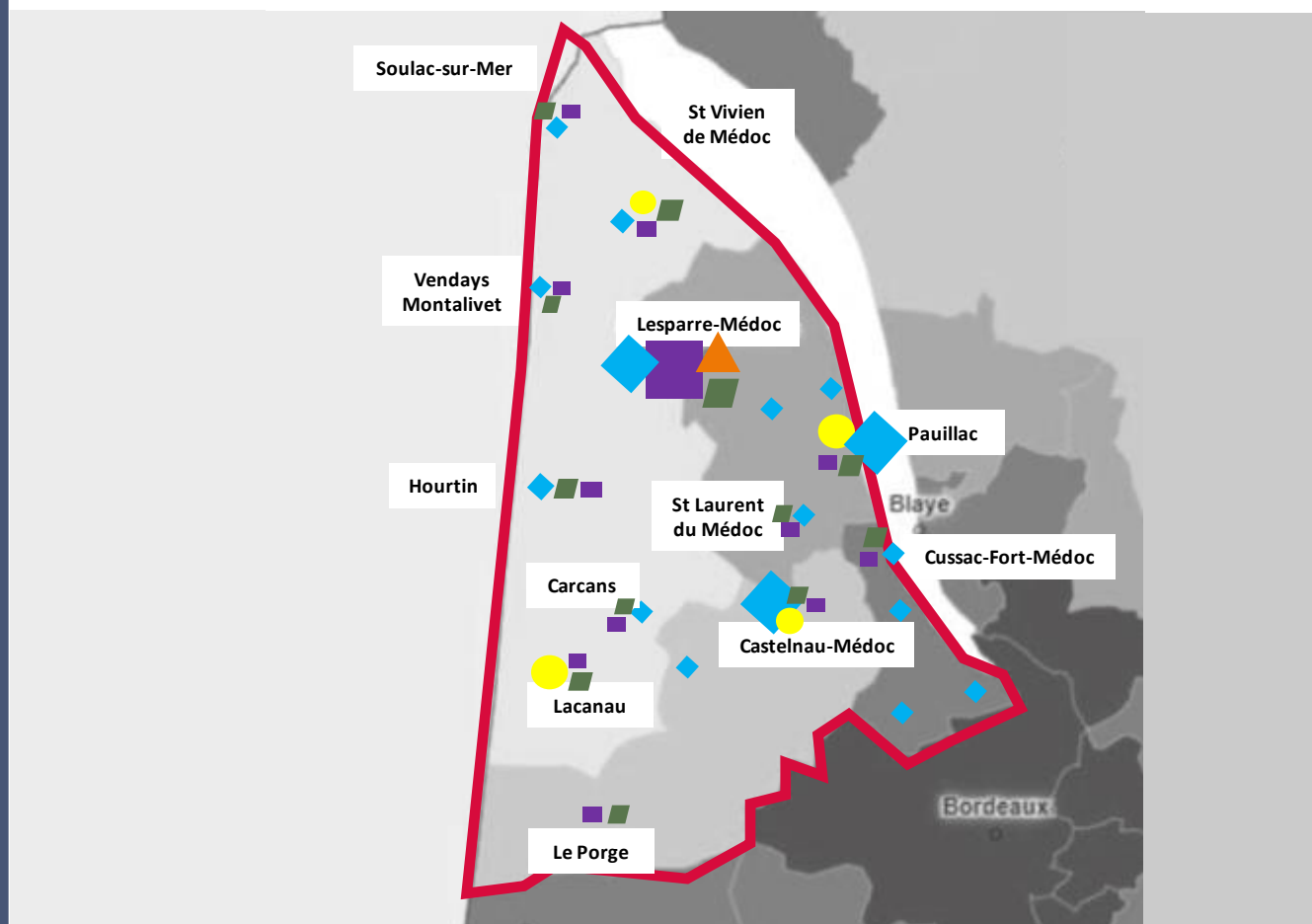
**Très peu de logements sociaux** (entre 3 et 5% du parc de résidences principales selon les EPCI), en mesure de répondre aux attentes fortes de décohabitation des jeunes. De façon globale, seule une demande sur 10 de logement HLM aboutit sur le Médoc. Pas de Foyer de Jeunes Travailleurs et un seul centre d'hébergement.

**Près de 18% des jeunes de moins de 30 ans sont pauvres, conséquence des difficultés d'accès à l'emploi et au logement.**

## EQUIPEMENTS SERVICES PUBLICS



-  Maison France Services
-  Pôle Emploi
-  Mission Locale et ses permanences
-  MDS et leurs antennes
-  CIAS et CCAS



## DYNAMIQUES LOCALES

- Un partenariat solide qui s'organise autour du Parc Naturel Régional (PNR), du Pole Territorial de Solidarité et des autres instances...
- 1 Mission Locale qui couvre l'ensemble du territoire
- Une Plateforme « *Solidarité Médoc Santé* » (pour l'accès à la prévention et aux soins des personnes en difficulté)
- Un Contrat Local de Santé, un Point Info Santé et le « *Bus en +* » (testé dans le Médoc)
- Une Plateforme Mobilité en Médoc
- 1 centre social et culturel (Les Tourelles à Pauillac) et 2 Espaces de Vie Sociale (Envol à Castelnau de Médoc, L'Oiseau Lire à Pauillac)
- Des structures fédératrices : le Réseau Médoc Tiers-Lieux et la Fédération Médoc Initiatives

NB : liste non exhaustive



Direction de la publication : BMS  
Conception : coopérative PLACE