

# Dashboard

1/01/2025 - 27/03/2025

2025-01-01	2025-01-02	2025-01-03
2025-01-04	2025-01-05	2025-01-06
2025-01-07	2025-01-08	2025-01-09

Compras Totales

-\$1,658,557.00

Ticket Promedio de Compras

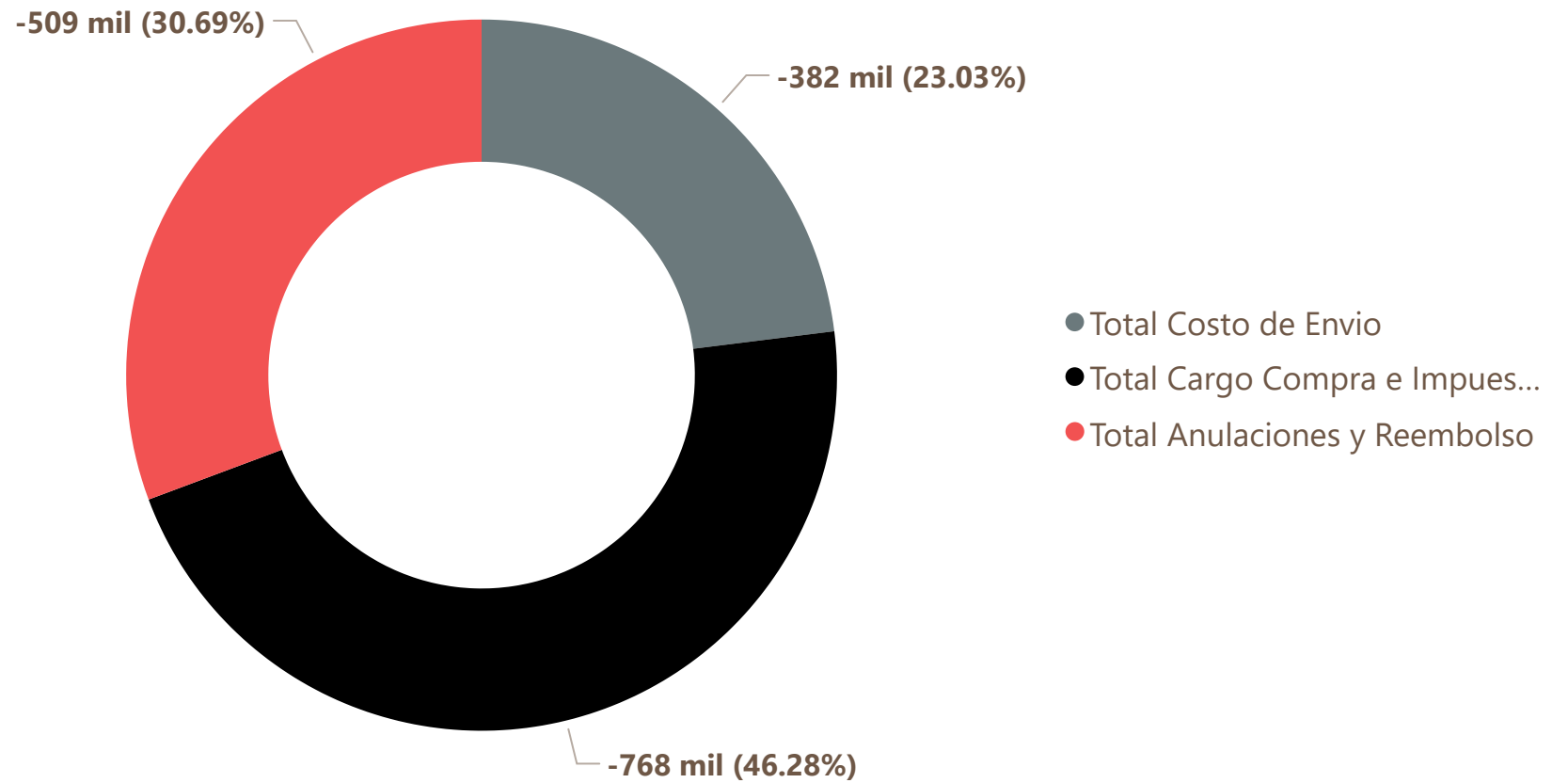
-\$322.68

Compras

--	APA	Brembo
DAI	Denko	Deyac
Gabriel	GOV	HO

--	APA	Brembo
DAI	Denko	Deyac
Gabriel	GOV	HO

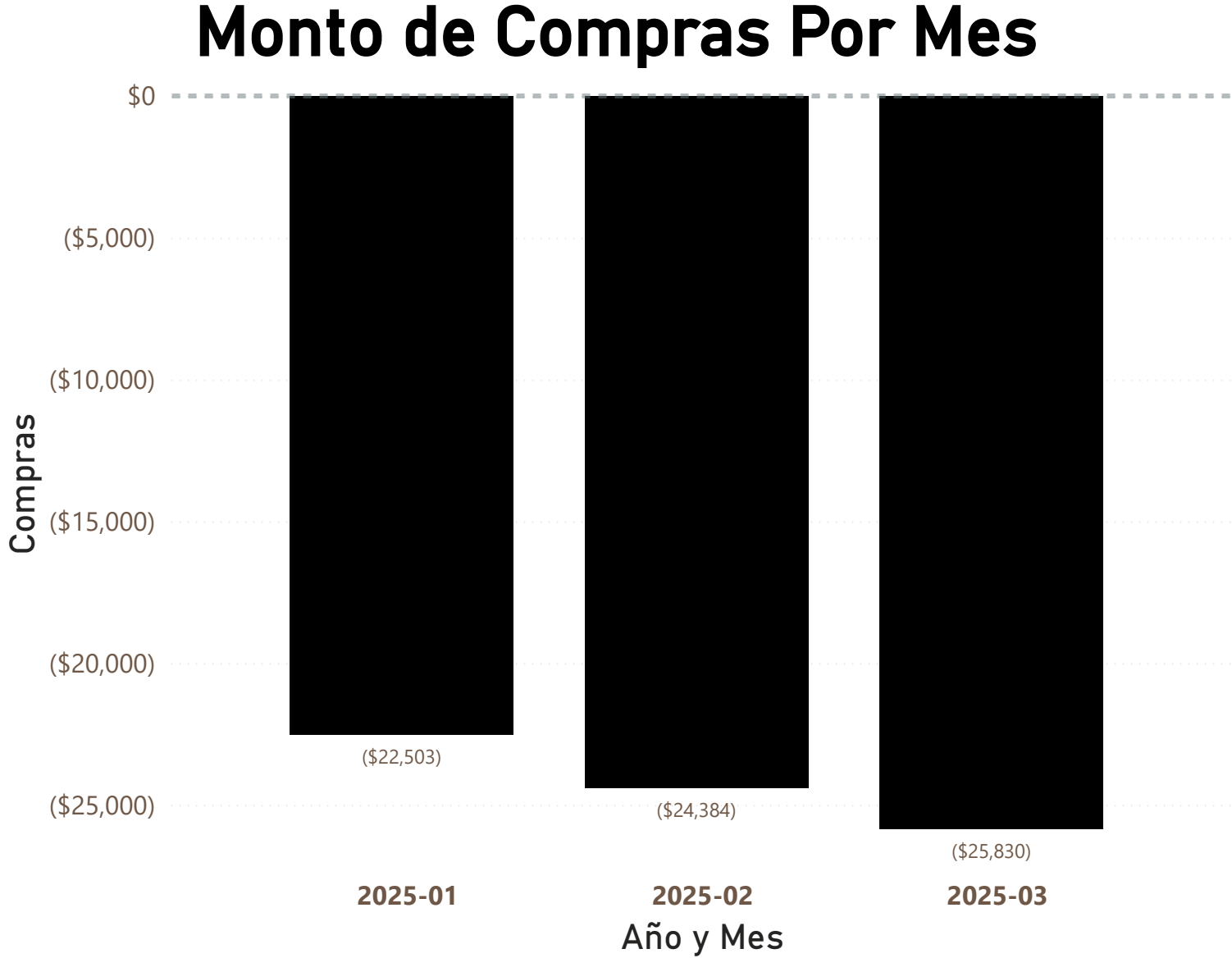
## Proporción de Compras



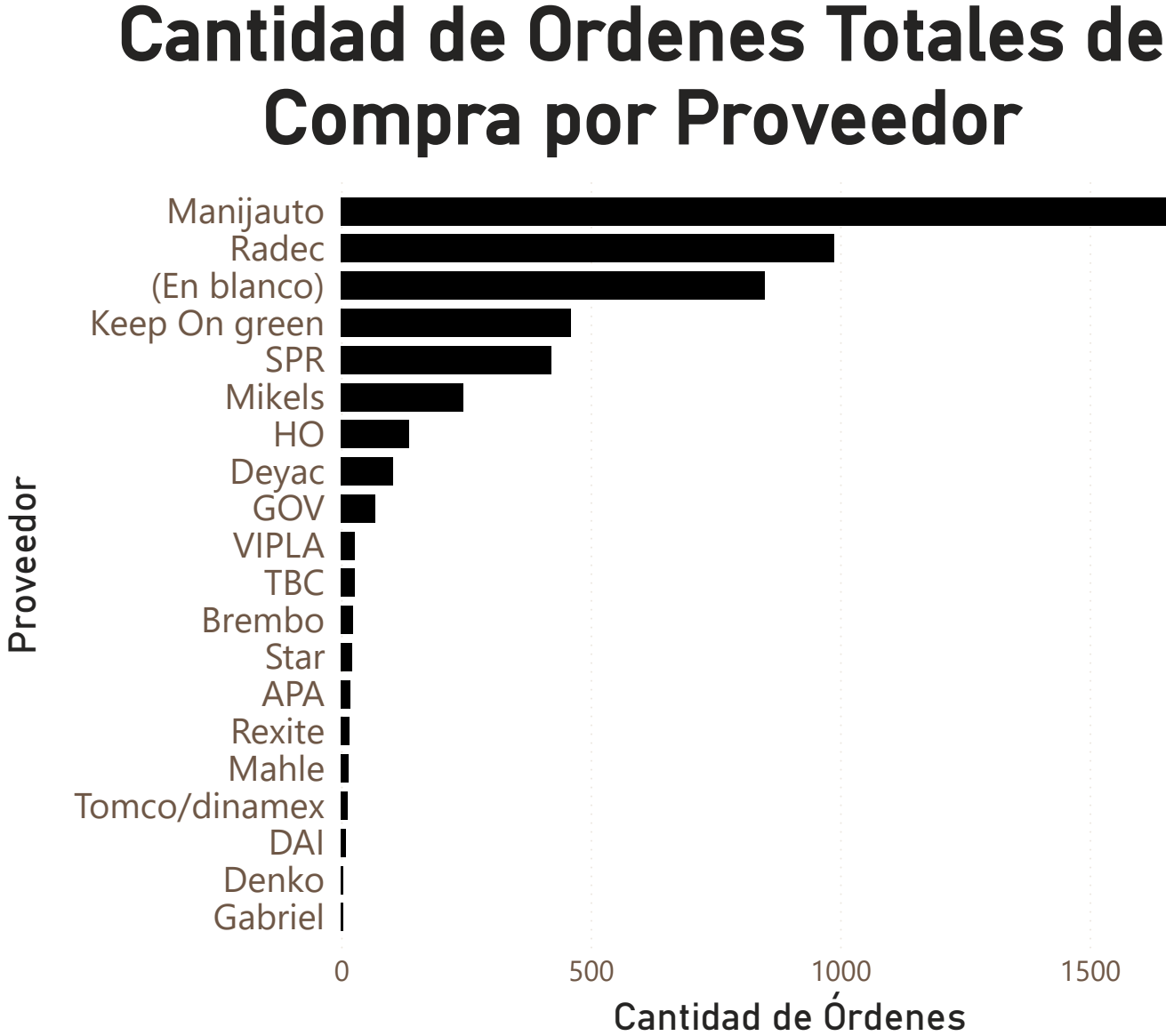
2025-01-01	2025-01-02	2025-01-03
2025-01-04	2025-01-05	2025-01-06
2025-01-07	2025-01-08	2025-01-09

Proveedor	Compras por Proveedor
Radec	-\$529,171
Manijauto	-\$336,792
	-\$287,937
SPR	-\$120,874
Keep On green	-\$112,322
Deyac	-\$72,717
Mikels	-\$69,806
TBC	-\$32,943
HO	-\$24,846
Brembo	-\$20,161
GOV	-\$18,133
Rexite	-\$5,789
APA	-\$5,169
	-\$1,000
Total	-\$1,658,557

--	APA	Brembo
DAI	Denko	Deyac
Gabriel	GOV	HO



2025-01-01	2025-01-02	2025-01-03
2025-01-04	2025-01-05	2025-01-06
2025-01-07	2025-01-08	2025-01-09



2025-01-01	2025-01-02	2025-01-03
2025-01-04	2025-01-05	2025-01-06
2025-01-07	2025-01-08	2025-01-09

Ventas Totales

\$4,870,385.00

Ventas

Ticket Promedio de Ventas

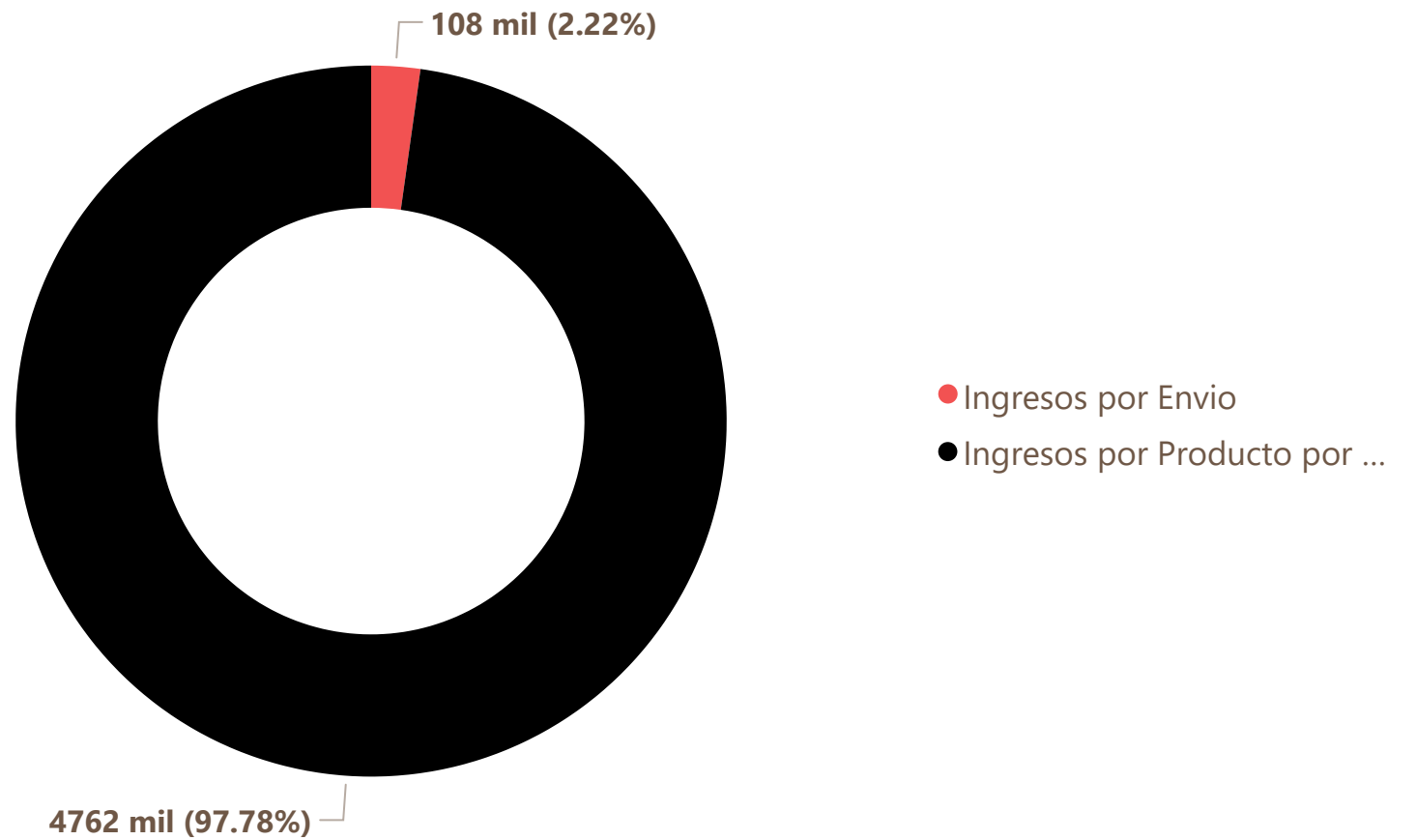
\$947.55

Piezas Vendidas

5992

--	APA	Brembo
DAI	Denko	Deyac
Gabriel	GOV	HO

## Proporción de Ventas

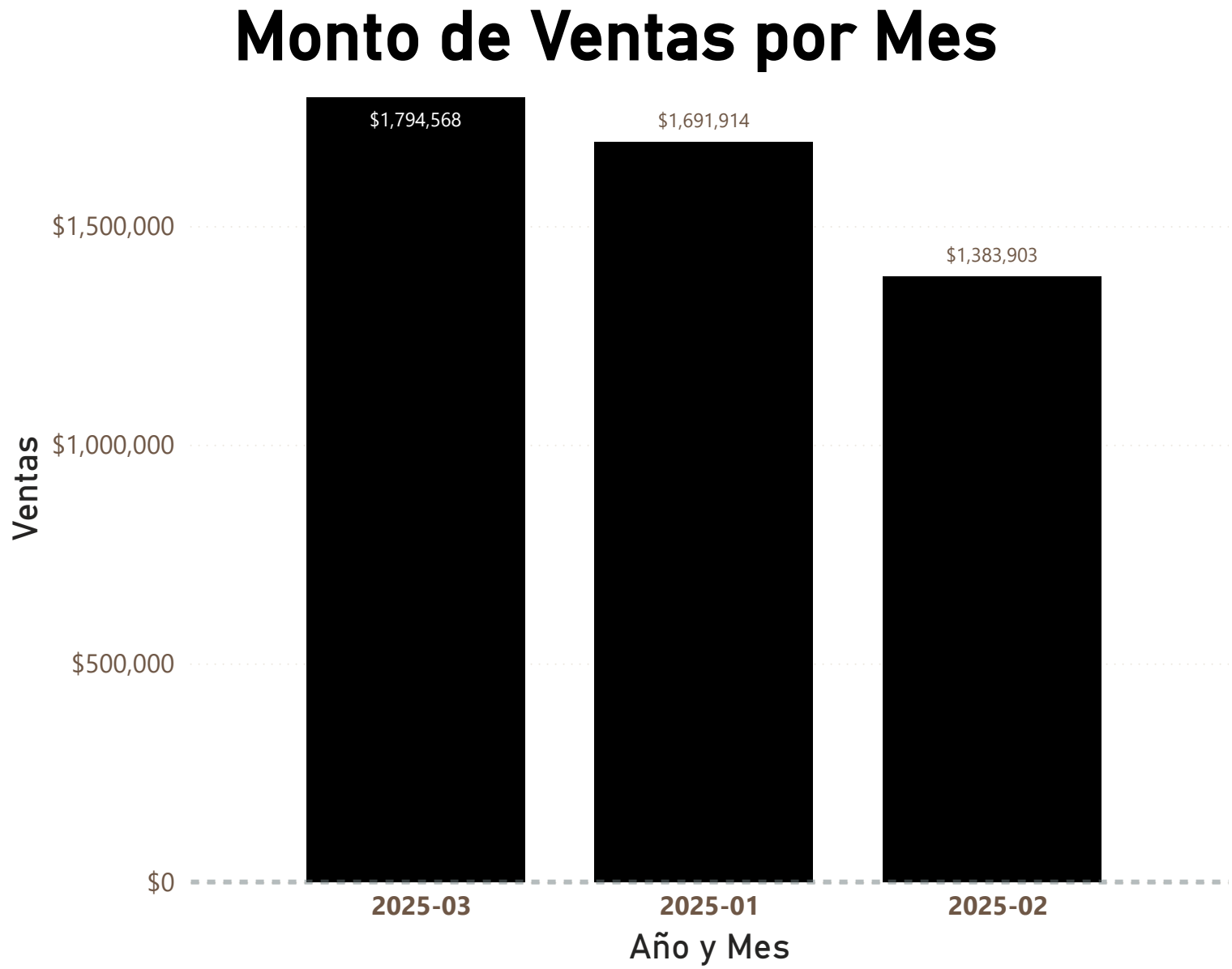




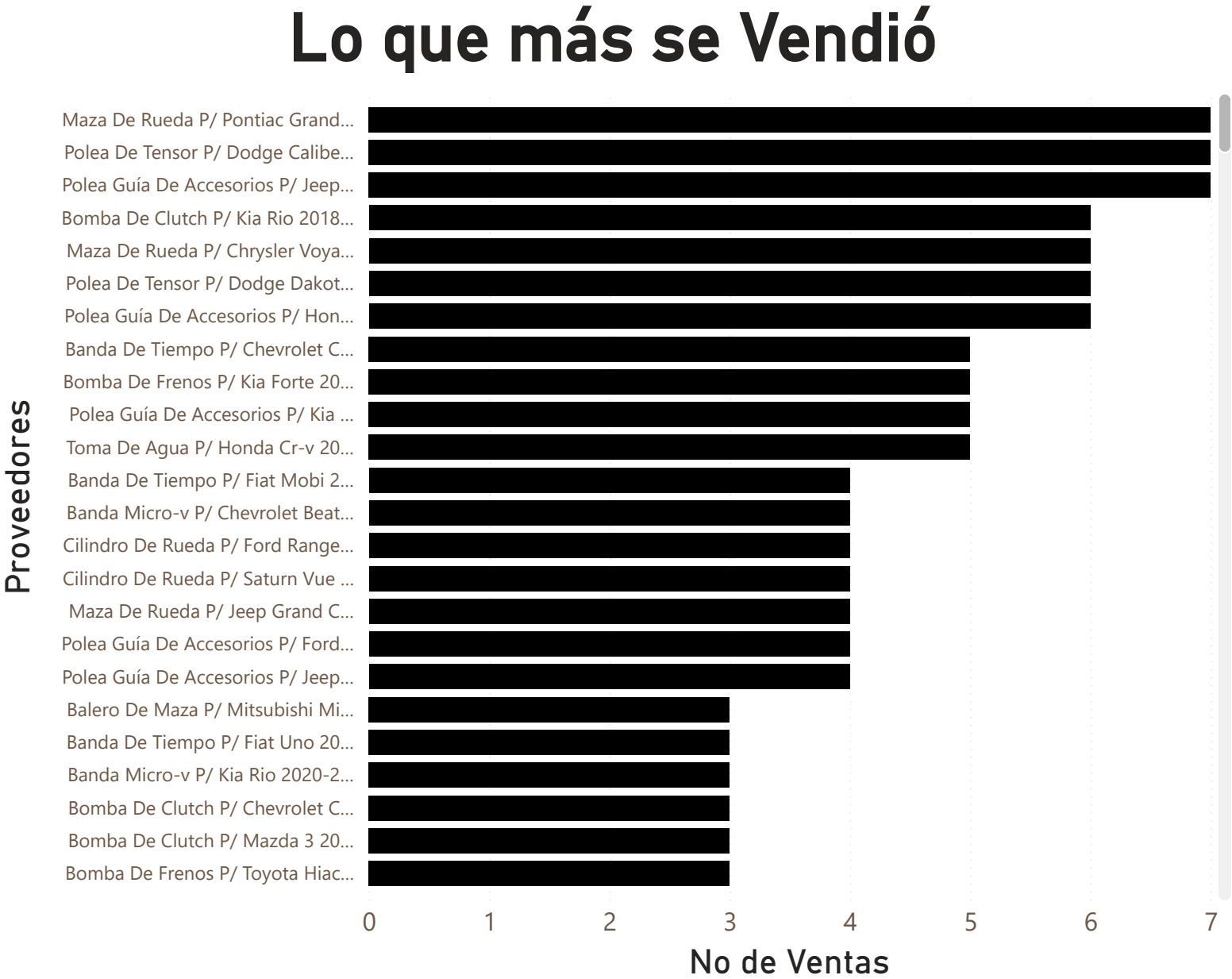
2025-01-01	2025-01-02	2025-01-03
2025-01-04	2025-01-05	2025-01-06
2025-01-07	2025-01-08	2025-01-09

Proveedor	Ventas por Proveedor
Radec	\$1,465,775
Manijauto	\$1,041,350
	\$800,536
SPR	\$383,040
Keep On green	\$308,270
Mikels	\$264,123
Deyac	\$177,637
HO	\$118,287
TBC	\$108,249
GOV	\$60,879
Brembo	\$41,745
TDI	\$21,900
Rexite	\$14,841
	\$12,884
Total	\$4,870,385

--	APA	Brembo
DAI	Denko	Deyac
Gabriel	GOV	HO



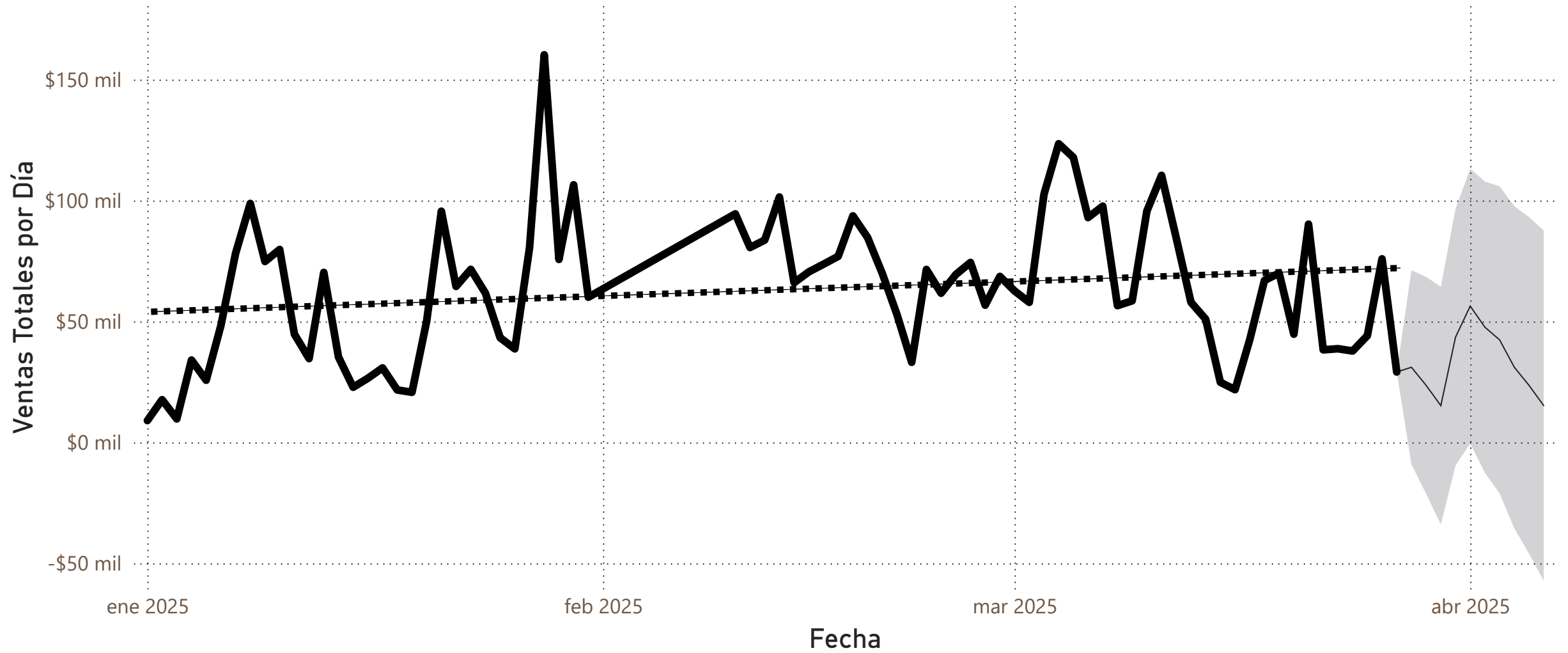
--	APA	Brembo
DAI	Denko	Deyac
Gabriel	GOV	HO



miércoles, 01 de enero de 2...	jueves, 02 de enero de 2025	viernes, 03 de enero de 2025
sábado, 04 de enero de 2025	domingo, 05 de enero de 20...	lunes, 06 de enero de 2025
martes, 07 de enero de 2025	miércoles, 08 de enero de 2...	jueves, 09 de enero de 2025

Número de Pedidos por Día	
miércoles, 01 de enero de 2025	
viernes, 03 de enero de 2025	
jueves, 02 de enero de 2025	
sábado, 18 de enero de 2025	
miércoles, 15 de enero de 2025	
domingo, 19 de enero de 2025	
jueves, 27 de marzo de 2025	
domingo, 05 de enero de 2025	
viernes, 17 de enero de 2025	
sábado, 15 de marzo de 2025	
Total	

# Ventas Totales por Día



# Observaciones

- 1)** Radec y Manijauto destacan como los proveedores con mayor proporción de compras.  
Esto sugiere que podría ser beneficioso evaluar la relación comercial con ellos (negociaciones, descuentos, etc.)
- 2)** Martes y jueves son los días de mayor venta. Lo cual invita a desplegar ofertas y publicidad en esos días.
- 3)** El margen de ganancia con SPR es mucho más grande que el que se llega a tener con otros proveedores. Sería bueno tener esa dinámica comercial con otros.
- 4)** Gran parte de los gastos de compra van dirigidos a costos como anulaciones y reembolsos.
- 5)** El mayor número de pedidos realizados por día fue en enero, mientras que el mayor número de ventas fue en marzo.