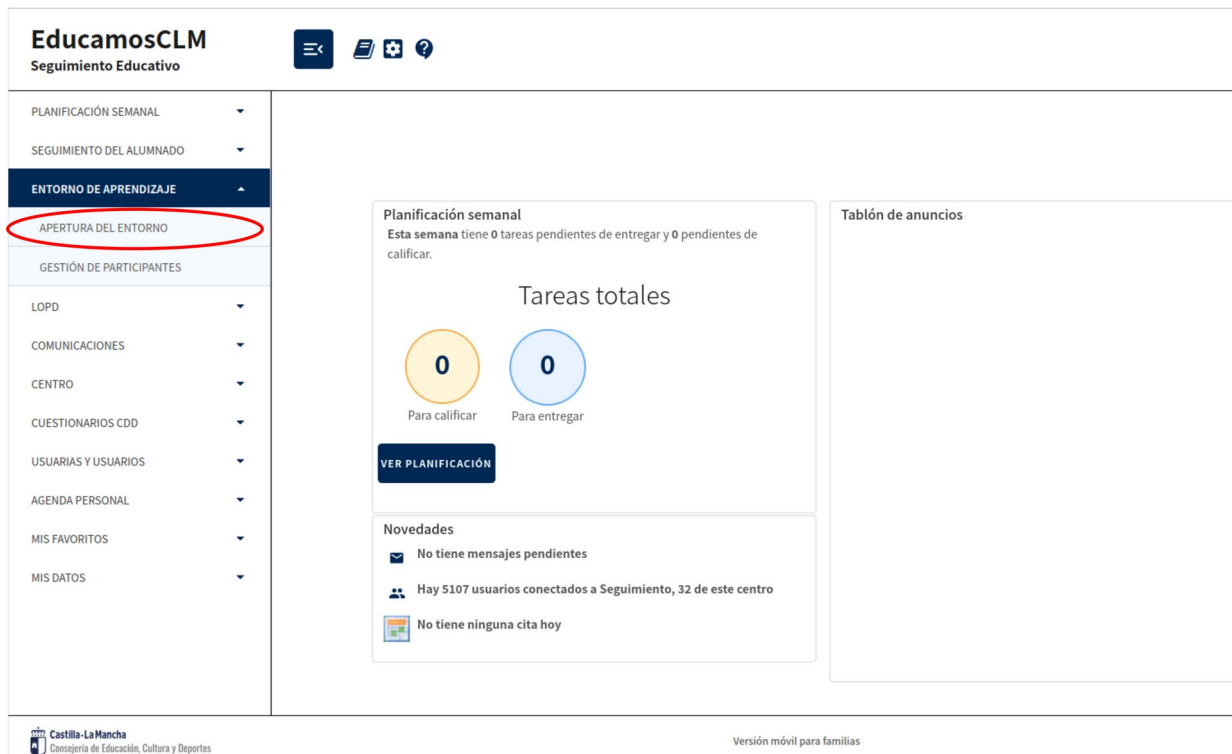


AULAS VIRTUALES APERTURA DE NUESTROS ENTORNOS DE APRENDIZAJE





Pinchamos en Entornos de Aprendizaje → Apertura del entorno



The screenshot displays the EducamosCLM web application interface. The header includes the logo 'EducamosCLM Seguimiento Educativo' and navigation icons. The left sidebar contains a menu with the following items: PLANIFICACIÓN SEMANAL, SEGUIMIENTO DEL ALUMNADO, ENTORNO DE APRENDIZAJE (highlighted), APERTURA DEL ENTORNO (circled in red), GESTIÓN DE PARTICIPANTES, LOPD, COMUNICACIONES, CENTRO, CUESTIONARIOS CDD, USUARIOS Y USUARIOS, AGENDA PERSONAL, MIS FAVORITOS, and MIS DATOS. The main content area shows a 'Planificación semanal' section with a message: 'Esta semana tiene 0 tareas pendientes de entregar y 0 pendientes de calificar.' Below this, there are two circular progress indicators: 'Tareas totales' with '0' for 'Para calificar' and '0' for 'Para entregar'. A 'VER PLANIFICACIÓN' button is present. The 'Novedades' section includes: 'No tiene mensajes pendientes', 'Hay 5107 usuarios conectados a Seguimiento, 32 de este centro', and 'No tiene ninguna cita hoy'. The footer shows the 'Castilla-La Mancha' logo and the text 'Versión móvil para familias'.

EducamosCLM
Seguimiento Educativo

PLANIFICACIÓN SEMANAL
SEGUIMIENTO DEL ALUMNADO
ENTORNO DE APRENDIZAJE
APERTURA DEL ENTORNO
GESTIÓN DE PARTICIPANTES
LOPD
COMUNICACIONES
CENTRO
CUESTIONARIOS CDD
USUARIOS Y USUARIOS
AGENDA PERSONAL
MIS FAVORITOS
MIS DATOS

Planificación semanal
Esta semana tiene 0 tareas pendientes de entregar y 0 pendientes de calificar.

Tareas totales

0 Para calificar 0 Para entregar

VER PLANIFICACIÓN


Novedades

- No tiene mensajes pendientes
- Hay 5107 usuarios conectados a Seguimiento, 32 de este centro
- No tiene ninguna cita hoy

Castilla-La Mancha
Consejería de Educación, Cultura y Deportes

Versión móvil para familias

Aparecerán los cursos que hayamos creado hasta ahora si los hay. Pincha en el icono de la libretita.



EducamosCLM
Seguimiento Educativo

SEGUIMIENTO DEL ALUMNADO

ENTORNO DE APRENDIZAJE

APERTURA DEL ENTORNO

GESTIÓN DE PARTICIPANTES

LOPD

COMUNICACIONES

CENTRO

CUESTIONARIOS CDD

USUARIAS Y USUARIOS

AGENDA PERSONAL

MIS FAVORITOS

MIS DATOS

AULA VIRTUAL



Centro:

Titular: Gómez García, Antonio

Curso:

Cuatrimestre: 1

Materia:

Denominación aula:

Participantes (Profesorado)

Profesorado candidatos:





Profesorado seleccionados:




<<



Elige el nivel y el curso al que quieres asignar ese aula. Añade a los alumnos de ese grupo (en las optativas, te tocará hacerlo con todos los grupos que corresponda)

EducamosCLM
Seguimiento Educativo



 Profesorado

PLANIFICACIÓN SEMANAL

SEGUIMIENTO DEL ALUMNADO

ENTORNO DE APRENDIZAJE

APERTURA DEL ENTORNO

GESTIÓN DE PARTICIPANTES

LOPD

COMUNICACIONES

CENTRO

CUESTIONARIOS CDD



USUARIOS Y USUARIOS


AGENDA PERSONAL


MIS FAVORITOS


MIS DATOS

AULA VIRTUAL











Curso: 2º de ESO

Grupo: -

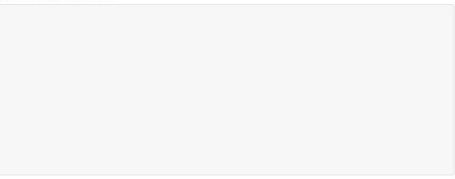
Participantes (Alumnado)


Alumnado candidatos:






Alumnado seleccionados:



 Castilla-La Mancha
Consejería de Educación, Cultura y Deportes

Versión móvil para familias



Esta pantalla te indica que todo está preparado.
Puedes elegir si quieres usar los ejemplos por defecto, y abrir o no el aula a profes y alumnos.

Actividades Navegador web Firefox mié 21 de sep 17:52

Archivo Editar Ver Historial Marcadores Herramientas Ayuda

EducamosCLM Segimiento Educativo

https://papasgedu.jccm.es/segedu/jsp/CEC.jsp?ALEATORIO=PMFFYXDRPMHKAQWKVLC

CAS - Central Authent... Como documentar markdown Microsoft PowerPoint... eGenera Inicio - Centro Region... EducamosCLM Segui... Google CURSO 2022/2023 - T...

EducamosCLM
Segimiento Educativo

Gómez García, Antonio
Profesorado
IES - Maestro Juan de Ávila

PLANIFICACIÓN SEMANAL
SEGUIMIENTO DEL ALUMNADO
ENTORNO DE APRENDIZAJE
APERTURA DEL ENTORNO
GESTIÓN DE PARTICIPANTES
LOPD
COMUNICACIONES
CENTRO
CUESTIONARIOS CDD
USUARIAS Y USUARIOS
AGENDA PERSONAL
MIS FAVORITOS
MIS DATOS

PROCESAR AULAS

Id:387389 Iniciación a las Aulas Virtuales

Aula TECDI 1º ESO TECDI:qhJpzMPe7596
Titular Gómez García, Antonio
Crear Aula en Moodle
Importar contenidos del curso master
Abrir el aula a profesores
Abrir el aula a los alumnos

Castilla-La Mancha
Consejería de Educación, Cultura y Deportes

Versión móvil para familias

Pincha en aceptar (no puedes negar que esta parte era fácil).

Actividades Navegador web Firefox mié 21 de sep 17:52

Archivo Editar Ver Historial Marcadores Herramientas Ayuda

P EducamosCLM Segimiento Educativo

https://papassegedu.jcm.es/segedu/jsp/CEC.jsp?ALEATORIO=PMFFYXDRPMHKAQWKVLC

CAS - Central Authent... Como documentar markdown Microsoft PowerPoint... eGenera Inicio - Centro Region... EducamosCLM Segim... Google CURSO 2022/2023 - T...

EducamosCLM
Segimiento Educativo

Gómez García, Antonio
Profesorado
IES - Maestro Juan de Ávila

PLANIFICACIÓN SEMANAL
SEGUIMIENTO DEL ALUMNADO
ENTORNO DE APRENDIZAJE
APERTURA DEL ENTORNO
GESTIÓN DE PARTICIPANTES
LOPD
COMUNICACIONES
CENTRO
CUESTIONARIOS CDD
USUARIAS Y USUARIOS
AGENDA PERSONAL
MIS FAVORITOS
MIS DATOS

PROCESAR AULAS

Id:387389 Iniciación a las Aulas Virtuales

Aula TECDI 1º ESO TECDI:qhJpzMp7596

Titular Gómez García, Antonio

Crear Aula en Moodle ☒

Importar contenidos del curso master ☒

Abrir el aula a profesores ☒

Abrir el aula a los alumnos ☒

Castilla-La Mancha
Consejería de Educación, Cultura y Deportes

Versión móvil para familias

Se te quedará la pantalla pillada (para que no te malacostumbres). Pincha en Actualizar y después en Aceptar.

The screenshot shows a web browser window with the address bar displaying `https://papasegedu.jccm.es/segedu/jsp/CEC.jsp?ALEATORIO=PMFFYXDRPMHKAQWVLC`. The page title is "EducamosCLM Seguimiento Educativo". The user is logged in as "Gómez García, Antonio" (Profesorado) from "IES - Maestro Juan de Ávila".

The left sidebar contains a menu with the following items: PLANIFICACIÓN SEMANAL, SEGUIMIENTO DEL ALUMNADO, ENTORNO DE APRENDIZAJE (highlighted), APERTURA DEL ENTORNO, GESTIÓN DE PARTICIPANTES, LOPD, COMUNICACIONES, CENTRO, CUESTIONARIOS CDD, USUARIOS Y USUARIOS, AGENDA PERSONAL, MIS FAVORITOS, and MIS DATOS.


The main content area is titled "PROCESAR AULAS". It displays the following information:

- Id:387389 Iniciación a las Aulas Virtuales
- Aula TECDI 1º ESO TECDI:qhJpzMPe7596
- Titular Gómez García, Antonio
- Crear Aula en Moodle ☒
- Importar contenidos del curso master ☒
- Abrir el aula a profesores ☒
- Abrir el aula a los alumnos ☒

At the bottom of the main content area, there is a status bar that says "Correcto" with a green checkmark icon and a red "Aceptar" button. Above this status bar, there are three icons: a green checkmark, a white checkmark, and a left arrow. The "Actualizar" button is also visible.


The footer of the page includes the text "Versión móvil para familias" and a small grid icon.

Una vez abras tu primer entorno de aprendizaje aparecerá en tu EducamosCLM un acceso a las aulas virtuales de ese nivel.




Castilla-La Mancha

EDUCACIÓN, CULTURA Y DEPORTES




Selección de módulo


Elija el módulo donde desea ingresar




Entorno de aprendizaje
ESO




Entorno de aprendizaje
Bachillerato




Secretaría
virtual




Seguimiento
educativo




Gestión
educativa



Entorno colaborativo



Office 365



LeemosCLM

- ✕ Cerrar sesión
- ✕ Configurar mi acceso
- 🔧 Soporte técnico

Copyright © 2019 Consejería de Educación, Cultura y Deportes Castilla la Mancha

Podrás ver el aula que has creado junto con las que hayas hecho antes. De momento está oculta a tus alumnos



Entra el aula virtual. En el menú de la izquierda puedes comprobar, en Participantes, si te falta algún alumno

Actividades Navegador web Firefox mié 21 de sep 18:04

Archivo Editar Ver Historial Marcadores Herramientas Ayuda

TECDI 1º ESO TECDlqhujp2MPE7596

[https://aulasocrcu2223.castillalamancha.es/user/index.php?id=4100](#)

CAS - Central Authent... Como documentar markdown Microsoft PowerPoint... eGenera Inicio - Centro Region... EducamosCLM Segui... Google CURSO 2022/2023 - T...

Castilla-La Mancha

ESPCIO DE TRABAJO

+ Agregar condición

Limpiar filtros Aplicar filtros

145 participantes encontrados

Nombre Todos A B C D E F G H I J K L M N O P Q R S T U V W X Y Z

Apellido(s) Todos A B C D E F G H I J K L M N O P Q R S T U V W X Y Z

1 2 3 4 5 6 7 8 »

<input type="checkbox"/>	Nombre / Apellido(s) ^	Número de ID	Dirección de correo	Departamento	Institución	Roles	Grupos	Último acceso al curso	Estatus
<input type="checkbox"/>	[Redacted]	[Redacted]	[Redacted]	[Redacted]	[Redacted]	Estudiante	No hay grupos	Nunca	Activo
<input type="checkbox"/>	[Redacted]	[Redacted]	[Redacted]	[Redacted]	[Redacted]	Estudiante	No hay grupos	Nunca	Activo
<input type="checkbox"/>	[Redacted]	[Redacted]	[Redacted]	[Redacted]	[Redacted]	Estudiante	No hay grupos	Nunca	Activo
<input type="checkbox"/>	[Redacted]	[Redacted]	[Redacted]	[Redacted]	[Redacted]	Estudiante	No hay grupos	Nunca	Activo
<input type="checkbox"/>	[Redacted]	[Redacted]	[Redacted]	[Redacted]	[Redacted]	Estudiante	No hay grupos	Nunca	Activo
<input type="checkbox"/>	[Redacted]	[Redacted]	[Redacted]	[Redacted]	[Redacted]	Estudiante	No hay grupos	Nunca	Activo
<input type="checkbox"/>	[Redacted]	[Redacted]	[Redacted]	[Redacted]	[Redacted]	Estudiante	No hay grupos	Nunca	Activo
<input type="checkbox"/>	[Redacted]	[Redacted]	[Redacted]	[Redacted]	[Redacted]	Estudiante	No hay grupos	Nunca	Activo
<input type="checkbox"/>	[Redacted]	[Redacted]	[Redacted]	[Redacted]	[Redacted]	Estudiante	No hay grupos	Nunca	Activo

TECDI 1º ESO
TECDlqhujp2MPE7596

Participantes

Insignias

Competencias

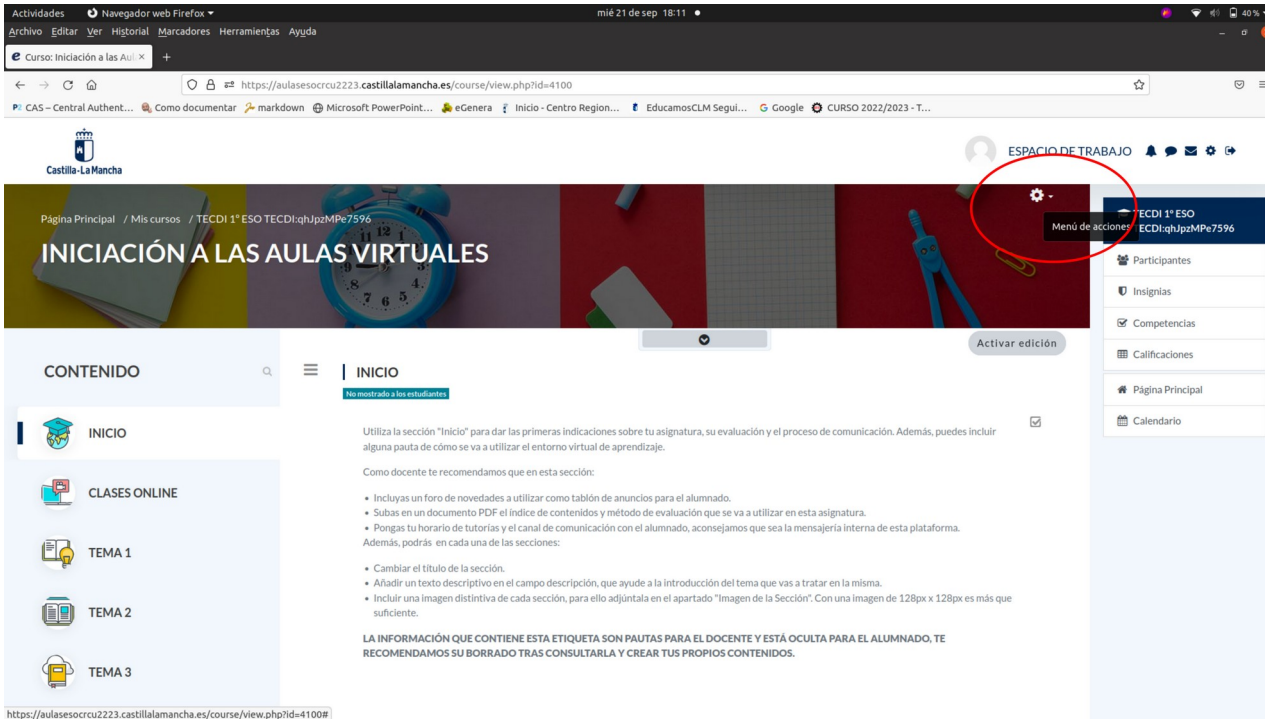
Calificaciones

Página Principal

Calendario

Activa/desactiva el menú de la izquierda

En el engranaje del menú de Aula (mira la imagen), editaremos los ajustes para que el curso sea visible para los estudiantes.



The screenshot shows a web browser window displaying the 'Aula Virtual' interface. The browser's address bar shows the URL: <https://aulasocrcu2223.castillalamancha.es/course/view.php?id=4100>. The page header includes the 'Castilla-La Mancha' logo and the text 'Página Principal / Mis cursos / TECDI 1º ESO TECDI:qhjpzMpE7596'. The main banner features the text 'INICIACIÓN A LAS AULAS VIRTUALES'. On the right side, there is a user profile section labeled 'ESPACIO DE TRABAJO' with a red circle highlighting a gear icon (settings) next to the user's name. Below this, a dropdown menu is visible with the title 'Menú de acciones' and options: 'ECDI 1º ESO ECDI:qhjpzMpE7596', 'Participantes', 'Insignias', 'Competencias', 'Calificaciones', 'Página Principal', and 'Calendario'. The main content area is titled 'CONTENIDO' and shows a sidebar with 'INICIO', 'CLASES ONLINE', 'TEMA 1', 'TEMA 2', and 'TEMA 3'. The 'INICIO' section is expanded, showing instructions for the teacher to use the 'Inicio' section to provide initial guidance to students. The instructions include: 'Utiliza la sección "Inicio" para dar las primeras indicaciones sobre tu asignatura, su evaluación y el proceso de comunicación. Además, puedes incluir alguna pauta de cómo se va a utilizar el entorno virtual de aprendizaje.', 'Como docente te recomendamos que en esta sección:', 'Incluyas un foro de novedades a utilizar como tablón de anuncios para el alumnado.', 'Subas en un documento PDF el índice de contenidos y método de evaluación que se va a utilizar en esta asignatura.', 'Pongas tu horario de tutorías y el canal de comunicación con el alumnado, aconsejamos que sea la mensajería interna de esta plataforma.', 'Además, podrás en cada una de las secciones:', 'Cambiar el título de la sección.', 'Añadir un texto descriptivo en el campo descripción, que ayude a la introducción del tema que vas a tratar en la misma.', 'Incluir una imagen distintiva de cada sección, para ello adjúntala en el apartado "Imagen de la Sección". Con una imagen de 128px x 128px es más que suficiente.', and 'LA INFORMACIÓN QUE CONTIENE ESTA ETIQUETA SON PAUTAS PARA EL DOCENTE Y ESTÁ OCULTA PARA EL ALUMNADO, TE RECOMENDAMOS SU BORRADO TRAS CONSULTARLA Y CREAR TUS PROPIOS CONTENIDOS.'

Pinchamos en Editar ajustes

Actividades | Navegador web Firefox | mié 21 de sep. 18:13

Archivo | Editar | Ver | Historial | Marcadores | Herramientas | Ayuda

Curso: Iniciación a las Aulas Virtuales

https://aulasocrcu2223.castillalamancha.es/course/view.php?id=4100

CAS - Central Authent... | Como documentar | markdown | Microsoft PowerPoint... | eGenera | Inicio - Centro Region... | EducamosCLM Segui... | Google | CURSO 2022/2023 - T...

Castilla-La Mancha

ESPCIO DE TRABAJO

Página Principal / Mis cursos / TECDI 1º ESO TECDI:qhJpzMPe7596

INICIACIÓN A LAS AULAS VIRTUALES

CONTENIDO

- INICIO
- CLASES ONLINE
- TEMA 1
- TEMA 2
- TEMA 3

INICIO

Utiliza la sección "Inicio" para dar las primeras indicaciones sobre tu asignatura, su evaluación y el proceso de comunicación. Además, puedes incluir alguna pauta de cómo se va a utilizar el entorno virtual de aprendizaje.

Como docente te recomendamos que en esta sección:

- Incluyas un foro de novedades a utilizar como tablón de anuncios para el alumnado.
- Subas en un documento PDF el índice de contenidos y método de evaluación que se va a utilizar en esta asignatura.
- Pongas tu horario de tutorías y el canal de comunicación con el alumnado, aconsejamos que sea la mensajería interna de esta plataforma.

Además, podrás en cada una de las secciones:

- Cambiar el título de la sección.
- Añadir un texto descriptivo en el campo descripción, que ayude a la introducción del tema que vas a tratar en la misma.
- Incluir una imagen distintiva de cada sección, para ello adjúntala en el apartado "Imagen de la Sección". Con una imagen de 128px x 128px es más que suficiente.

LA INFORMACIÓN QUE CONTIENE ESTA ETIQUETA SON PAUTAS PARA EL DOCENTE Y ESTÁ OCULTA PARA EL ALUMNADO, TE RECOMENDAMOS SU BORRADO TRAS CONSULTARLA Y CREAR TUS PROPIOS CONTENIDOS.

Editar ajustes

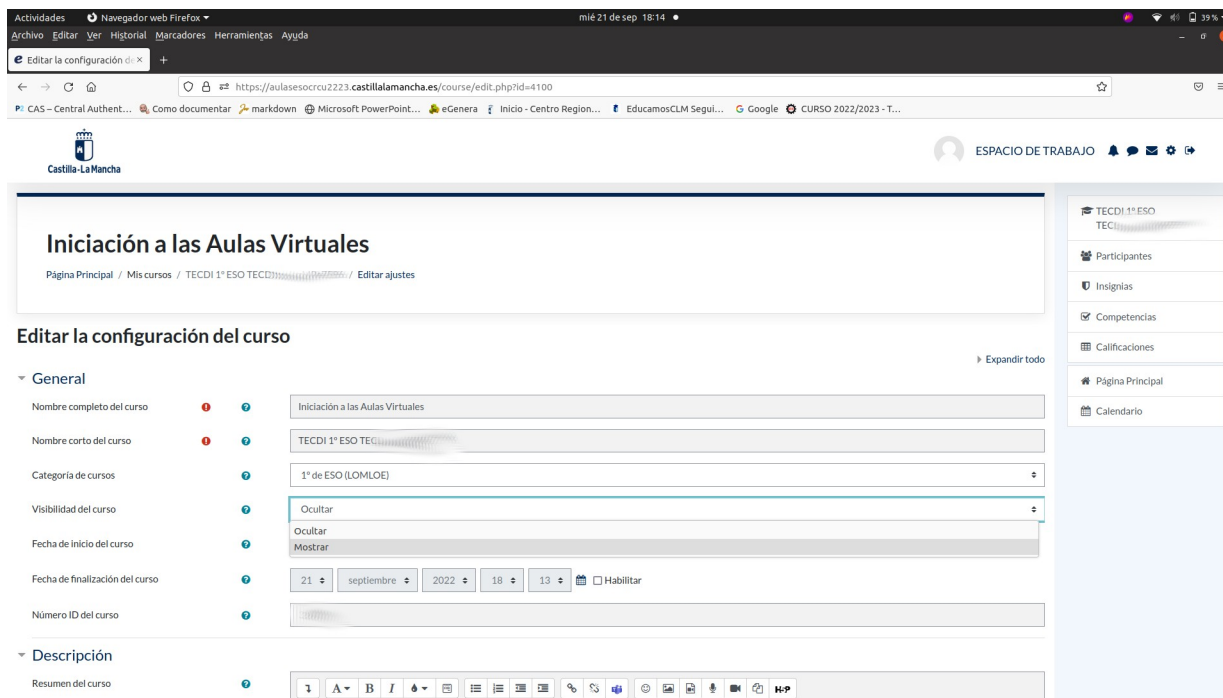
- Cambiar rol a...
- Finalización del curso
- Filtros
- Configuración Calificaciones
- Copia de seguridad
- Restaurar
- Importar
- Reiniciar
- Más...

TECDI 1º ESO TECDI:qhJpzMPe7596

- Participantes
- Insignias
- Competencias
- Calificaciones
- Página Principal
- Calendario

https://aulasocrcu2223.castillalamancha.es/course/edit.php?id=4100

Una vez en Ajustes, ponemos Visibilidad del curso como Mostrar y guardamos los cambios.



Actividades Navegador web Firefox mié 21 de sep 18:14

Archivo Editar Ver Historial Marcadores Herramientas Ayuda

Editar la configuración

https://aulasocrcu2223.castillalamancha.es/course/edit.php?id=4100

P CAS - Central Authent... Como documentar markdown Microsoft PowerPoint... eGenera Inicio - Centro Region... EducamosCLM Segui... Google CURSO 2022/2023 - T...

Castilla-La Mancha

ESPAÑO DE TRABAJO

Iniciación a las Aulas Virtuales

Página Principal / Mis cursos / TECDI 1º ESO TECDI / Editar ajustes

Editar la configuración del curso

Expandir todo

General

Nombre completo del curso ?

Nombre corto del curso ?

Categoría de cursos ?

Visibilidad del curso ?

Fecha de inicio del curso ?

Fecha de finalización del curso ?

Número ID del curso ?

Descripción

Resumen del curso ?

Aquí venía un chiste de los míos,
pero no sé si le vas a pasar este
material a algún compañero de otro
centro y no quiero dar mala imagen
del insti. ¡A ver si te sirve!