

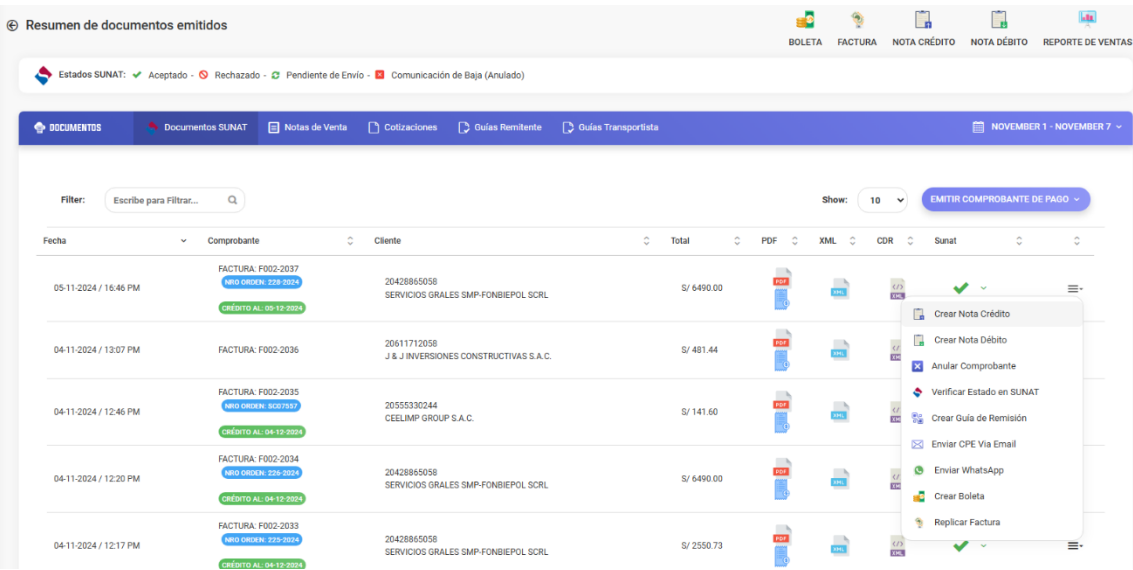
1) APARTADO DE FACTURACION: “VENTAS”

Este apartado esta muy complicado ya que cada operación que quieras realizar por ejemplo algunas notas de créditos, lo tienes que digitar manualmente los numeros y esas cosas.



Aquí tiene que ser como un apartado de “resumen de documentos emitidos”

Que desde el mismo documento puedas realizar las operaciones como se muestra en la imagen



NOTA: ABSOLUTAMENTE TODO LOS PRECIOS, IGV, SUB TOTAL, TODO RELACIONADO A NUMEROS TIENEN QUE TENER 2 DECIMALES

## 2) APARTADO DE FACTURACION: “GUIA DE REMISION”

Este apartado esta sujeto a los datos de la factura o boleta sin rellenar esos previos datos no se puede generar una guía; lo que pasa es que nuestra empresa genera primero la cotización, después se genera una guía de remisión y esa guía tiene que darme la opción de poder convertirlo a factura

The screenshot shows a web application for generating a 'Guía Remisión' (Remission Guide). The interface is in Spanish and includes a sidebar with navigation options like 'Dashboard', 'Ventas', 'Guías Remisión', 'Cotizaciones', 'Cuentas por Cobrar', 'Cuentas por Pagar', 'Caja', 'Compras', 'Almacén', 'Orden de Trabajo', 'Orden de Servicio', 'Número de Series', 'Garantía', 'Taller', and 'Clientes'. The main content area is titled 'Guía Remisión' and is divided into two main sections: 'Datos de la Fac - Bol' (Facility/Bol Data) and 'Datos del Destino' (Destination Data). The 'Datos de la Fac - Bol' section includes fields for 'Doc.' (BOLETA DE VENTA), 'Ser / Num' (T001, 1026), 'Fecha' (07/11/2024), 'Motivo' (VENTA UX), 'Peso total' (1), and 'Nro Bultos' (1). The 'Datos del Destino' section includes fields for 'Destinatario', 'Dir. Llegada', 'Ubigeo' (AMAZONAS, BAGUA, ARAMANGO), 'Transportista' (Propio, RJC), 'Razon Social Trans.', 'Vehiculo' (Placa Vehiculo), and 'Chofer' (Licencia, Nombre). There are buttons for 'Comprobar Documento Venta', 'Comprobar DOC', and 'Generar Guia'. At the bottom, there is a 'Detalle Venta' table with columns for Item, Producto, Cantidad, P. UNIT., Parcial, and Acciones.

puntos que se tiene que tomar en cuenta para modificar el apartado de guías de remisión

\*si ya está registrado el cliente, ya con solo poner su ruc o nombre ya tiene jalar al “punto 5”

\* “punto 3” datos de los conductores una vez que se coloquen ya debe guardarse

\* “punto 4” la dirección de partida siempre tiene que ser la misma (dirección de la empresa)

\* “punto 5” punto de llegada (dirección del cliente que jala del ruc o modificable a otra dirección)

\* “punto 6” ahí es donde se colocarán los productos con la cantidad (**DEJARE UNA IMAGEN**)

**NOTA: TODO ESTOS PUNTOS TIENEN QUE SER MOFIDICABLE, ASI SEAN PREDETERMINADOS**

1

DATOS DE DESTINATARIO

Selecciona un Destinatario: \*

Escribe el Número de RUC o Razón Social

+

AGREGAR NUEVO

Email (opcional):

Escribe aquí el email del cliente

2

DATOS DE TRASLADO

Motivo del Traslado \*

VENTA

Modalidad de traslado \*

Transporte privado

Fecha inicial de traslado \*

07/11/2024

Peso bruto (KGM) \*

Número de bultos \*

Número de contenedor

Código de puerto

Selecciona una Opción

3

DATOS DEL TRANSPORTE PRIVADO

Tipo Doc.Ident. \*

D.N.I.

N° DNI Conductor: \*

Número de documento Aquí

Nombre Conductor: \*

Nombre o Razón Social Aquí

N° Licencia Conducir:

Número de Licencia de Conducir

N° Placa Vehíc.: \*

Número de Placa Transporte

4

PUNTO DE PARTIDA

Dirección \*

CAL.DE LA LEALTAD MZA. W LOTE. 27 URB. MICAELA BASTIDAS ETAPA 1 (ALT.KM.4.5 )

Ubigeo \*

Lima - Lima - Ate

5

PUNTO DE LLEGADA

Dirección \*

Direccion de Llegada

Ubigeo \*

Selecciona una opción

6

Detalle de guía de remisión: \*

7

Doc. de Referencia:

1

D.N.I.

2

N° Licencia Co

3

Número de Licen

4

PUNTO DE PA

5

Dirección \*

6

Detalle de

Seleccionar un Producto/Servicio

+ CREAR NUEVO

🔍

Aquí puedes buscar y seleccionar tu producto/Servicio!

Modelo: TD-12N Potencia de motor: 1.5 HP Voltaje / Frecuencia: 220 V/60 Hz. Velocida...

📄

Descripción:

LUSTRADORA LAVADORA INDUSTRIAL DE PISOS DE 12" - MARCA: CRIS-TAURO

🏷️

Código

📏

Und/Medida

📄

Cantidad

JVC-001

UNIDAD

1

📄

Peso (KGM)

0

📁 AGREGAR A LA LISTA

✕ CERRAR

Descripción

Peso (KGM)

+

AGREGAR (F1)

✕

ELIMINAR (SUPR)

\*" Punto 7" si se posee orden de compra, si ya anteriormente primero se le hizo una factura  
Todo eso datos tiene que ir.

Tipo Documento:

Factura

Serie:

XXXX

Número:

#####

Orden Compra:

#####

Información adicional (Indicar vehículos y conductores del transportista) ( de acuerdo con el último párrafo del numeral 3.1 del artículo 3) de la RS N° 255-2015-SUNAT y modificatorias)

Escribe aquí una observación

SELECCIONA EL MODO DE ENVÍO:

☐ Solo Firmar e Imprimir

☒ Enviar a SUNAT ahora mismo!

☐ Solo Guardar

GUARDAR GUÍA DE REMISIÓN

- En la lista de guías de remisión tiene que salir algo asi, y sobre todo la opción de crear boleta o factura, y que se pueda enviar por correo o WhatsApp

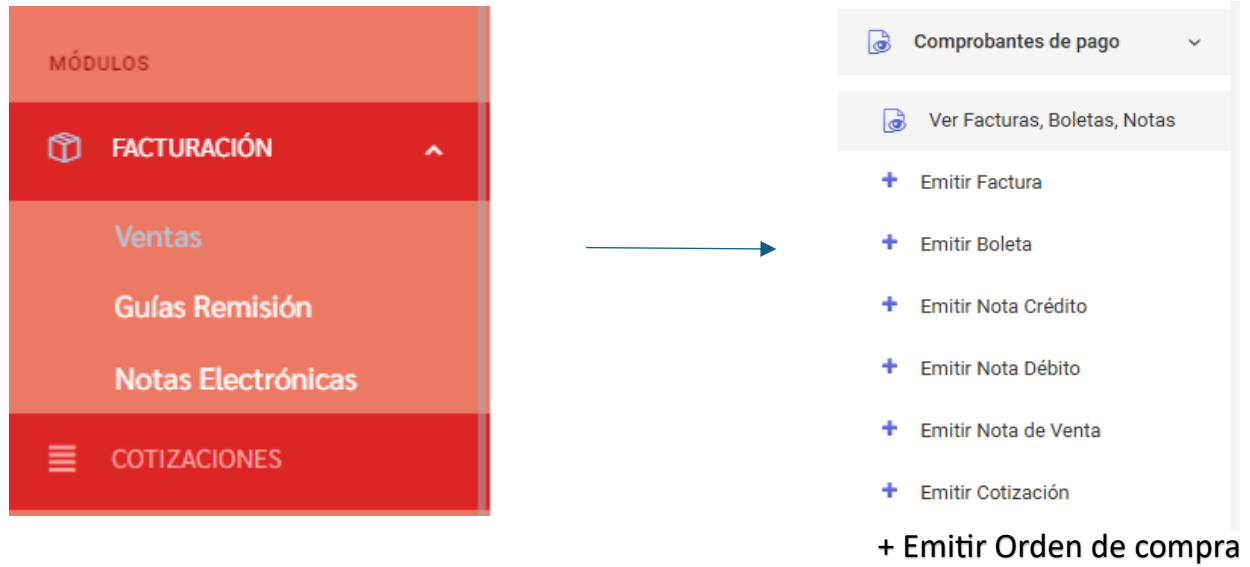
Fecha	Comprobante	Cliente	Peso (KGM)	PDF	XML	CDR	Sunat
07-11-2024 / 12:30 PM	GUIA DE REMISIÓN REMITENTE: T002-2976 NRO. PLAZA: DCM-025	4836 JUAN CARLOS YAHUANA ENCALADA	10.00				
07-11-2024 / 10:18 AM	GUIA DE REMISIÓN REMITENTE: T002-2975 NRO. PLAZA: BNO-790		20.00				
06-11-2024 / 10:19 AM	GUIA DE REMISIÓN REMITENTE: T002-2974 NRO. PLAZA: DCM-025		20.00				
04-11-2024 / 17:49 PM	GUIA DE REMISIÓN REMITENTE: T002-2973 NRO. PLAZA: DCM-025		20.00				
04-11-2024 / 10:55 AM	GUIA DE REMISIÓN REMITENTE: T002-2972 NRO. PLAZA: DCM-025 NRO ORDEN: 225-2024		70.00				

3) AÑADIR : ORDEN DE COMPRA

Donde este este asociado a cuentas por pagar en el caso de que exista crédito de por medio y colocarle un apartado de observación

Escribe aquí una observación

- **CREO QUE ASI ES UNA MEJOR AGRUPAMIENTO**; manejarlo como esta aqui



#### 4) MODULO DE “COMPRAS”

No logro entender el funcionamiento de este apartado, porque buscar me salen mis propios productos (explicar el funcionamiento o mejorarlo)

COMERCIAL INDUSTRIAL

**JVC**

Industria de la Construcción

Dashboard

Modulos

Facturación

Cotizaciones

Cuentas por Cobrar

Cuentas por Pagar

Cajas

Compras

Facturación > Ventas > Productos

Compras

+ Agregar Compra

Exportar Reporte

Mostrar: 10 registros

Buscar:

ID	F. Emision	F. Vencimiento	Serie	Numero	Razon Social	Detalles	Reporte
Ningún dato disponible en esta tabla							

Mostrando registros del 0 al 0 de un total de 0 registros

Anterior

Siguiente

Compra

Facturación > Ventas > Productos

Escanear QR

Buscar

CEPILLOS

Almacen 1

Producto

Almacen 1

Tienda 1

Stock Actual

0

Cantidad

0

Precio

0.00

✓ Agregar

Productos

Item	Producto	Cantidad	P. Unit.	Parcial
------	----------	----------	----------	---------

Documento

FACTURA

Serie

Moneda

PEN

Emission

dd/mm/aaaa

Fecha

Vencimiento

dd/mm/aaaa

Proveedor

Ingrese Documento

Nombre del cliente

Direccion 1

Tipo Pago

Contado

Numero

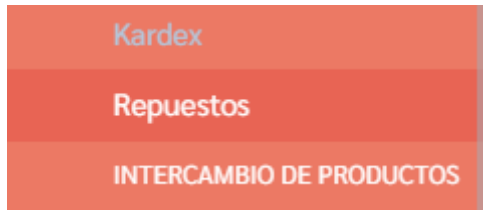
Guardar

S/ 0.00

SUMA PEDIDO

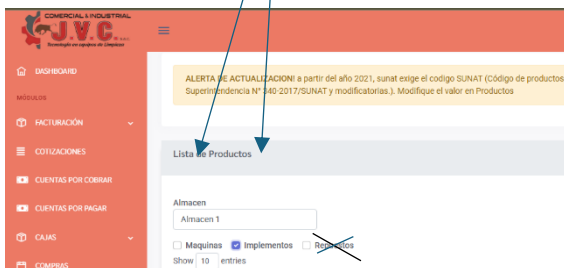
## 5) MODULO “ALMACEN”

Por estética intercambio de productos debería ir en minúscula



Punto 1: maquinas e implementos tendría que estar por separados ya que son productos distintos, cuando yo registre un “+producto” me tiene que salir la opción maquinas o implementos para que el nuevo producto ya este dirigido bien a maquinas o implementos; ambos tiene que tener su registro y reporte

MAQUINAS (comienza con JVC- #); IMPLEMENTOS (comienza con IMPL- #)



Punto 2: cambiar el apartado de categorías por unidades (no eliminar sino solo quitarlo), de igual forma “costo” solo quitarlo del recuadros

Código	Nombre	Categoría	Costo	Precios	stock	Editar	Eliminar
IMPLE-001	BALDE PRENSA MOPA DE 36 LTS	IMPLEMENTO MASTER GOLDS	0.00	252.22	0	[Edit]	[X]
IMPLE-002	BALDE PRENSA MOPA DE 36 LTS (DOBLE CUBO)	MAQUINA MASTER GOLDS	0.00	336.30	0	[Edit]	[X]
IMPLE-003	BALDE PRENSA MOPA DE 36 LTS	IMPLEMENTO MASTER GOLDS	0.00	270.00	0	[Edit]	[X]
IMPLE-004	BALDE PRENSA MOPA DE 36 LT DOBLE CUBO (18 LT C/U)	IMPLEMENTO MASTER GOLDS	0.00	387.04	0	[Edit]	[X]
IMPLE-005	BALDE PRENSA MOPA PREMIUM DE 81 LT + 3 BALDES + BANDEJA	IMPLEMENTO MASTER GOLDS	0.00	547.52	0	[Edit]	[X]
IMPLE-006	COCHE PORTA MATERIALES (AZUL)	IMPLEMENTO MASTER GOLDS	0.00	395.30	0	[Edit]	[X]
IMPLE-007	COCHE PORTA MATERIALES (GRIS Y AZUL)	MAQUINA MASTER GOLDS	0.00	360.00	0	[Edit]	[X]
IMPLE-008	COCHE PORTA IMPLEMENTOS DE LIMPIEZA (LINEA INSTITUCIONAL)	MAQUINA SPEED POWER	0.00	767.00	0	[Edit]	[X]
IMPLE-009	COCHE PORTA IMPLEMENTOS DE LIMPIEZA (LINEA HOSPITALARIA, INSTITUCIONAL, HOTELERA)	MAQUINA CRIS-TAURO	0.00	1475.00	0	[Edit]	[X]
IMPLE-010	BASE DE TRAPEADOR MECHÓN IMPORTADO C/ MANO DE HIERRO REVESTIDO CON PINTURA URETANO 120 CM (COLORES: AMARILLO)	IMPLEMENTO MASTER GOLDS	0.00	27.14	0	[Edit]	[X]

aquí puede ver como se ordena y acciones abarca muchas cosas y eso da espacio, y orden al cuadro, también tiene que generarme código de barras

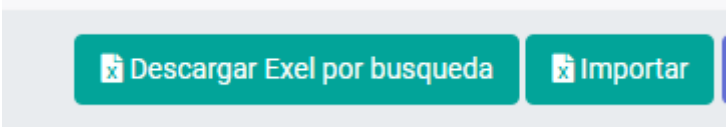
Código	Producto/Servicio	Unidad	Costo	Precio Venta	Stock	Acción
JVC-001	LUSTRADORA LAVADORA INDUSTRIAL DE PISOS DE 12" - MARCA: CRIS-TAURO	UNIDAD	S/ 1500	S/ 3658	0	<div> <div>Editar</div> <div>Copiar Producto</div> <div>Eliminar</div> <div>Cod.Prod.</div> <div>Precio Prod.</div> </div>
JVC-002	LUSTRADORA LAVADORA INDUSTRIAL DE PISOS DE 14" - MARCA: CRIS-TAURO	UNIDAD	S/ 0	S/ 3894	0	
JVC-003	LUSTRADORA LAVADORA INDUSTRIAL DE PISOS DE 16" - MARCA: CRIS-TAURO	UNIDAD	S/ 0	S/ 4130	0	

NOTA: ORDENALO “ALINEAR A LA IZQUIERDA”

Punto 3: “CATEGORIA” no esta cambiado de categoria se queda en MAQUINA CRIS-TAURO, si editas y quieres cambiar de categoria se queda en MAQUINA CRIS-TAURO, al igual si añades un nuevo producto siempre es MAQUINA CRIS-TAURO

Nombre de producto		Codigo
<input type="text" value="EDU"/>		<input type="text" value="EDU1"/>
Detalle de producto		Categoria
<input type="text" value="SAD"/> <input type="text" value="DAS"/>		<div><div>MAQUINA CRIS-TAURO</div><div>MAQUINA CRIS-TAURO</div><div>MAQUINA MASTER GOLDS</div><div>IMPLEMENTO MASTER GOLDS</div><div>MAQUINA SPEED POWER</div><div>MAQUINA CRIS-TAURO</div><div>IMPLEMENTO PLASTITOP</div></div>
Precio Venta	Costo	Precio Mayorista
<input type="text" value="1.00"/>	<input type="text" value="0.00"/>	<input type="text" value="2.00"/>
Almacen	Cod. Sunat	
<input type="text" value="Almacen 1"/>	<input type="text"/>	
UsarCodigoBarra	Precio Distribuidor	
<input type="text" value="No"/>	<input type="text" value="2.00"/>	
Cantidad		
<input type="text" value="1"/>		
Imagen del Producto:		
<div>Seleccionar archivo</div> <div>Sin archivos seleccionados</div>		

Punto 4: actualizar el Excel para poder subir mi base de producto con todos los campos

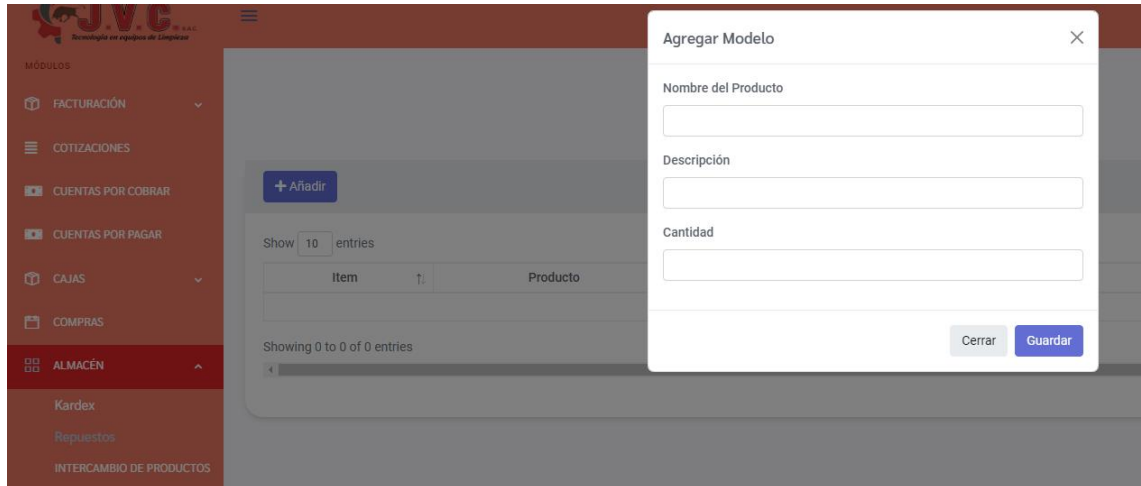


Punto 5: Eliminar



## 6) "REPUESTOS"

Tiene que ser como el apartado de Kardex, pero quitarle algunas cosas



### Nuevo Repuesto

**Nombre del Repuesto**

**Compatibilidad**

**Código**

**Categoría**

**Precio Venta** **Costo** **Cantidad** **Unidades**

**Almacén** **Cod. Sunat** **Afecto ICBP**

**Precio Distribuidor** **Precio Mayorista** **Cargar Imagen**

**Guardar** **Cerrar**

## 7) Intercambio de productos

No están apareciendo los 3 almacenes, ni en salidas ni en ingresos; añadirle un reporte general

### Nuevo Ingreso

☐ Usar Scanner

**Producto**

**Descripción**

**Cantidad** **Ingreso Almacén** **Stock Act.**

**Guardar** **Cerrar**

### Nueva Salida

☐ Usar Scanner

**Producto**

**Del Almacén**

**Descripción**

**Cantidad** **Al Almacén** **Stock Act.**

**Guardar** **Cerrar**

8) ORDEN DE TRABAJO – PRE ALERTA

Aun no realizaron las modificaciones que se les informo anteriormente, no esta el cambio de orden y otras observaciones que se les hicieron; nuevo cambio: ELIMINAR EL APARTADO DE TECNICO

Agregar Registro

20601212472

Ciente

LIM KIT CORPORACION E.I.R.L.

Modelo

Aspire 5

Marca

CRIS-TAURO

Equipo

ASPIRADORA

Tecnico

miguel

N° De Serie

Fecha De Ingreso

dd/mm/aaaa

Cerrar

Guardar

9) ORDEN DE SERVICIO – PRE ALERTA

Aun no realizaron las modificaciones que se les informo anteriormente, no esta el cambio de orden y otras observaciones que se les hicieron; nuevo cambio: ELIMINAR EL APARTADO DE TECNICO

Registros De Las Maquinas Que Ingresan Al Taller

+ Añadir

+ Técnico

+ Marca

+ Equipo

+ Modelo

Show 10 entries

Search:

Item	Cliente/Razon Social	Tecnico	Marca	Equipo	Modelo	Número De Serie	Fecha De Ingreso	Acciones
1	EMER RODRIGO YARLEQUE ZAPATA	3	Samsung	Laptop	Aspire 5	16821 - 16822 - 16823	2024-10-18	<div></div>
2	MAGIC TECHNOLOGIES E.I.R.L.	GERARDO	Samsung	Laptop	Aspire 5	8747	2024-10-18	<div></div>

Showing 1 to 2 of 2 entries

Previous

1

Next

## 10) GESTION DE ACTIVOS:

Esto es tiene que tener su propio registro y no estar jalando de orden de servicio

Ahí mismo se tiene que crear el registro de la máquina

- Añadir +Motivo: donde se colocara: préstamos, alquiler, entre otra cosas

Item	Cliente/Razon Social	Motivo	Marca	Equipo	Modelo	Equipo	Número De Serie	Fecha De salida	Fecha De Ingreso	Acciones
1	EMER RODRIGO YARLEQUE ZAPATA	3	Samsung	Laptop	Aspire 5	16821 - 16822 - 16823	2024-10-18			
2	MAGIC TECHNOLOGIES E.I.R.L.	GERARDO	Samsung	Laptop	Aspire 5	8747	2024-10-18			

- +Registro de maquina: Marca, Modelo, Equipo, serie (esto es para agregar las características de la maquina)

**Agregar Registro de maquina**

Modelo: Aspire 5

Equipo: ASPIRADORA

Marca: CRIS-TAURO

Motivo: miguel

Cerrar Guardar

- + Añadir registro de gestión activos: el RUC ya debe jalar de la base de datos, con la serie guarda en el registro de maquina ya debe de jalar los datos de marca, modelo, equipo; CAMBIAR EL ORDEN

**Agregar Registro**

DNI o RUC: Ingrese Documento

Cliente: Nombre del cliente

N° Serie: Ingrese N° Serie

Número De Serie: ~~\_\_\_\_\_~~

Motivo: \_\_\_\_\_

MARCA: \_\_\_\_\_

MODELO: \_\_\_\_\_

Equipo: \_\_\_\_\_

Fecha De Salida: dd/mm/aaaa

Fecha De Ingreso: dd/mm/aaaa

Guardar

**Campo no obligatorio**

**"NOTA: CAMBIARME ESTE FORMATO ROJO AL NORMAL"**

- Cada vez que una maquina fue registrada, ya no puede volver a parecer si quiero realizar otro registro para otro cliente, ya que tiene que haber una opción y acción donde coloque algo que indique que la maquina ya fue devuelta a oficina, para que asi pueda aparecer recién la fecha de ingreso y que aparezca otra vez para hacer un registro nuevo.
- Colocar un pdf como una guía de remisión interna del producto.

Registro De Gestion De Activos

+ Añadir Registro De Gestion Activos + Registrar Maquina

Show 10 entries Search:

Item	Cliente/Razon Social	Motivo	Marca	Equipo	Modelo	Equipo	Número De Serie	Fecha De salida	Fecha De ingreso	Acciones
1	EMER RODRIGO YARLEQUE ZAPATA	3	Samsung	Laptop	Aspire 5	16821 - 16822 - 16823	2024-10-18			
2	MAGIC TECHNOLOGIES E.I.R.L.	GERARDO	Samsung	Laptop	Aspire 5	8747	2024-10-18			

Showing 1 to 2 of 2 entries Previous 1 Next

11) GARANTIA:

- QUITAR LO QUE DICE DESCARGAR COREL ( yo le pase un archivo en corel era para que la calidad de la imagen no se baje y puedan agarrar el formato)

Lista de Garantías Registradas

Show 10 entries Search:

Item	Cliente	Marca	Modelo	Número De Serie	Guía De Remisión	Fecha De Inicio	Fecha De Caducidad	
1	Nombre del Cliente	Marca del Equipo	Modelo del Equipo	123456789		2024-01-01	2025-01-01	
2	Cliente Ejemplo	Marca Ejemplo	Modelo Ejemplo	987654321		2024-02-01	2025-02-01	

- Separar bien esta parte, que este bien acomodado “ESTA MUY A LA IZQUIERDA”

La presente Garantía dejará de tener validez cuando:

- La etiqueta de identificación y/o número de serie hubiera sido dañado, alterado o quitado.
- Hayan intervenido personas ajenas al Servicio Técnico de la Firma.
- No se presente la factura de compra, o la misma tuviera enmiendas y/o faltare la fecha de compra.
- Se verifique que los daños fueron causados por cualquier factor ajeno al uso normal del equipo.
- Se verifique que los daños se hayan producido por el transporte después de la compra, golpes o accidentes de cualquier naturaleza.
- Se verifique mala manipulación del equipo y/o mal uso del mismo.
- El usuario no realice el mantenimiento preventivo y/o correctivo del equipo anualmente para una buena durabilidad del motor.

En caso de falla del equipo, el consumidor deberá llamar a nuestro **CENTRO DE SERVICIO TÉCNICO: 980088015**. Cuando el examen realizado por nuestro Personal Técnico sobre el producto y la documentación pertinente, determine que rigen los términos de la garantía, el mismo será reparado sin cargo alguno. En caso de que COMERCIAL INDUSTRIAL JVC S.A.C. determine la necesidad de trasladar el producto al taller, los gastos de flete, seguro o cualquier otro que deba realizarse para la ejecución del mismo correrán por cuenta del otorgante de la garantía. La instalación para su correcto funcionamiento será por cuenta del consumidor. Esta garantía no cubre defectos o fallas ocasionadas por deficiencias en la instalación del equipo. COMERCIAL INDUSTRIAL JVC S.A.C. no asume responsabilidad alguna por los daños personales o a la propiedad que pudieran causar la mala instalación o uso indebido del equipo.

**CLIENTE:** MAGIC TECHNOLOG  
**PRODUCTO:**  
**MARCA:** ASUS **MODELO:** M345 **SERIE:** 16821 - 16822 - 16823 - 16824 - 16825  
**FECHA DE INICIO:** 2024-10-01 **FECHA DE CADUCIDAD:** 2024-11-02

En caso de falla del equipo, el consumidor deberá llamar a nuestro **CENTRO DE SERVICIO TÉCNICO: 980088015**. Cuando el examen realizado por nuestro Personal Técnico sobre el producto y la documentación pertinente, determine que rigen los términos de la garantía, el mismo será reparado sin cargo alguno. En caso de que COMERCIAL INDUSTRIAL JVC S.A.C. determine la necesidad de trasladar el producto al taller, los gastos de flete, seguro o cualquier otro que deba realizarse para la ejecución del mismo correrán por cuenta del otorgante de la garantía. La instalación para su correcto funcionamiento será por cuenta del consumidor. Esta garantía no cubre defectos o fallas ocasionadas por deficiencias en la instalación del equipo. COMERCIAL INDUSTRIAL JVC S.A.C. no asume responsabilidad alguna por los daños personales o a la propiedad que pudieran causar la mala instalación o uso indebido del equipo.

**CLIENTE:** .....  
**PRODUCTO:** .....  
**MARCA:** ..... **MODELO:** ..... **SERIE:** .....  
**FECHA DE INICIO:** ..... **FECHA DE CADUCIDAD:** .....

- Fatal la parte del pie de la hoja de certificado de garantía; ajustar el tamaño del texto para que trate de completar la hoja

(LE PASE EL CERTIFICADO POR COREL PARA QUE LO PUEDA DESCARGAR Y AGARRAR LAS IMÁGENES)



### CERTIFICADO DE GARANTÍA

COMERCIAL & INDUSTRIAL J.V.C. S.A.C. Garantiza estas Máquinas de uso Industrial, por el término de 12 meses a partir de la fecha de compra, presentando este Certificado de Garantía y la Factura original dentro del plazo antes mencionado.

Esta garantía cubre todo defecto o falla de fabricación y/o ensamble que pudiera producirse en las máquinas.

COMERCIAL & INDUSTRIAL J.V.C. S.A.C. asegura que estos Equipos cumple con las normas de seguridad vigentes.

Las condiciones de uso, instalación y mantenimiento necesarias de este equipo deberán hacerse siguiendo y respetando las especificaciones técnicas, instalación, indicación, y consejo que se formulan en el Manual de Instrucciones que forma parte de esta garantía.

**La presente Garantía dejará de tener validez cuando:**

- La etiqueta de identificación y/o número de serie hubiera sido dañado, alterado o quitado.
- Hayan intervenido personas ajenas al Servicio Técnico de la Firma.
- No se presente la factura de compra, o la misma tuviera enmiendas y/o faltare la fecha de compra.
- Se verifique que los daños fueron causados por cualquier factor ajeno al uso normal del equipo.
- Se verifique que los daños se hayan producido por el transporte después de la compra, golpes o accidentes de cualquier naturaleza.
- Se verifique mala manipulación del equipo y/o mal uso del mismo.
- El usuario no realice el mantenimiento preventivo y/o correctivo del equipo anualmente para una buena durabilidad del motor.

En caso de falla del equipo, el consumidor deberá llamar a nuestro CENTRO DE SERVICIO TÉCNICO: 980088015. Cuando el examen realizado por nuestro Personal Técnico sobre el producto y la documentación pertinente, determine que rigen los términos de la garantía, el mismo será reparado sin cargo alguno. En caso de que COMERCIAL INDUSTRIAL JVC S.A.C. determine la necesidad de trasladar el producto al taller, los gastos de flete, seguro o cualquier otro que deba realizarse para la ejecución del mismo correrán por cuenta del otorgante de la garantía. La instalación para su correcto funcionamiento será por cuenta del consumidor. Esta garantía no cubre defectos o fallas ocasionadas por deficiencias en la instalación del equipo. COMERCIAL INDUSTRIAL JVC S.A.C. no asume responsabilidad alguna por los daños personales o a la propiedad que pudieran causar la mala instalación o uso indebido del equipo.

CLIENTE: MAGIC TECHNOLOG

PRODUCTO:

MARCA: ASUS      MODELO: M345      SERIE: 16821 - 16822 - 16823 - 16824 - 16825

FECHA DE INICIO: 2024-10-01      FECHA DE CADUCIDAD: 2024-11-02



### CERTIFICADO DE GARANTÍA

COMERCIAL & INDUSTRIAL J.V.C. S.A.C. Garantiza estas Máquinas de uso Industrial, por el término de 12 meses a partir de la fecha de compra, presentando este Certificado de Garantía y la Factura original dentro del plazo antes mencionado.

Esta garantía cubre todo defecto o falla de fabricación y/o ensamble que pudiera producirse en las máquinas.

COMERCIAL & INDUSTRIAL J.V.C. S.A.C. asegura que estos Equipos cumple con las normas de seguridad vigentes.

Las condiciones de uso, instalación y mantenimiento necesarias de este equipo deberán hacerse siguiendo y respetando las especificaciones técnicas, instalación, indicación, y consejo que se formulan en el Manual de Instrucciones que forma parte de esta garantía.

**La presente Garantía dejará de tener validez cuando:**

- La etiqueta de identificación y/o número de serie hubiera sido dañado, alterado o quitado.
- Hayan intervenido personas ajenas al Servicio Técnico de la Firma.
- No se presente la factura de compra, o la misma tuviera enmiendas y/o faltare la fecha de compra.
- Se verifique que los daños fueron causados por cualquier factor ajeno al uso normal del equipo.
- Se verifique que los daños se hayan producido por el transporte después de la compra, golpes o accidentes de cualquier naturaleza.
- Se verifique mala manipulación del equipo y/o mal uso del mismo.
- El usuario no realice el mantenimiento preventivo y/o correctivo del equipo anualmente para una buena durabilidad del motor.

En caso de falla del equipo, el consumidor deberá llamar a nuestro CENTRO DE SERVICIO TÉCNICO: 980088015. Cuando el examen realizado por nuestro Personal Técnico sobre el producto y la documentación pertinente, determine que rigen los términos de la garantía, el mismo será reparado sin cargo alguno.

En caso de que COMERCIAL INDUSTRIAL JVC S.A.C. determine la necesidad de trasladar el producto al taller, los gastos de flete, seguro o cualquier otro que deba realizarse para la ejecución del mismo correrán por cuenta del otorgante de la garantía. La instalación para su correcto funcionamiento será por cuenta del consumidor. Esta garantía no cubre defectos o fallas ocasionadas por deficiencias en la instalación del equipo. COMERCIAL INDUSTRIAL JVC S.A.C. no asume responsabilidad alguna por los daños personales o a la propiedad que pudieran causar la mala instalación o uso indebido del equipo.

CLIENTE: .....

PRODUCTO: .....

MARCA: .....      MODELO: .....      SERIE: .....

FECHA DE INICIO: .....      FECHA DE CADUCIDAD: .....



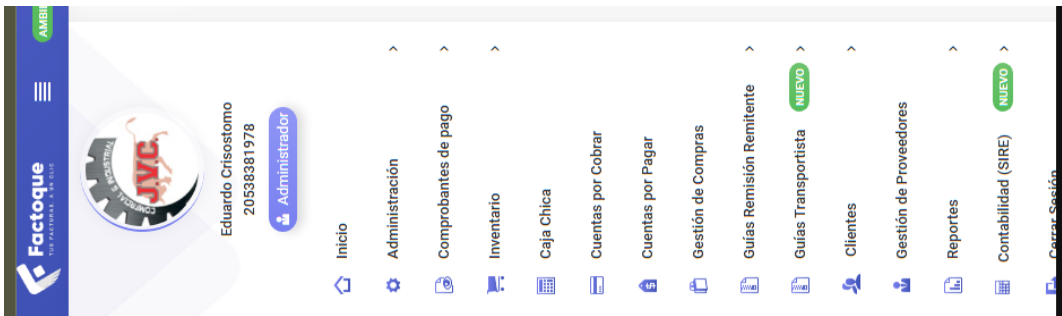
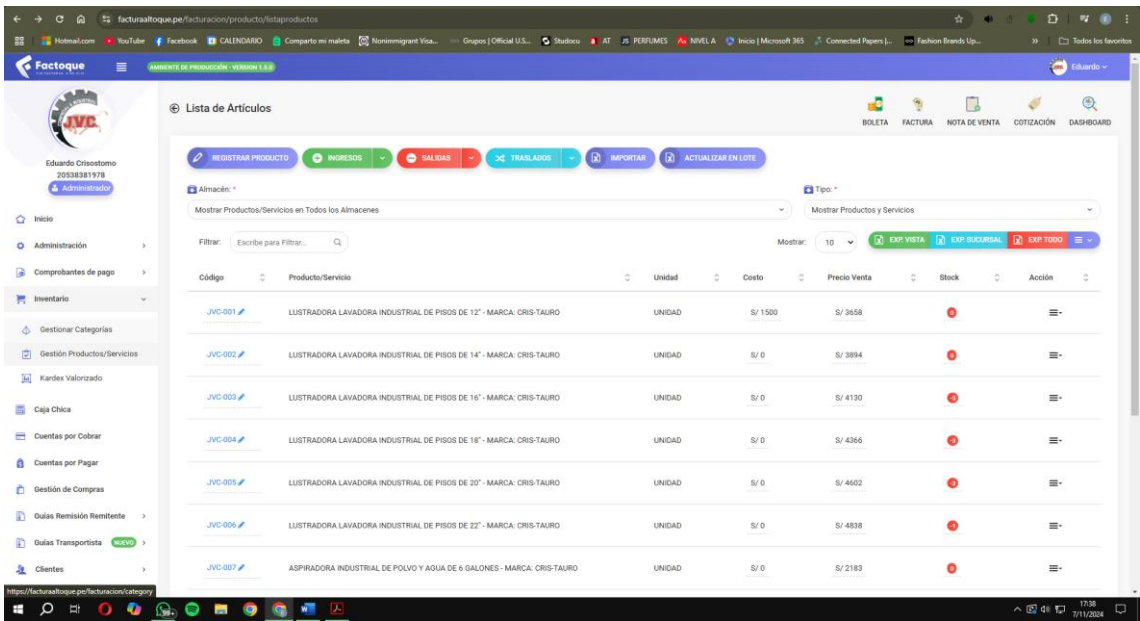
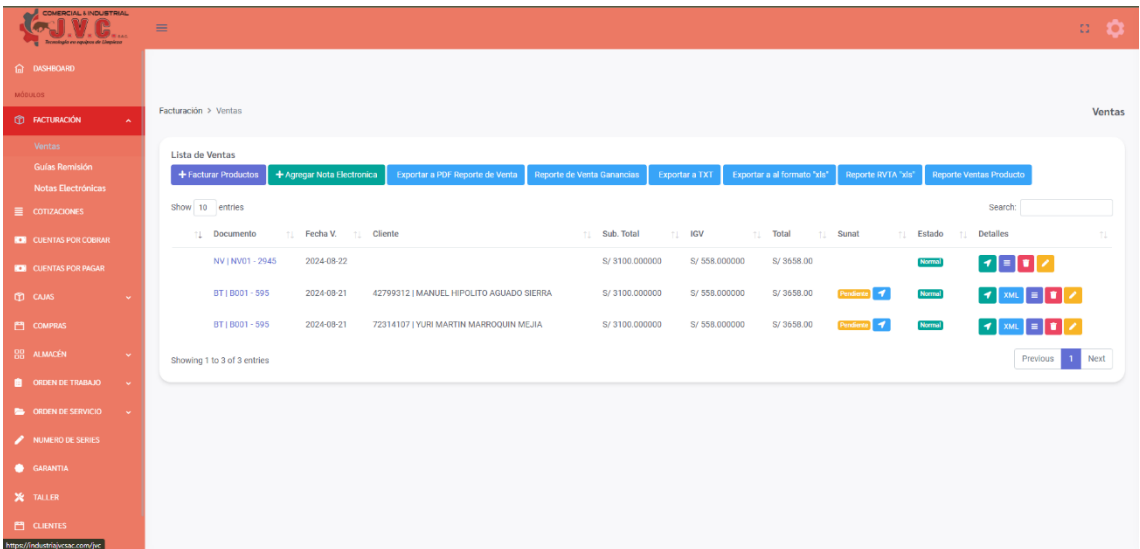
www.industriajvcsac.com

12) MOFICAR EL COLOR DEL FACTURADOR Y EL LOGO

\*COLOCAR OTRO COLOR (COLORES DE LA EMPRESA ROJO Y GRIS) TONOS NO TAN FUERTES

\*CAMBIAR EL LOGO (PEDIRMELO COMO LE PARECERIA BIEN Y YO LO MANDO A EDITAR)

\*PONER EFECTOS A LA INTERFAS DE LOS MODULOS PARA QUE SE VEA ESTETICAMENTE MEJOR



**\*PENDIENTE LAS PRUEBAS DE ORDEN DE TRABAJO Y ORDEN DE SERVICIO – TALLER**