

NAMA : MAHARANI LADJA PUWA  
NIM : K3521078  
MATKUL : DESAIN WEB

## LATIHAN 1

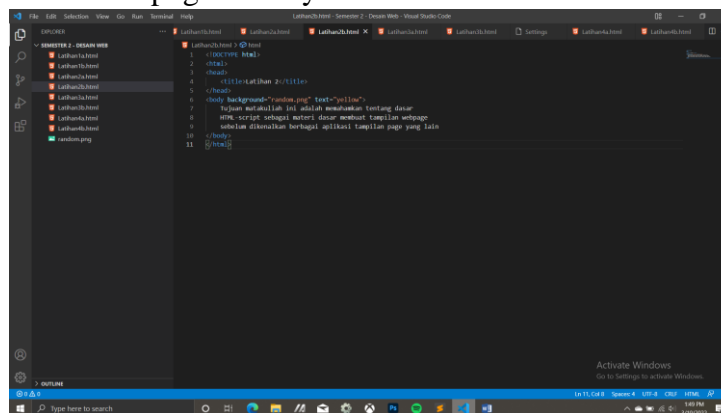
Apakah fungsi sebenarnya dari kedua tag tersebut?

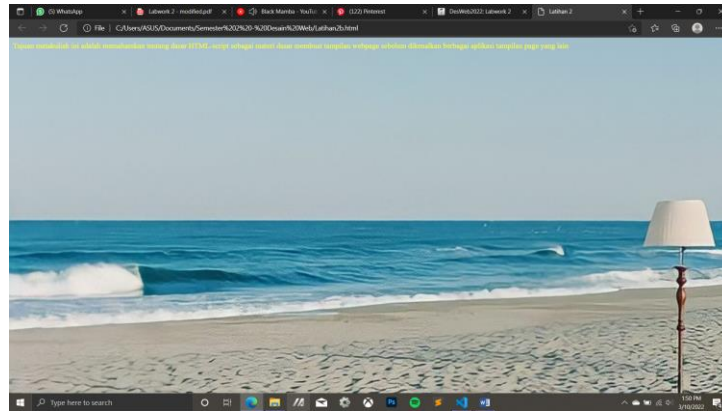
- ➔ Kedua tag tersebut adalah tag meta description dan tag meta keyword.
- Fungsi dari tag meta description yaitu agar mesin pencari dapat menampilkan gambaran/ringkasan isi dari website yang dibuat, sehingga memudahkan yang ingin mencari informasi dapat membaca ringkasan artikel webnya terlebih dahulu.
  - Sedangkan, tag meta keyword berfungsi sebagai kata kunci dari website yang dibuat. Kata kunci ini dibutuhkan untuk memberi tahu mesin pencari mengenai isi dari artikel website. Tag meta keyword/kata kunci yang digunakan harus sesuai dengan isi artikel atau postingan website yang dibuat, agar mudah untuk dicari.

## LATIHAN 2

Ganti attribute pada BODY sehingga dapat menampilkan gambar (bebas) dan tulisan berwarna kuning!

- ➔ Untuk menampilkan gambar sebagai backgroundnya, dari 'bgcolor' diubah dengan 'background'. Tambahkan dahulu gambar yang diinginkan ke dalam file yang berisi kode latihan, setelah itu ketik nama gambar serta jenis file gambarnya. Dan untuk mengganti warna tulisan menjadi kuning tambahkan text= "yellow", seperti berikut ini:
- ```
<body background="random.png" text="yellow">
```





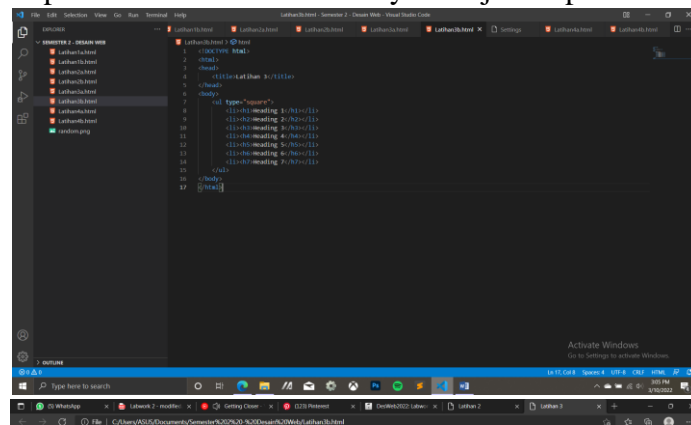
### LATIHAN 3

- Perhatikan jumlah headingnya! Apakah sudah benar?

➔ Ya, jumlah heading sudah benar seperti yang diperintahkan yaitu ada 7 heading.

- Ubahlah heading di atas menjadi bullet list dengan bentuk kotak!

➔ Untuk menghasilkan output berupa bullet list berbentuk kotak menggunakan tag `<ul>` dan `</li>` sehingga untuk mendapatkan bentuk kotak kodenya menjadi seperti ini: `<ul type="square">`



• Heading 1

• Heading 2

• Heading 3

• Heading 4

• Heading 5

• Heading 6

• Heading 7



### LATIHAN 4

“Hloh, kok gak sama?”

Temukanlah apa yang membuatnya berbeda. Analisis dan perbaikilah!

➔ Yang membuat berbeda adalah:

- Pada latihan 4a perintah background colornya green, sedangkan setelah dibrowse tampilan backgroundnya menjadi warna biru sehingga warna bgcolornya diubah dengan kode warna 00ffff.
- Pada kode perintah latihan 4a kalimat 'List Sederhana' tidak dibold sedangkan hasil browse tulisannya di bold. Sehingga untuk memperbaikinya, pada kode 4b ditambahkan kode <b> atau bold untuk menebalkan 'List Sederhana'.
- Pada kode perintah latihan 4a kodenya <ol type="a">, sedangkan perintahnya menggunakan angka. Sehingga yang harus diperbaiki adalah kodenya dari huruf "a" menjadi angka "1", kodenya menjadi seperti ini: <ol type="1">
- Pada kode perintah latihan 4a kodenya <ul type="a"> yang jika dibrowse menampilkan simbol. Sedangkan pada perintah yang diinginkan menggunakan huruf, sehingga kodenya diubah menjadi <ol type="a">. Tag <ul> digunakan untuk menampilkan simbol, sedangkan untuk menampilkan angka dan huruf/abjad menggunakan tag <ol>.
- Pada kode latihan 4a ada kode yang tidak ditutup, seharusnya ditutup menggunakan tag </li>.