

UJIAN AKHIR SEMESTER (UAS) SEMESTER GANJIL 2023/2024

Mata Kuliah : Pemrograman Web

Dosen : I Made Pasek P.W., S.Kom., M.Kom

Kelas : BI223

Waktu : 100 MENIT

Sifat Ujian : OPEN

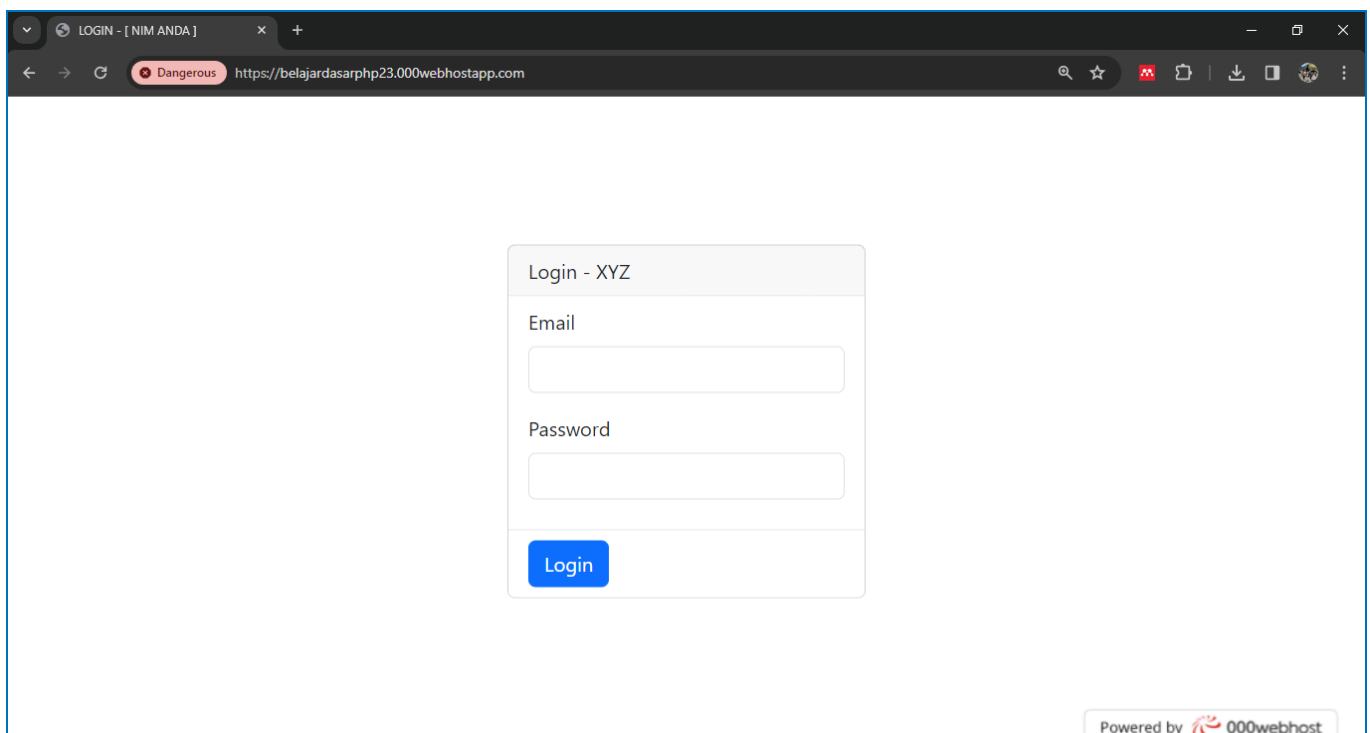
Program Studi : Sistem Informasi

Petunjuk:

1. Silakan kerjakan project UAS bersama dengan kelompok yang sudah dibuat
2. Buat project website sesuai dengan petunjuk yang ada
3. Topik yang diangkat tidak boleh sama antarkelompok
4. Publikasikan project website anda
5. Tulis daftar anggota kelompok, alamat website yang sudah terpublikasi, dan juga email password untuk masuk sesuai hak akses yang sudah anda buat, pada file .txt
6. Kumpulkan file .txt tersebut ke elearning sebelum waktu pengumpulan berakhir

Soal:

1. **Buat suatu website** yang terdapat proses CRUD (Create, Read, Update, Delete) sesuai dengan topik yg sudah angkat. **Buat** juga **database** yang diperlukan pada website tersebut. Berikut ini adalah beberapa contoh screenshot untuk fitur yang harus ada pada website yang anda bangun.
2. Ketika website diakses, terdapat fitur login logout. Pengguna harus **Login** terlebih dahulu untuk mengakses halaman didalamnya. Pengguna juga dapat **Logout** untuk keluar dari website.



LOGIN - [NIM ANDA]

← → ↻ ⚠ Dangerous https://belajardasarp23.000webhostapp.com 🔍 ☆ 📄 📌 📱

Login - XYZ

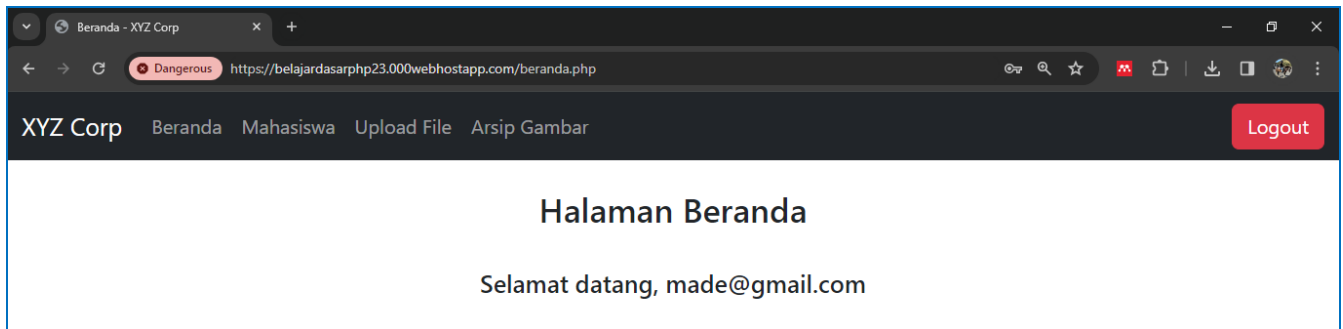
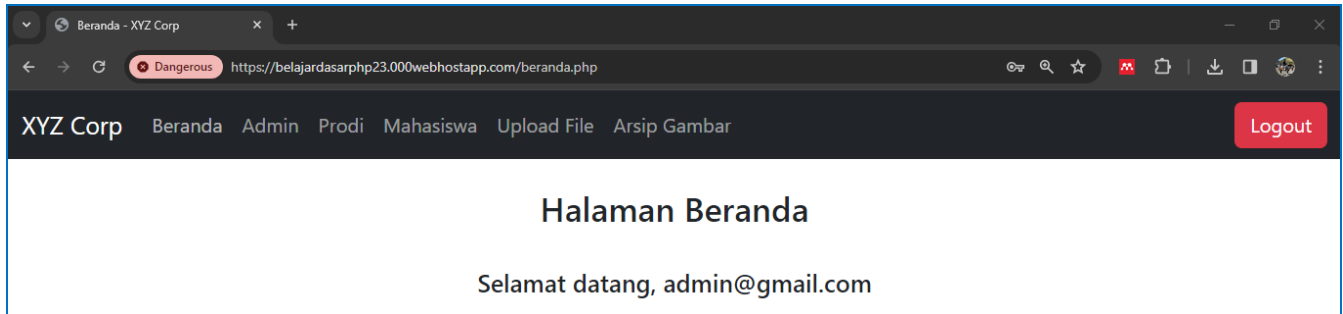
Email

Password

Login

Powered by 000webhost

- Untuk **level hak akses pengguna**, terdapat **2 level** pengguna yang bisa dibedakan pada daftar menu yang tampil, dan juga hak akses ke beberapa menu yang ada.



- Database** yang dibuat minimal **terdiri dari 3 tabel**. Tabel pertama untuk **data admin**, dan dua tabel sisanya silakan disesuaikan dengan topik yang anda angkat.
- Buatkan halaman **CRUD** utk menampilkan data, menambah, menghapus, dan mengedit utk menu Admin dan menu lain yang anda buat.
- Buatkan halaman CRUD utk dua menu yang anda buat, dimana data dari tabel-tabel tersebut memiliki **relasi tabel** (contoh data Prodi dan data Mahasiswa)
- Tambahkan fitur untuk **upload file** pada project website yg anda buat.
- Publikasikan** website anda ke hosting (gratis maupun berbayar silakan)..
- Tulis alamat website anda, dua akun untuk masuk sesuai masing-masing level user yang ada, dan juga anggota kelompok anda pada **file .txt**
- Kumpulkan** file tersebut ke elearning sebelum waktu pengumpulan berakhir.
(semua anggota kelompok **wajib** mengumpulkan)

- Selamat Mengerjakan -