

BEAUTE RECIPE

No.1 Waxing Strips

**Angkat bulu ketiak, tangan, kaki,
badan, dan wajah!**



**Recipe for beauty.
Provide the beauty needs with benefits.**

✉ beauterrecipe@wellnest.id
📷 [beauterrecipeofficial](https://www.instagram.com/beauterrecipeofficial)

Tentang Waxing Strips

Beaute Recipe adalah brand waxing strips yang memiliki 3 jenis strips dengan **ukuran yang berbeda-beda sesuai** dengan **kebutuhan** masing-masing dan **3 varian yang berbeda-beda**.

1. Body Waxing Strips
2. Bikini Line Waxing Strips
3. Underarm Waxing Strips



Waxing Strips dengan formula yang sudah diperbarui, dengan kandungan **ekstrak alami dari bunga** dan bentuk strips yang baru, serta travel-friendly.



Produk waxing strips ini dapat digunakan dimanapun dan kapanpun, dan terbukti **efektif, mudah,** dan **cepat** dalam **mencabut** rambut atau bulu-bulu yang berada di seluruh area ketiak, tangan, kaki, badan, hingga wajah **sampai ke akarnya**. Sehingga dapat **memperlambat pertumbuhan rambut** atau bulu-bulu.



69k / pack

UNDERARM WAXING STRIPS

20 Waxing Strips + 2 Finish Wipes

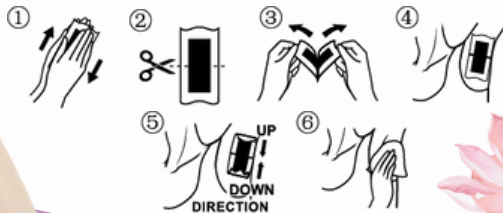
Membantu menghilangkan bulu pada ketiak bahkan wajah dengan lebih mudah, cepat, dan efektif hingga 4 minggu selembut sutra.



BODY WAXING STRIPS

20 Waxing Strips + 2 Finish Wipes

Menghilangkan bulu pada kaki, atau bagian pada tubuh lainnya yang cocok untuk semua jenis kulit maupun kulit sensitif.



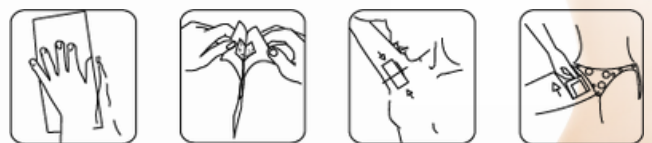
69k / pack



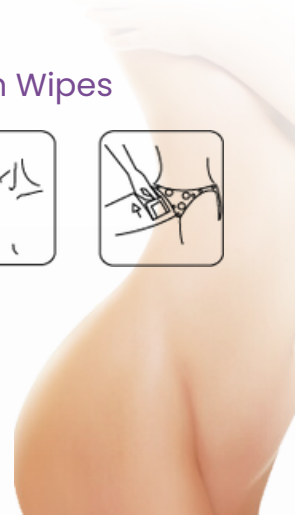
69k / pack

BIKINI LINE

20 Waxing Strips + 2 Finish Wipes



Dapat menghilangkan bulu pada area-area sensitif seperti area bikini dengan mudah.



Petunjuk Pemakaian:

1. Strip Wax lebih efektif saat hangat. Untuk menghangatkan, gosok strip di antara tangan selama 30 detik.
2. Pastikan kulit bersih, kering dan bebas dari minyak dan pelembab. Panjang rambut harus antara 2-5mm hasil terbaik.
3. Tarik strip secara perlahan hingga memperlihatkan permukaan lilin. Pastikan permukaan lilin tidak masuk ke dalam kontak dengan apa pun sampai strip digunakan.
4. Dengan sisi lilin menghadap ke kulit, ratakan strip dengan kuat ke arah yang sama dengan pertumbuhan rambut, selama kurang lebih 10 detik, pastikan setrip terpasang erat pada kulit.
5. Pegang kulit dengan kencang untuk menghindari rasa tidak nyaman, segera tarik setrip ke belakang dengan sendirinya berlawanan dengan arah pertumbuhan rambut Anda, jaga setrip sedekat mungkin dengan kulit.
6. Ulangi seperlunya. Strip dapat digunakan kembali beberapa kali, hingga tidak lengket.
7. Gunakan finish wipes untuk menenangkan kulit setelah waxing.

Kenapa harus pilih Beaute Recipe Waxing Strips?

Produk waxing strips dari Beaute Recipe ini terbukti efektif, mudah, dan cepat dalam mencabut rambut atau bulu-bulu. Selain itu, produk ini pun memiliki **harga yang sangat terjangkau** dibanding produk waxing strips brand lain yang memiliki harga diatas 100rb.



Kunjungi Kami!



Beaute Recipe Indonesia



beauterecipeofficial