

RELATÓRIO HSE-IT

Avaliação de Riscos Psicossociais

Empresa Demo - Gestora Teste 3

Avaliação HSE-IT Demo

30

Respostas

5

Setores

3.5

Média Geral

Gerado em: 14/02/2026


1. RESUMO EXECUTIVO


Este relatório apresenta os resultados da avaliação de riscos psicossociais HSE-IT realizada na Empresa Demo - Gestora Teste 3.


A avaliação contou com 30 respostas de colaboradores distribuídos em 5 setores.


Foram identificadas 2 categorias em nível crítico que requerem atenção imediata: Demandas, Relacionamentos.


2. RESULTADOS POR CATEGORIA


 **Demandas**
Média: 1.89 - Risco

 **Controle**
Média: 4.15 - Favorável

 **Apoio da Chefia**
Média: 4.16 - Favorável

 **Apoio dos Colegas**
Média: 4.15 - Favorável

 **Relacionamentos**
Média: 1.71 - Risco

 **Papel/Cargo**
Média: 4.18 - Favorável








Mudanças

Média: 4.20 - Favorável

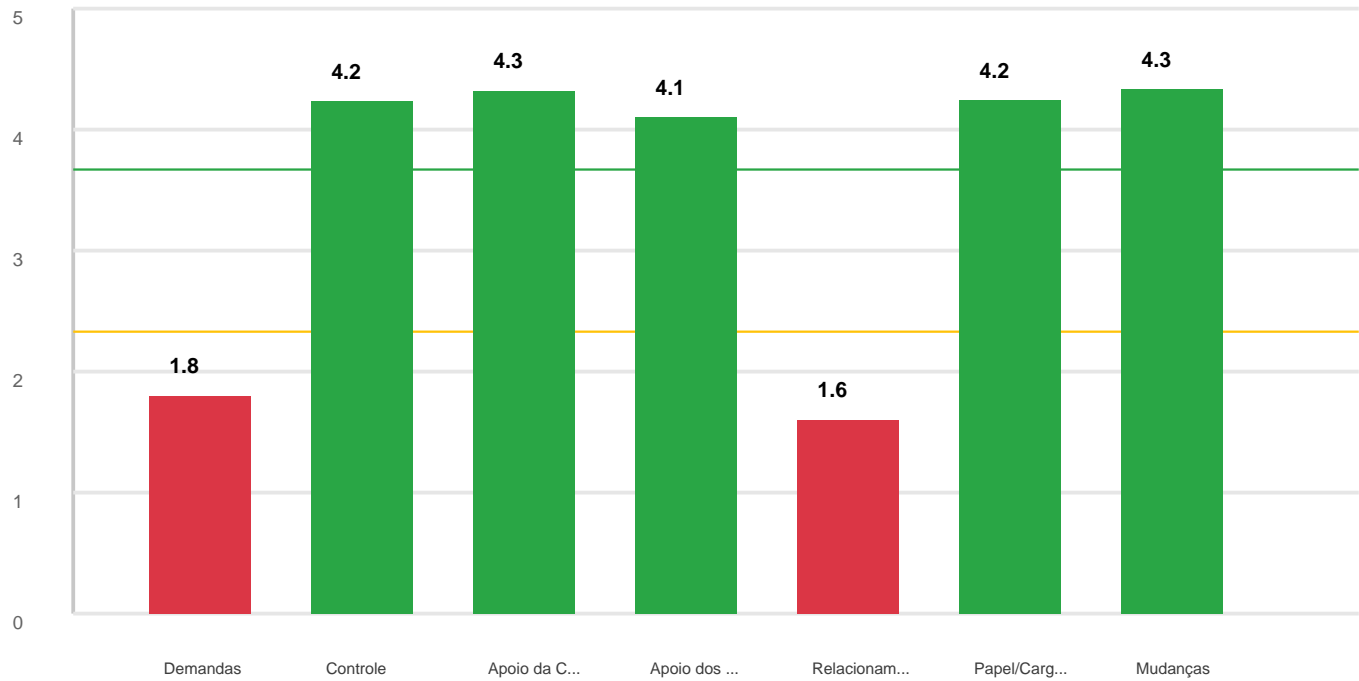
3. RESULTADOS POR SETOR

3.1 Semáforo de Saúde Organizacional por Setor

Setor	Respostas	Média	Impacto	Status
Administrativo	6	3.52	Intermediário	
Operacional	6	3.28	Intermediário	
Comercial	6	3.46	Intermediário	
RH	6	3.58	Intermediário	
TI	6	3.62	Intermediário	

Análise Detalhada: Administrativo

Total de respostas: 6 | Média geral: 3.52 | Classificação: Intermediário

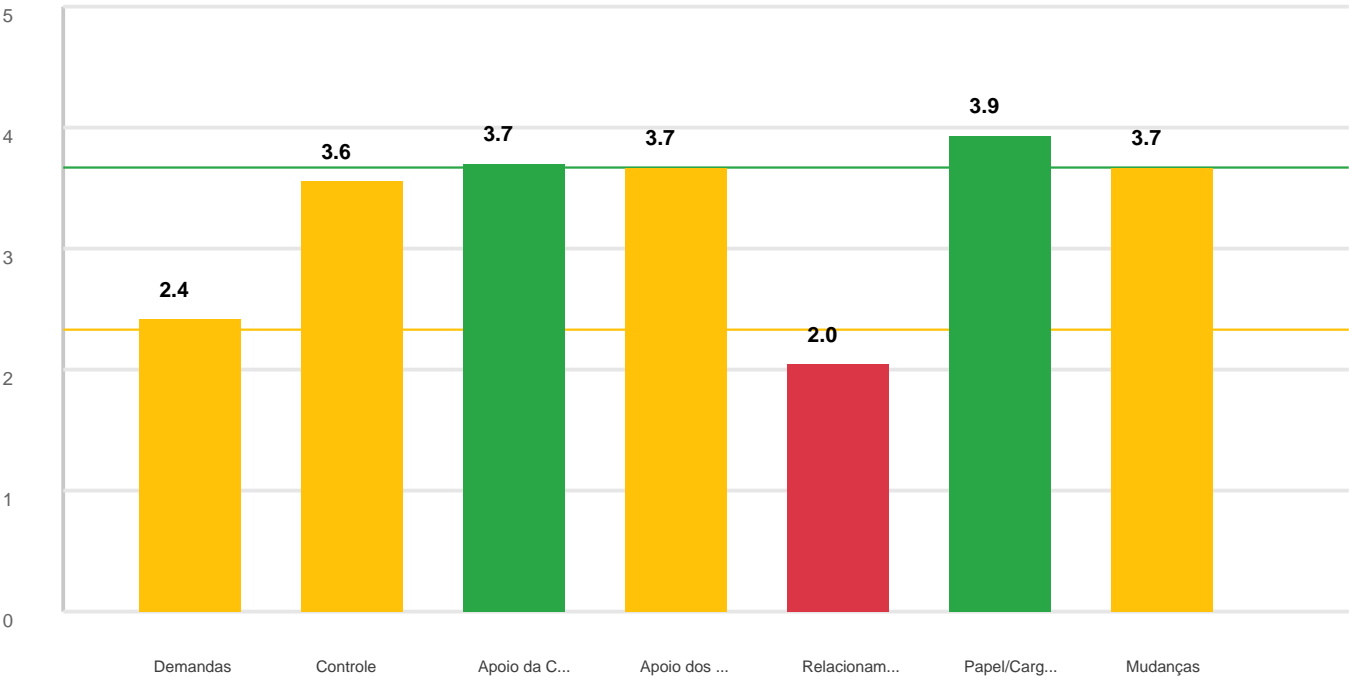


Detalhamento por Categoria:

- Demandas: 1.80 - Risco
- Controle: 4.23 - Favorável
- Apoio da Chefia: 4.32 - Favorável
- Apoio dos Colegas: 4.10 - Favorável
- Relacionamentos: 1.60 - Risco
- Papel/Cargo: 4.24 - Favorável
- Mudanças: 4.33 - Favorável

Análise Detalhada: Operacional

Total de respostas: 6 | Média geral: 3.28 | Classificação: Intermediário

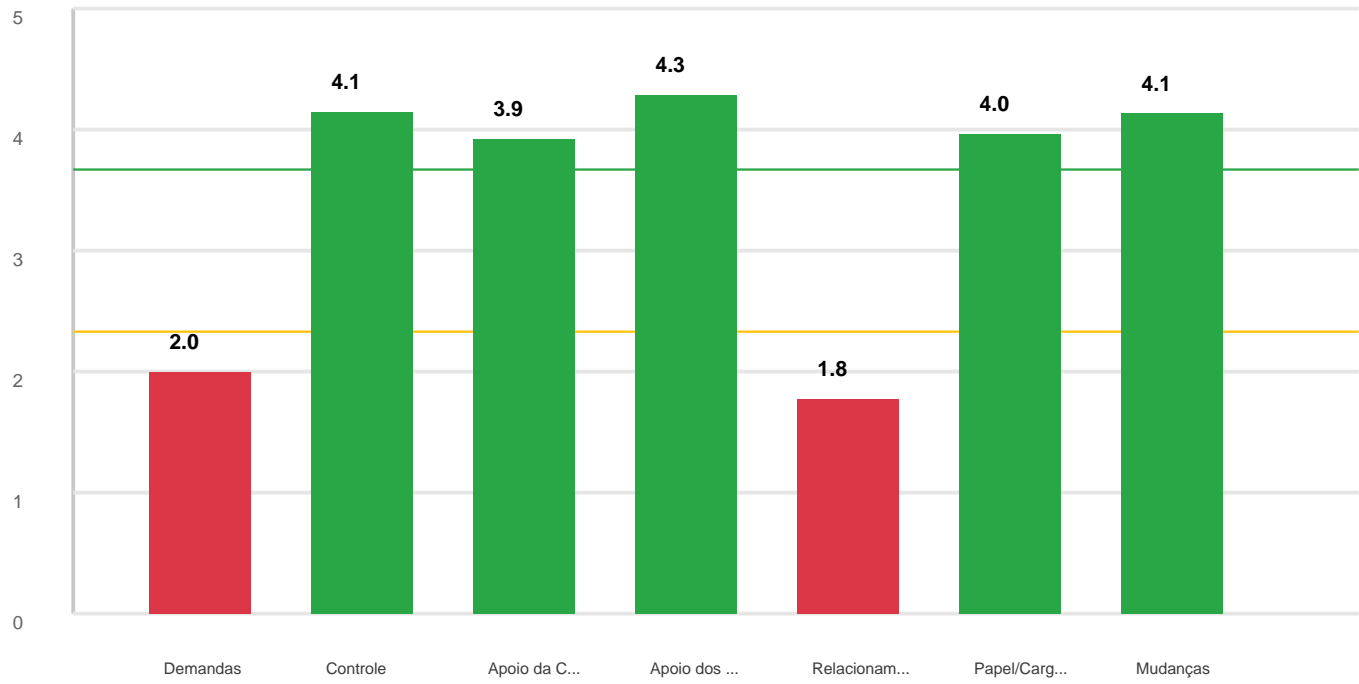


Detalhamento por Categoria:

- Demandas: 2.42 - Intermediário
- Controle: 3.56 - Intermediário
- Apoio da Chefia: 3.70 - Favorável
- Apoio dos Colegas: 3.67 - Intermediário
- Relacionamentos: 2.04 - Risco
- Papel/Cargo: 3.93 - Favorável
- Mudanças: 3.67 - Intermediário

Análise Detalhada: Comercial

Total de respostas: 6 | Média geral: 3.46 | Classificação: Intermediário

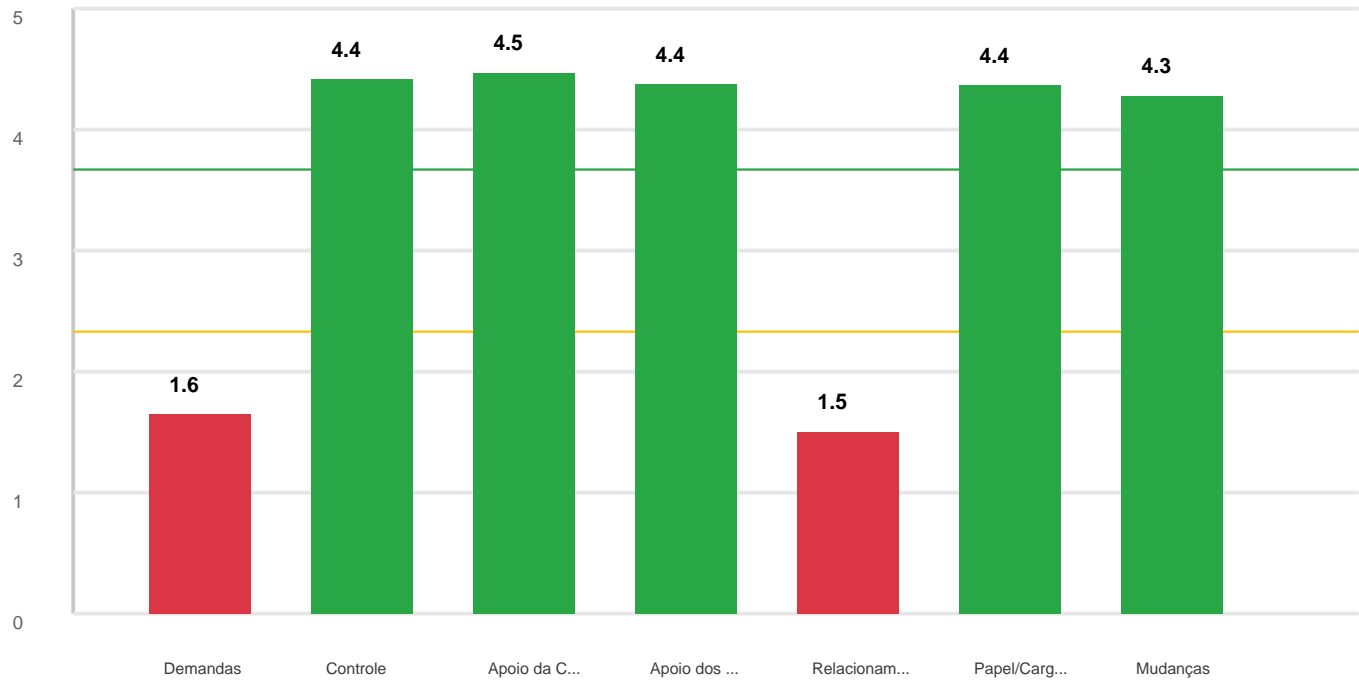


Detalhamento por Categoria:

- Demandas: 2.00 - Risco
- Controle: 4.15 - Favorável
- Apoio da Chefia: 3.92 - Favorável
- Apoio dos Colegas: 4.29 - Favorável
- Relacionamentos: 1.77 - Risco
- Papel/Cargo: 3.97 - Favorável
- Mudanças: 4.13 - Favorável

Análise Detalhada: RH

Total de respostas: 6 | Média geral: 3.58 | Classificação: Intermediário

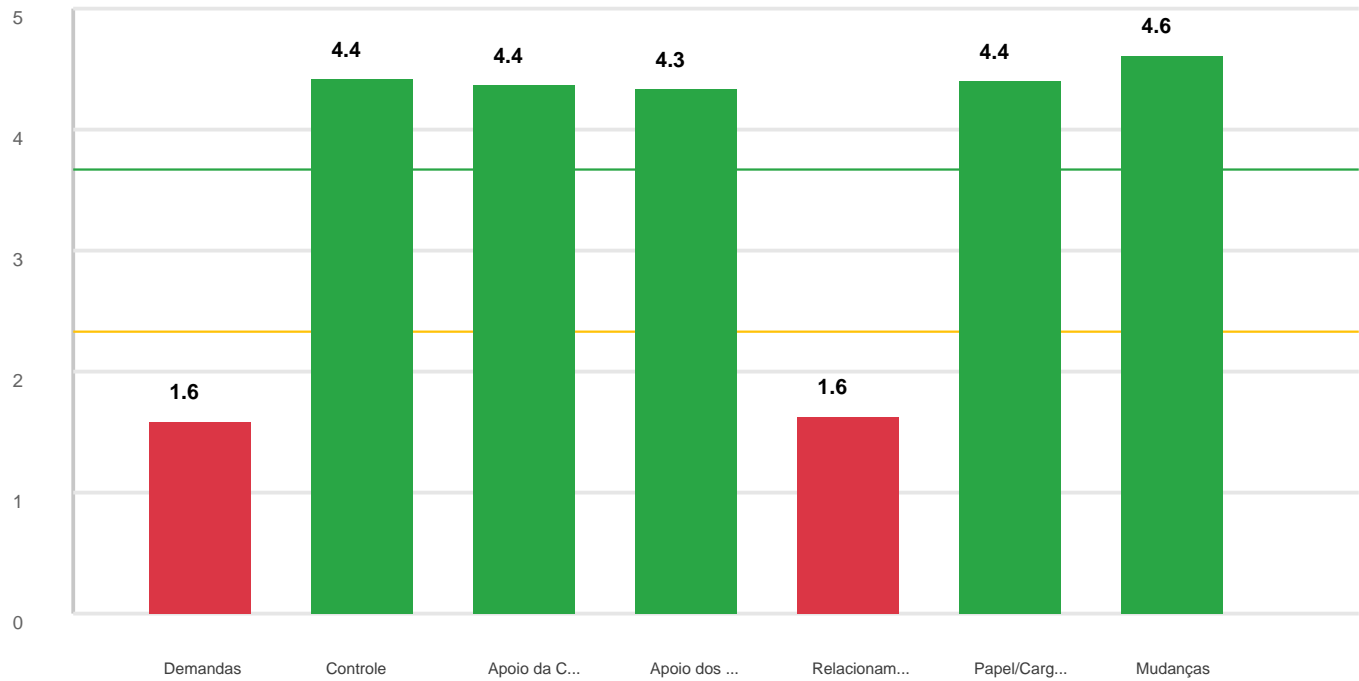


Detalhamento por Categoria:

- Demandas: 1.65 - Risco
- Controle: 4.42 - Favorável
- Apoio da Chefia: 4.47 - Favorável
- Apoio dos Colegas: 4.38 - Favorável
- Relacionamentos: 1.50 - Risco
- Papel/Cargo: 4.37 - Favorável
- Mudanças: 4.28 - Favorável

Análise Detalhada: TI

Total de respostas: 6 | Média geral: 3.62 | Classificação: Intermediário



Detalhamento por Categoria:

- Demandas: 1.58 - Risco
- Controle: 4.42 - Favorável
- Apoio da Chefia: 4.37 - Favorável
- Apoio dos Colegas: 4.33 - Favorável
- Relacionamentos: 1.63 - Risco
- Papel/Cargo: 4.40 - Favorável
- Mudanças: 4.61 - Favorável

4. PLANO DE AÇÃO

Ação 1: Demandas

Categoria "Demandas" apresenta indicadores de risco (média: 1.9).

Recomendação: Revisar carga de trabalho e prazos. Implementar pausas regulares. Avaliar redistribuição de tarefas.

Ação 2: Relacionamentos

Categoria "Relacionamentos" apresenta indicadores de risco (média: 1.7).

Recomendação: Implementar política anti-assédio. Criar canal de denúncias. Promover treinamentos de convivência.

5. CRONOGRAMA SUGERIDO

Ação	Prazo	Responsável	Status
Apresentação dos resultados para a ...	Próxima semana	RH / SST	Pendente
Reunião com gestores para discussão...	15 dias	RH / Gestores	Pendente
Implementação de ações para categor...	30 dias	Gestores / RH	Pendente
Reavaliação após implementação das ...	6 meses	SST	Pendente