



Mama izquierda

+ Desestructuración

+ Nódulo / Masa

+ Nódulo / Masa

+ Asimetría

+ Hallazgos asociados

Mama izquierda

+ Desestructuración

+ Nódulo / Masa

+ Nódulo / Masa

+ Asimetría

+ Hallazgos asociados

Validar

Terminar



nombre APELLIDO APELLIDO 47 años

Datos

Fecha del Informe

/ /



Código del Informe

ID Estudio asociado

Resumen de las lesiones

Mama derecha

- ☒ asimetría 1
- ☐ asimetría 2
- ☐ nodo 2
- ☐ nodo 2

Mama izquierda

- ☐ nodo 1
- ☐ nodo 2
- ☐ nodo 3



Añadir



Editar selección



Borrar

Validar

Terminar



nombre APELLIDO APELLIDO 47 años

Datos

Fecha del Informe

/ /



Código del Informe

ID Estudio asociado

Resumen de las lesiones

Mama derecha

- ☒ asimetría 1
- ☐ asimetría 2
- ☐ nodo 2
- ☐ nodo 2

Mama izquierda

- ☐ nodo 1
- ☐ nodo 2
- ☐ nodo 3



Editar todo



Editar selección



Borrar

Validar

Terminar



nombre APELLIDO APELLIDO 47 años

Datos

Fecha del Informe

/ /



Código del Informe

ID Estudio asociado

Resumen de las lesiones

No se han registrado lesiones

Añadir lesiones

Terminar

Si terminará aquí
habría que añadir
un aviso de que
no esta
guardando
lesiones



Mama izquierda

 Desestructuración

Desestructuración 1



Desestructuración 2



Desestructuración 3

 Nódulo / Masa

Nódulo 1



Nódulo 2

 Nódulo / Masa Asimetría Hallazgos asociados

Mama izquierda

 Desestructuración

Nódulo/Masa

Nódulo 1

 Nódulo / Masa Asimetría

Asimetría 1



Asimetría 2



Asimetría 3

 Hallazgos asociados

En caso de que la lesión tenga cardinalidad 1, y ya hayamos introducido una instancia, desaparecería el icono para agregar otra nueva lesión de este tipo.

Validar

Terminar



Mama izquierda

+ Desestructuración

Desestructuración 1 ▲

Desestructuración 2 ▲

Desestructuración 3 ▲

+ Nódulo / Masa

Nódulo 1 ▲

Nódulo 2 ▲

+ Nódulo / Masa

+ Asimetría

+ Hallazgos asociados

Mama izquierda

+ Desestructuración

Nódulo/Masa

Nódulo 1 ▲

+ Nódulo / Masa

+ Asimetría

Asimetría 1 ▲

Asimetría 2 ▲

Asimetría 3 ▲

+ Hallazgos asociados

Validar

Terminar

El botón validar
estará inhabilitado
una vez se hayan
validado todos los
datos y se habilitará
el botón Terminar

▲

En caso de que la lesión tenga cardinalidad 1, y ya hayamos introducido una instancia, desaparecería el icono para agregar otra nueva lesión de este tipo.



Mama izquierda

+ Desestructuración

Desestructuración 1



Desestructuración 2



Editar



Borrar

Desestructuración 3



+ Nódulo / Masa

Nódulo 1

Nódulo 2

Nódulo 1

Nódulo 2

Nódulo 1



+ Asimetría

Asimetría 1



Asimetría 2



Mama izquierda

+ Desestructuración

Nódulo/Masa

Nódulo 1



+ Nódulo / Masa

Nódulo 1



Nódulo 2



Nódulo 1



+ Hallazgos asociados

Validar

Terminar



+ Desestructuración en mama izquierda

Fechas

Fecha del hallazgo actual

/ /

☐ Presente en estudios previos

Fecha del estudio previo

/ /



Morfología

Forma o morfología

Lobulado



Borde o márgenes

Oculto



Calcificaciones

☐ Existen calcificaciones

Forma

(Por definir)




Localización y tamaño

Distancia al pezón

Tamaño (craneo-caudal)

Tamaño (craneo-caudal)

Tamaño (craneo-caudal)

☒ ga-checkbox-selected☐ ga-checkbox☒ ga-checkbox-selected☐ ga-checkbox☐ ga-checkbox☐ ga-checkbox☒ ga-checkbox-selected☒ ga-checkbox-selected☐ ga-checkbox☐ ga-checkbox☐ ga-checkbox☐ ga-checkbox☐ ga-checkbox

Guardar

Descartar



Desestructuración en mama izquierda

Fechas

Fecha del hallazgo actual

/ /

☐ Presente en estudios previos

Fecha del estudio previo

/ /



Morfología

Forma o morfología

Lobulado



Borde o márgenes

Oculto



Calcificaciones

☐ Existen calcificaciones

Forma

(Por definir)




Localización y tamaño

Distancia al pezón

Tamaño (craneo-caudal)

Tamaño (craneo-caudal)

Tamaño (craneo-caudal)

☒ ga-checkbox-selected☐ ga-checkbox☒ ga-checkbox-selected☐ ga-checkbox☐ ga-checkbox☐ ga-checkbox☒ ga-checkbox-selected☒ ga-checkbox-selected☐ ga-checkbox☐ ga-checkbox☐ ga-checkbox☐ ga-checkbox☐ ga-checkbox

Guardar

Descartar



+ Desestructuración en mama derecha

Fechas

Fecha del hallazgo actual

//

☐ Presente en estudios previos

Fecha del estudio previo

//



Morfología

Forma o morfología

Lobulado



Borde o márgenes

Oculto



Calcificaciones

☐ Existen calcificaciones

Forma

(Por definir)




Localización y tamaño

Distancia al pezón

Tamaño (craneo-caudal)

Tamaño (craneo-caudal)

Tamaño (craneo-caudal)

☒ ga-checkbox-selected☐ ga-checkbox☒ ga-checkbox-selected☐ ga-checkbox☐ ga-checkbox☐ ga-checkbox☒ ga-checkbox-selected☒ ga-checkbox-selected☐ ga-checkbox☐ ga-checkbox☐ ga-checkbox☐ ga-checkbox☐ ga-checkbox

Guardar

Descartar



mama IZQUIERDA

mama DERECHA

+

Desestructuración en mama izquierda

Fechas

Fecha del hallazgo actual

/

/

☐ Presente en estudios previos

Fecha del estudio previo

/

/

Morfología

Forma o morfología

Lobulado

▼

Borde o márgen

Calcificaciones

☐ Existen calcificaciones

Forma

(Por definir)

▼

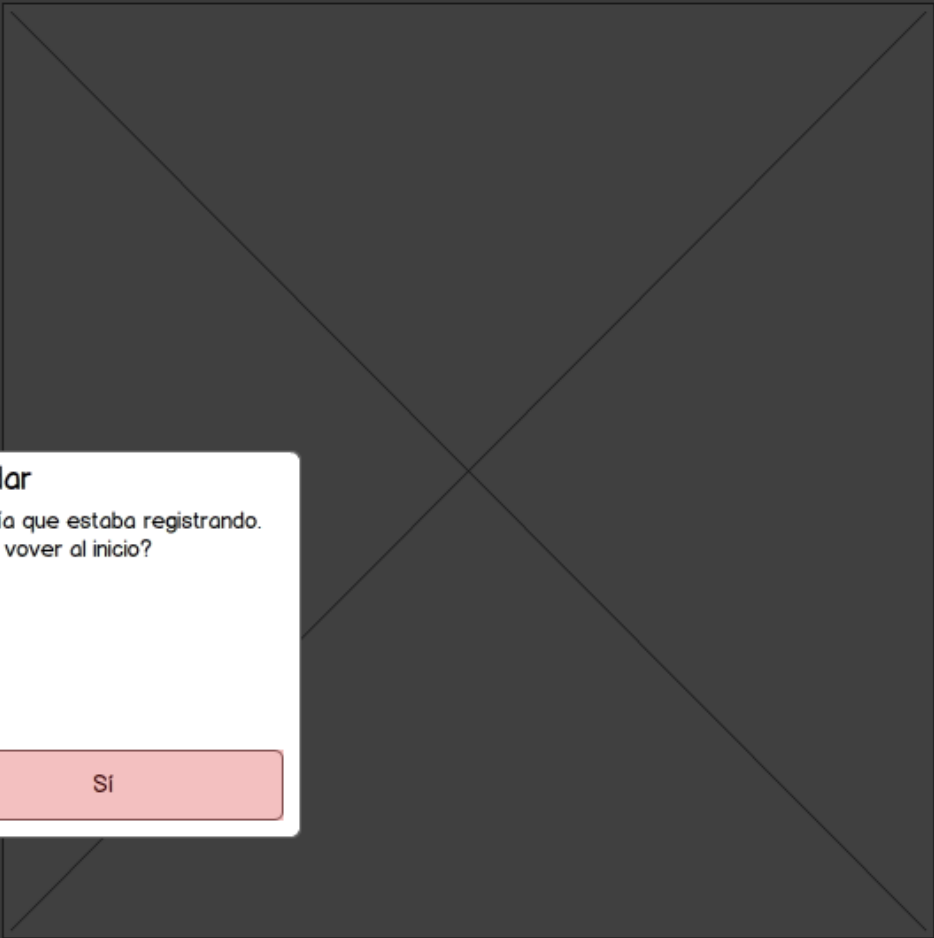
Localización y tamaño

Distancia al pezón

Tamaño (craneo-caudal)

Tamaño (craneo-caudal)

Tamaño (craneo-caudal)



- ☒ ga-checkbox-selected
- ☐ ga-checkbox
- ☒ ga-checkbox-selected
- ☐ ga-checkbox
- ☐ ga-checkbox
- ☐ ga-checkbox

- ☒ ga-checkbox-selected
- ☒ ga-checkbox-selected
- ☐ ga-checkbox
- ☐ ga-checkbox
- ☐ ga-checkbox
- ☐ ga-checkbox
- ☐ ga-checkbox

Guardar

Descartar

nombre APELLIDO APELLIDO 47 años

Resumen

- Mama derecha
- ☒ asimetría 1
 - ☐ asimetría 2
 - ☐ nodo 2
 - ☐ nodo 2

- Mama izquierda
- ☐ nodo 1
 - ☐ nodo 2
 - ☐ nodo 3



Editar




Borrar

Validar

Generar informe



mama DERECHA



- ☒ ga-checkbox-selected
- ☐ ga-checkbox
- ☒ ga-checkbox-selected
- ☐ ga-checkbox
- ☐ ga-checkbox
- ☐ ga-checkbox

- ☒ ga-checkbox-selected
- ☒ ga-checkbox-selected
- ☐ ga-checkbox
- ☐ ga-checkbox
- ☐ ga-checkbox
- ☐ ga-checkbox
- ☐ ga-checkbox

Guardar

Descartar

La barra superior, y la lateral por extensión, están en este tono de gris porque es el color del esquema, sería apropiado que siguieran los colores de la imagen corporativa.