

Superstore

Dates

03/01/2014

30/12/2017

États

Tout

Rentabilité

Sélectionner tout

non rentable

rentable

Ventes

€ 2,30M

Bénéfices

€ 286,40K

Taux rentabilité

12,47 %

Bénéfices par commande

€ 57,18

Vente par client

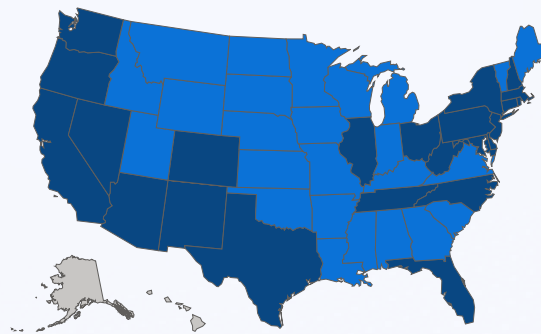
2,90K

Quantité

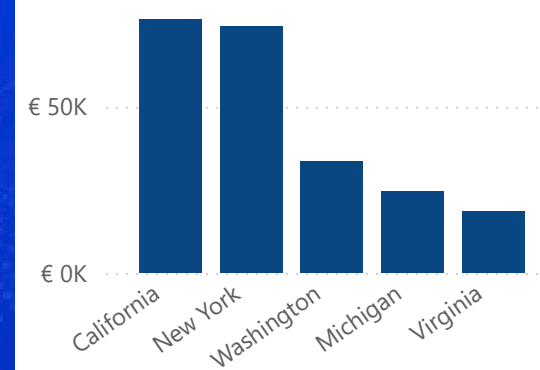
38K

Taux rentabilité par zone géographique

● non rentable ● rentable



Top 5 États avec plus bénéfices

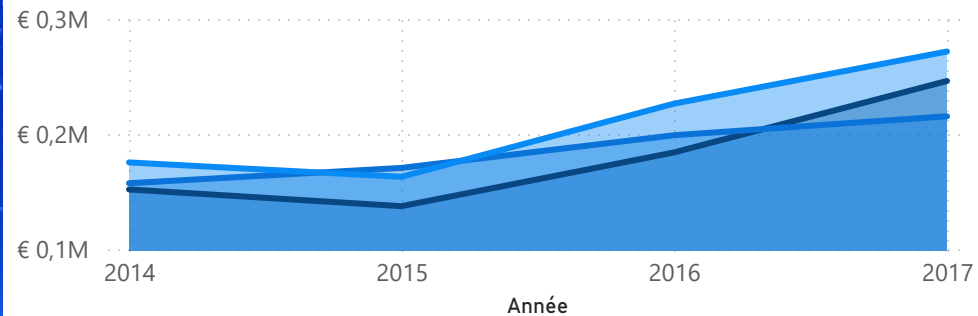


Top 5 villes avec plus bénéfices

Villes	Bénéfices
New York City	€ 62 036,98
Los Angeles	€ 30 440,76
Seattle	€ 29 156,10
San Francisco	€ 17 507,39
Detroit	€ 13 181,79
Total	€ 152 323,01

Ventes par catégorie

Catégorie ● Fournitures de bureau ● Mobilier ● Technologies



Ventes par segment

Segment ● Bureau à domicile ● Consommateur ● Entreprise

