

# Bank Booking System

This system will help people to save their time by decreasing the time they wait, that they can book their appointments in the bank during our website .

The website contains an initial interface , this interface contains three banks (Cairo Amman Bank, Housing Bank , Jordan Islamic Bank ) in Jordan , every bank has a private page to enter personal information and booking information .

**How can we book an appointment?**

**We must follow this steps ...**

## (1) The First step

Choose the bank you want



- if you want **Cairo Amman Bank** booking click inside box contain this bank and if you want to show the official page of this bank click in image **Cairo Amman Bank** in box

- if you want **Housing Bank** booking click inside box contain this bank and if you want to show the official page of this bank click in image **Housing Bank** in box

- if you want **Jordan Islamic Bank** booking click inside box contain this bank and if you want to show the official page of this bank click in image **Jordan Islamic Bank** in box

## (2) The Second step

You will see the page for your selected bank

The first page contains the instructions, rules to follow, and a *booking information* box

**Cairo Amman Bank**

احجز موعدك قبل زيارة الفرع باتباع الخطوات التالية

1. اولا عليك الالتزام بكافة الشروط
2. لا يسمح للموكل حجز أكثر من دور واحد
3. يجب عليك احضار رقم الحجز والا سيتم الغاء طلبك

- أدخل بياناتك الشخصية
- أدخل فرعك الذي تفضل منه
- أدخل تفاصيل الموعد
- اختر الوقت المناسب مع اليوم الذي تريده
- عليك التواجد بالبنك قبل 10 إلى 20 دقيقة من موعدك المحدد ومن ثم أدخل رقم الحجز

خطوة: 1-2 تسجيل البيانات الشخصية

**Booking Information**

Choose your branch

The Service

The Date

The Time

**Back** **Next Step**

**Housing Bank**

**احجز موعدك قبل زيارة الفرع باتباع الخطوات التالية**

1. اولا عليك الالتزام بكافة الشروط
2. لا يسمح للعميل حجز أكثر من دور واحد
3. يجب عليك احضار رقم الحجز والا سيتم إلغاء طلبك

- o أدخل بياناتك الشخصية
- o أدخل فرعك الذي تتعامل معه
- o أدخل تفاصيل الموعد
- o اختر الوقت المناسب مع اليوم الذي تريد
- o عليك التواجد بالبنك قبل 10 إلى 20 دقيقة من موعدك المحدد ومن ثم أدخل رقم الحجز

**خطوة: 1-2 تسجيل البيانات الشخصية**

**Booking Information**

**Choose your branch**

**The Service**

**The Date**

**The Time**

Back
Next Step

**Jordan Islamic Bank**

**احجز موعدك قبل زيارة الفرع باتباع الخطوات التالية**

1. اولا عليك الالتزام بكافة الشروط
2. لا يسمح للعميل حجز أكثر من دور واحد
3. يجب عليك احضار رقم الحجز والا سيتم إلغاء طلبك

- o أدخل بياناتك الشخصية
- o أدخل فرعك الذي تتعامل معه
- o أدخل تفاصيل الموعد
- o اختر الوقت المناسب مع اليوم الذي تريد
- o عليك التواجد بالبنك قبل 10 إلى 20 دقيقة من موعدك المحدد ومن ثم أدخل رقم الحجز

**خطوة: 1-2 تسجيل البيانات الشخصية**

**Booking Information**

**Choose your branch**

**The Service**

**The Date**

**The Time**

Back
Next Step

In this box you will :

1- Choose your branch

2- Choose The Service

3- Choose The date ( **Note : The date that you want to go bank in** )

4- Choose The Time ( **Note : The time in date you choose it , that you want to go bank** )

## (3) The Final step

The second page contains *personal information* box

Branch : فرع أسواق السلام  
Service : خدمة العملاء  
Date : 2020-09-18  
Time : 14:30

استكمال الإجراءات لحجز موعد في بنك القاهرة عمان  
خطوة: 2-2 تسجيل البيانات الشخصية

**Personal Information**

Your Name

Your National Number

Your E-mail

Your Phone Number

ملاحظاتكم حول متصفحتنا  
تركه ملاحظتك هنا

Branch : فرع الدائري  
Service : خدمة العملاء  
Date : 2020-09-22  
Time : 14:30

استكمال الإجراءات لحجز موعد في بنك الإسكان  
خطوة: 2-2 تسجيل البيانات الشخصية

**Personal Information**

Your Name

Your National Number

Your E-mail

Your Phone Number

ملاحظاتكم حول متصفحتنا  
تركه ملاحظتك هنا

Branch : فرع جبل الحسين  
Service : خدمة العملاء  
Date : 2020-09-24  
Time : 14:00

استكمال الإجراءات لحجز موعد في بنك الإسلامي الأردني  
خطوة: 2-2 تسجيل البيانات الشخصية

**Personal Information**

Your Name

Your National Number

Your E-mail

Your Phone Number

ملاحظاتكم حول متصفحتنا  
تركه ملاحظتك هنا

In this box you will :

1- Enter Your Name ( **Note : Triple Name** )

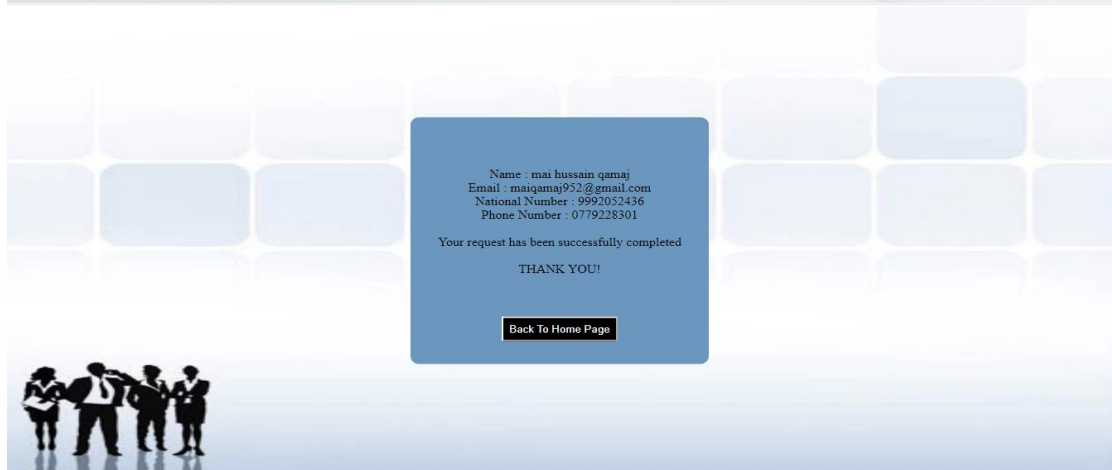
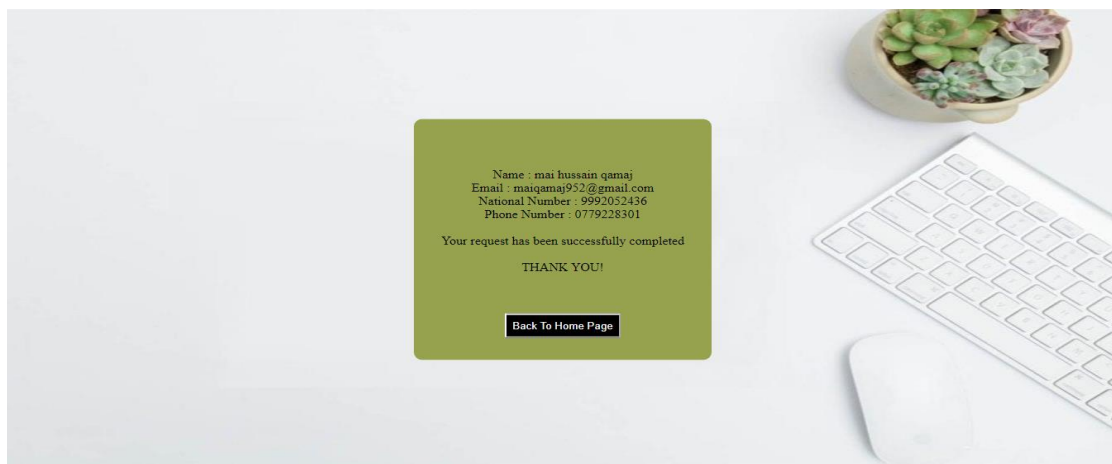
2- Enter Your National Number

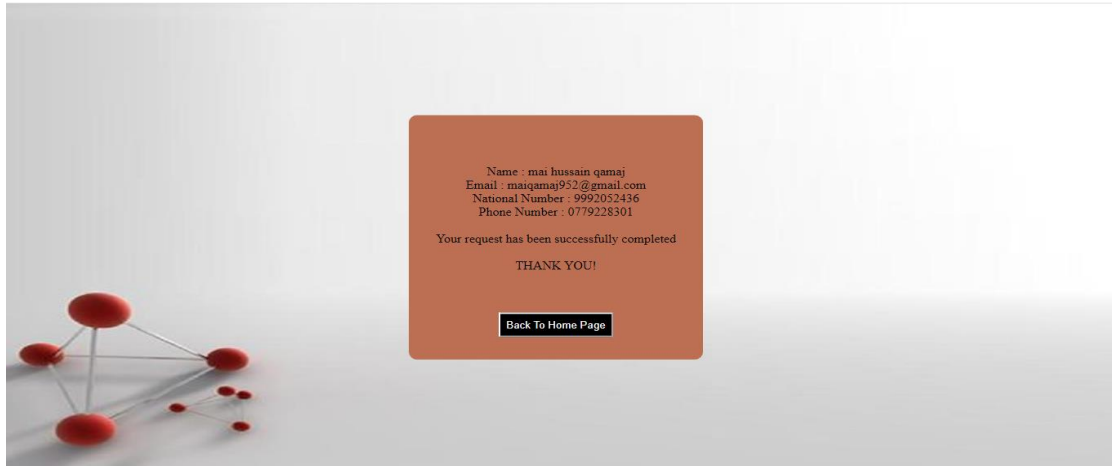
3- Enter Your E-mail ( **Note : To send your request on it** )

4- Enter Your Phone Number ( **Note : To confirm your request on it Or to communicate with you** )

**\*\* IF YOU HAVE ANY Feedback REGARDING THE WEBSITE YOU CAN WRITE IT IN NOTE BOX**

If you followed the steps, you will see this page to confirm that your request has been successfully completed





**BANK BOOKING SYSTEM TEAM**

***thank you all for booking with us***