

# 網路銀行系統

# 登入頁面

1. 首先進入登入頁面



2. 接著輸入已有的帳密

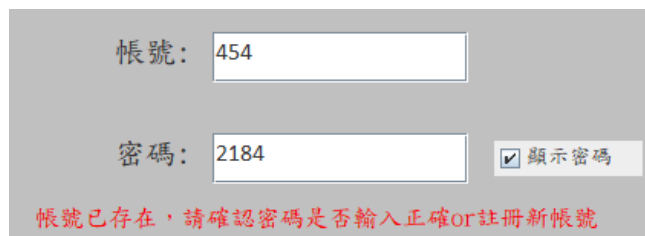
account	password
454	21
1221	121
42424	2214
1234	555

3. 登入成功




4. 進入首頁

2. 帳號輸入正確，密碼錯誤



2. 帳密都輸入錯誤



3. 進入註冊頁面

# 註冊頁面

1. 首先進入會員註冊頁面



會員註冊

基本資料

姓名:  生日:

身分證:  住址:

手機:  信箱:

任職公司:  年收入:

開戶目的:

---

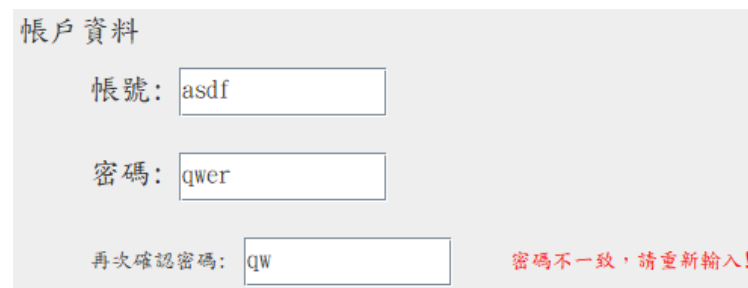
帳戶資料

帳號:  註冊

密碼:  返回

再次確認密碼:

2. 密碼輸入不一致時



帳戶資料

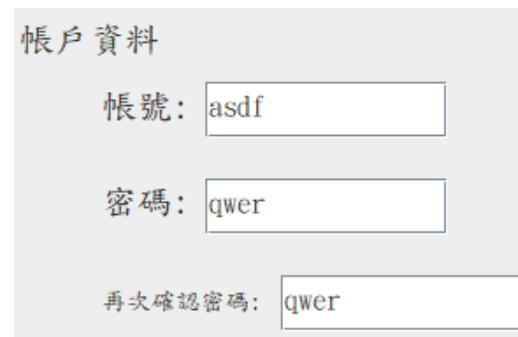
帳號:

密碼:

再次確認密碼:  密碼不一致，請重新輸入!

→ 3. 需重新輸入密碼

2. 密碼輸入一致時，會出現下面訊息

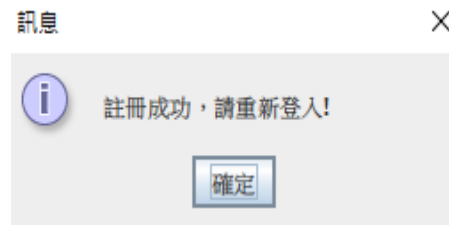


帳戶資料

帳號:

密碼:

再次確認密碼:



訊息

註冊成功，請重新登入!

3. 按確定返回註冊頁面

# 首頁

1. 首先進入首頁頁面



2. 有以下6種功能可以選取

- 存款
- 提款
- 匯款/轉帳
- 繳費
- 修改密碼
- 繳費