



NVDA日本語チーム  
www.nvda.jp

# NVDA

## Cheat Sheet

230518

Ctrl+Alt+N : NVDA起動

■ NVDA制御キー  
(2回押すと元のキーの機能)  
**Insertキー**  
CapsLock (英語キーボード)

▼ nvda.jp  
**無変換キー**  
変換キー (オプション)  
ESC (Macキーボード用オプション)

**NVDA+N : NVDAメニュー**  
**NVDA+Q : NVDAの終了**  
**NVDA+1 : 入力ヘルプ**  
NVDA+Enter : 既定アクション実行

■ Windows 操作 (フォーカス)  
矢印キー : 移動 (Shift+で範囲選択)  
Tab / Shift+Tab : フォーカス移動  
F6 / Shift+F6 : ペイン移動  
Enter : 項目選択や実行など  
スペース : ボタンを押すなど  
Shift+F10 : メニューキー  
Alt+↓ : コンボボックス展開

NVDA+Tab : フォーカス  
NVDA+T : タイトル  
NVDA+D : 詳細説明  
NVDA+F : 書式とドキュメント情報

### ■ ビジュアルハイライト

▼ フォーカスとナビゲーターオブジェクトが一致

フォーカス : 青い実線

▼ フォーカスとナビゲーターオブジェクトが分離

フォーカス : 青い点線

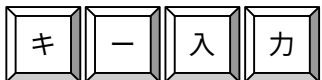
ナビゲーターオブジェクト : 赤い実線

ブラウズモードのカーソル : 黄色い実線

コンテンツ



ブラウザ



NVDA

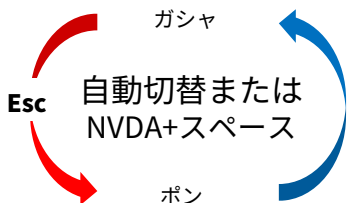


ブラウザ



コンテンツ

ブラウザとコンテンツを操作  
フォーカスモード



ブラウズモード

NVDAがブラウザを制御

▼ 矢印キーでブラウズ (NVDA+V : 画面レイアウト)  
▼ 見出しジャンプ ▼ 要素リスト

Tab / スペース / Enter などはフォーカスモードと同じ

Chrome / Edge / Firefox  
Internet Explorer  
Word / Excel / Outlook  
Acrobat Reader / Kindle for PC

カンマ / Shift+カンマ  
コンテナ要素の直後・先頭に移動

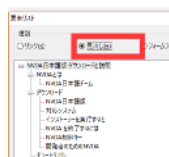
■ テキスト デスクトップ配列  
カーソル ラップトップ配列

■ テーブル内の移動  
Ctrl+Alt+矢印キー

NVDA+↑ : 行の報告 NVDA+↓ : 下に進む  
NVDA+L : 行の報告 NVDA+A : 下に進む

### ■ NVDA+F7 : 要素リスト

(閲覧・実行・検索)  
リンク / 見出し  
フォームフィールド  
ボタン / ランドマーク  
(Webブラウザの場合)



### ■ 1文字ナビゲーション

(Shift+で逆方向)  
H : 見出し (1~6も可)  
L : リスト  
I : リスト項目  
T : テーブル  
K : リンク (報告 NVDA+K)  
N : リンクのないテキスト  
F : フォームフィールド  
U : 未訪問リンク  
V : 訪問済みリンク  
E : エディットフィールド  
B : ボタン  
X : チェックボックス  
C : コンボボックス  
R : ラジオボタン  
M : フレーム  
G : 画像  
D : ランドマーク  
O : 埋め込みオブジェクト

### ■ オブジェクトナビゲーション

NVDA+テンキー (デスクトップ配列)

次のレビューモード	親の要素	次の要素
前の要素	現在の要素	次の要素
前のレビューモード	子の要素	

NVDA+ (ラップトップ配列)

PageUp	Shift+↑	
Shift+←	Shift+O	Shift+→
PageDown	Shift+↓	

NVDA+B : 現在のウィンドウに含まれるオブジェクトの読み上げ

### ■ 書式とドキュメント情報 (NVDA設定で不要な報告をチェックなしに)

▼ フォント  
フォント名  
フォントサイズ  
フォント属性  
強調  
スタイル  
色

▼ ページと間隔  
ページ番号  
行番号  
行インデント  
段落インデント  
行間  
配置

▼ テーブル情報  
テーブル  
行と列の見出し  
セル番地  
セルの罫線

▼ 要素  
見出し  
リンク  
画像  
リスト  
引用  
グループ

▼ ドキュメント情報  
コメント  
校閲者による更新  
スペルミス

NVDA+M : マウスカーソル  
NVDA+U : プログレス  
NVDA+P : 記号

### ■ 声や音を止める

NVDA+S : 読み上げモード

▼ 設定 > 音声 > エンジンなし

▼ ツール > スピーチビューアー

▼ 読み上げ Ctrl : 停止 / Shift : 一時停止