

**PANDUAN WEBSITE SIMOTIF
SISTEM INFORMASI MONITORING KEGIATAN MAGANG / PKL
MAHASISWA UNIVERSITAS NEGERI SURABAYA**



DISUSUN OLEH :

KELOMPOK 2

MANAJEMEN INFORMATIKA 2019 B

- 1. Dyahayu Retno Wulan (19051397041)**
- 2. Muhammad Alfin NK (19051397046)**
- 3. Balqis Arifah (19051397076)**

Dosen Pengampu: Dodik Arwin Dermawan, S.T.,M.T.

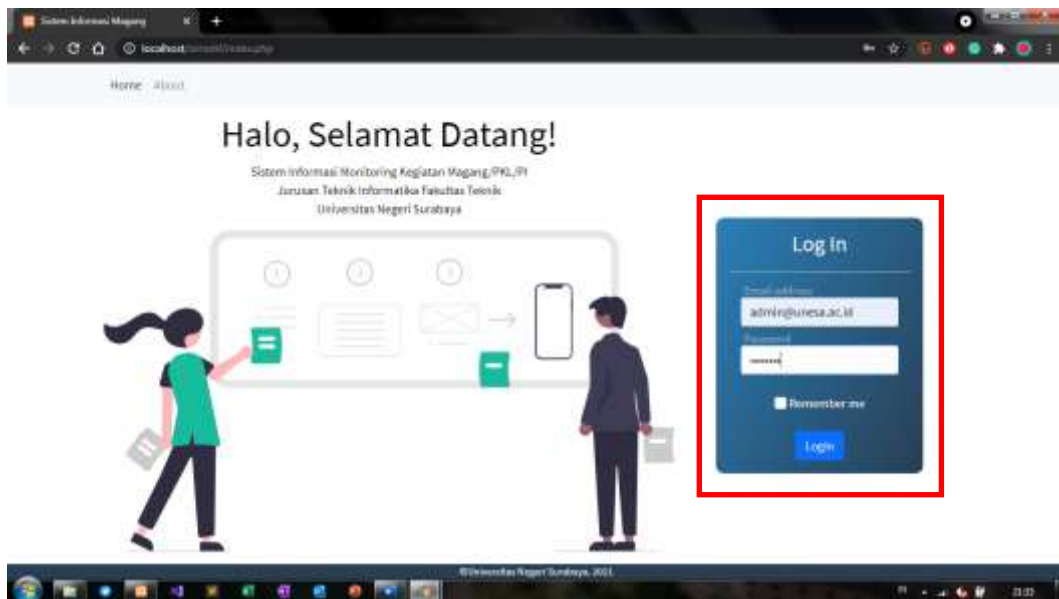
**JURUSAN TEKNIK INFORMATIKA
FAKULTAS TEKNIK
UNIVERSITAS NEGERI SURABAYA
2021/2022**

PANDUAN SIMOTIF

SISTEM INFORMASI MAGANG JURUSAN TEKNIK INFORMATIKA

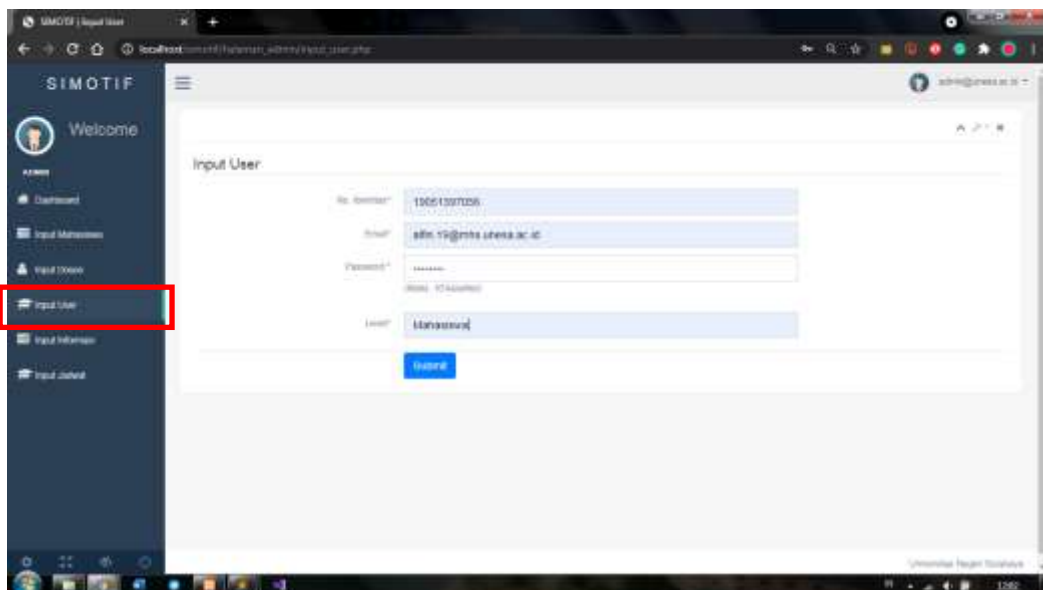
PANDUAN UNTUK ADMIN

1. Buka website SIMOTIF.
2. Masukkan *username* dan *password* sebagai admin.



Laman awal SIMOTIF

3. Masukkan *user* dengan mengisi NIM, *email*, *password*, dan level. Ada tiga pilihan isian untuk mengisi level, yaitu admin, mahasiswa, dan dosen. Tuliskan dengan huruf awal kapital.

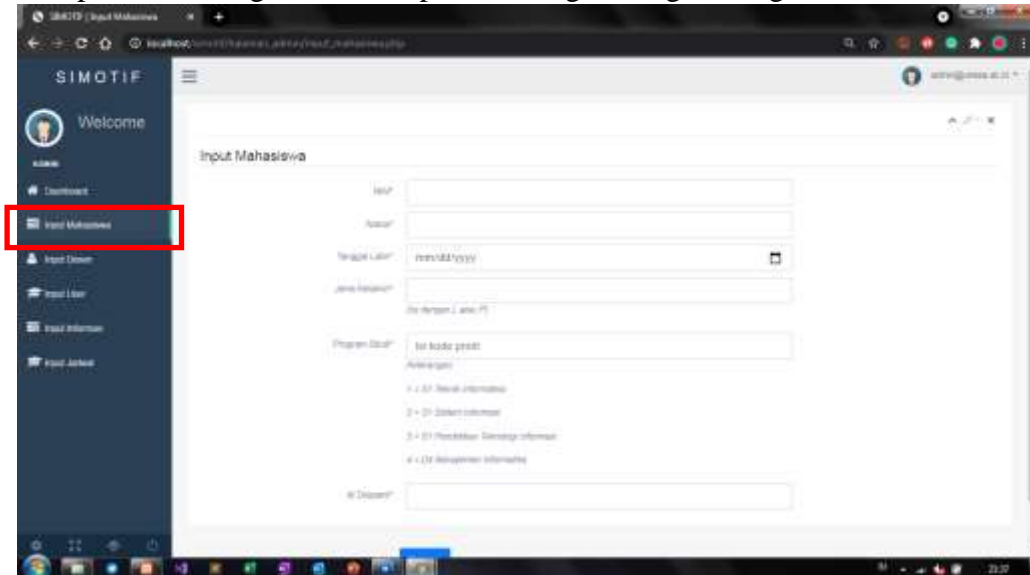


Laman input *user*

4. Isikan data *user* sesuai dengan levelnya.

a. Mahasiswa

Isikan nama, NIM, dan tanggal lahir. Jenis kelamin diisi 'L' untuk laki-laki dan 'P' untuk perempuan. Program studi hanya diisi dengan nomor kode sesuai keterangan. Id dospem diisi dengan id dosen pembimbing masing-masing mahasiswa.

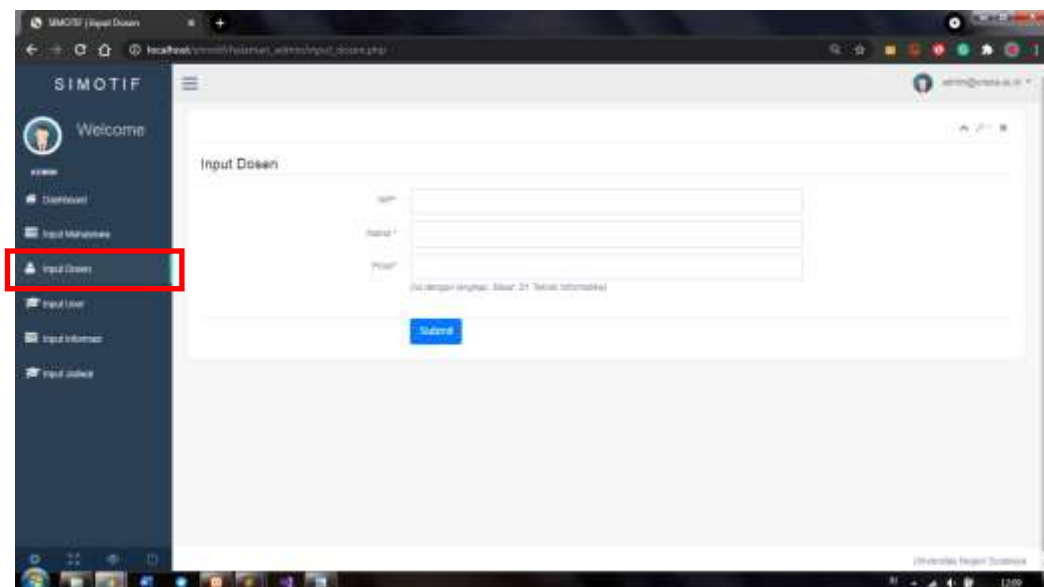


Laman input mahasiswa

b. Dosen

Isikan NIP dan nama seperti biasa. Untuk prodi, ditulis dengan lengkap dengan format yang sudah ada.

Contoh : S1 Teknik Informatika



Laman input dosen

5. Isikan jadwal dan tugas magang bagi mahasiswa.

The screenshot shows a web browser window with the URL `localhost/simotif/shalaman_admin/input_jadwal.php`. The page title is "SIMOTIF" and it has a "Welcome" message. On the left sidebar, the "Input Jadwal" menu item is highlighted with a red box. The main content area is titled "Input Jadwal" and contains a form with the following fields: "id" (text input), "Nama" (text input), "Tempat Magang" (text input with a calendar icon), "Tempat Sekolah" (text input with a calendar icon), and "Tugas" (text input). A blue "Submit" button is located at the bottom of the form.

Laman input jadwal

6. Isikan informasi-informasi penting yang diperlukan.

The screenshot shows a web browser window with the URL `localhost/simotif/shalaman_admin/input_informasi.php`. The page title is "SIMOTIF" and it has a "Welcome" message. On the left sidebar, the "Input Informasi" menu item is highlighted with a red box. The main content area is titled "Input Informasi" and contains a form with the following fields: "Judul" (text input) and "Informasi" (text input). A blue "Submit" button is located at the bottom of the form.

Laman input informasi

7. Lihat statistik, data mahasiswa, dosen dan *user* di *dashboard*. Pilih menu yang diinginkan. Apabila ingin mengubah data, pilih 'Ubah' pada kolom 'Aksi'. Selanjutnya akan diarahkan ke laman edit data sesuai data yang Anda pilih dan klik 'Simpan Perubahan'. Pilih 'Hapus' pada kolom 'Aksi' untuk menghapus data.



Dashboard admin

The screenshot shows the SIMOTIF 'LIHAT DAFTAR INFORMASI DISINI' page. It displays a table with columns for 'No', 'Judul', 'Informasi', and 'Aksi'. The 'Aksi' column contains 'Hapus' and 'Ubah' buttons, with 'Hapus' highlighted by a red box and labeled 'Opsi hapus'.

No	Judul	Informasi	Aksi
1	Program Studi	Teknik Informatika Lulusan memiliki empat program studi, antara lain, S1 Teknik Informatika, S1 Sistem Informasi, S1 Pendidikan Teknologi Informasi, dan S1 Manajemen Informatika.	<input type="button" value="Hapus"/> <input type="button" value="Ubah"/>
2	Prodi baru	Admisi menguji data user, mahasiswa, dan dosen serta jadwal dan tugas magang terlebih dahulu.	<input type="button" value="Hapus"/> <input type="button" value="Ubah"/>

Laman informasi

LIHAT DAFTAR DOSEN DISINI

Data Dosen

No	Nama	NIP	Program Studi	Email	Aspek
1	Dosen	10234	S1 Teknik Informatika	dosen@unesa.ac.id	Manajemen / Pemasaran
2	Dosen Teknik	10235	S1 Pendidikan Teknologi Informatika	dosenetnik@unesa.ac.id	Manajemen / Pemasaran

Laman data dosen

LIHAT USER DI SINI

Data User

No	No. Identifikasi	Email	Password	Jenis	Aspek
1	1	admin@unesa.ac.id	admin123	Admin	Manajemen / Pemasaran
2	19001267076	salpa.19076@info.unesa.ac.id	salpa1234	Mahasiswa	Manajemen / Pemasaran
3	10234	dosen@unesa.ac.id	dosen123	Dosen	Manajemen / Pemasaran
4	10235	dosenetnik@unesa.ac.id	dosenetnik3	Dosen	Manajemen / Pemasaran
5	19001267041	dyahdya.19041@info.unesa.ac.id	dyah123	Mahasiswa	Manajemen / Pemasaran

Laman data user

Simotif | Lihat Mahasiswa

localhost/simotif/halaman_admin/lihat_mahasiswa.php

SIMOTIF

Welcome

ADMIN

- Dashboard
- Input Mahasiswa
- Input Dosen
- Input User
- Input Informasi
- Input Jadwal

Hallo, LIHAT DAFTAR MAHASISWA DISINI

Data Mahasiswa

No	Nama	NIM	Program Studi	Tanggal Lahir	Jenis Kelamin	Email	Aksi
1	Dedyana Reter Wulan	19051567041	S1 Sistem Informasi	2021-05-30	P	dedyana.19041@stms.unma.ac.id	Hapus Edit

Universitas Negeri Surabaya

Laman data mahasiswa

Simotif | Lihat Jadwal

localhost/simotif/halaman_admin/lihat_jadwal.php

SIMOTIF

Welcome

ADMIN

- Dashboard
- Input Mahasiswa
- Input Dosen
- Input User
- Input Informasi
- Input Jadwal

HALO, LIHAT JADWAL DISINI

Jadwal

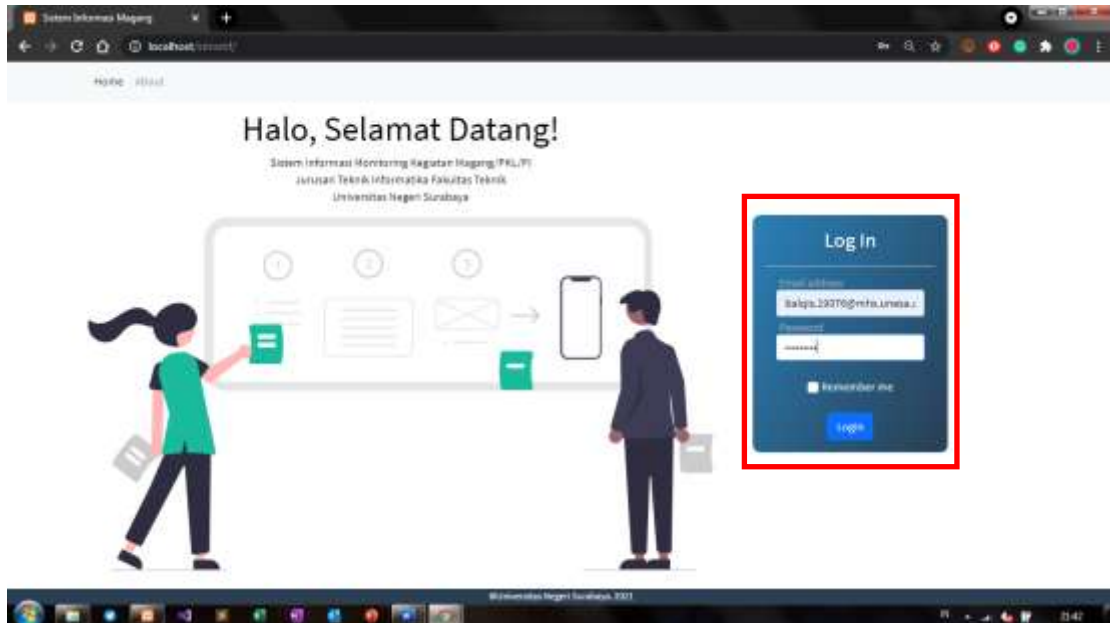
No	No Jadwal	Nama	Tanggal Mulai	Tanggal Berakhir	Tugas	Aksi
1	1	Tugas 1	2021-03-08	2021-05-16	penelitian	Hapus Edit
2	2	Tugas 2	2021-04-08	2021-05-05	Mengumpulkan data untuk tugas penelitian berikutnya	Hapus Edit

Universitas Negeri Surabaya

Laman jadwal dan tugas

PANDUAN UNTUK MAHASISWA

1. Buka website SIMOTIF.
2. Masukkan *username* dan *password* sebagai mahasiswa.

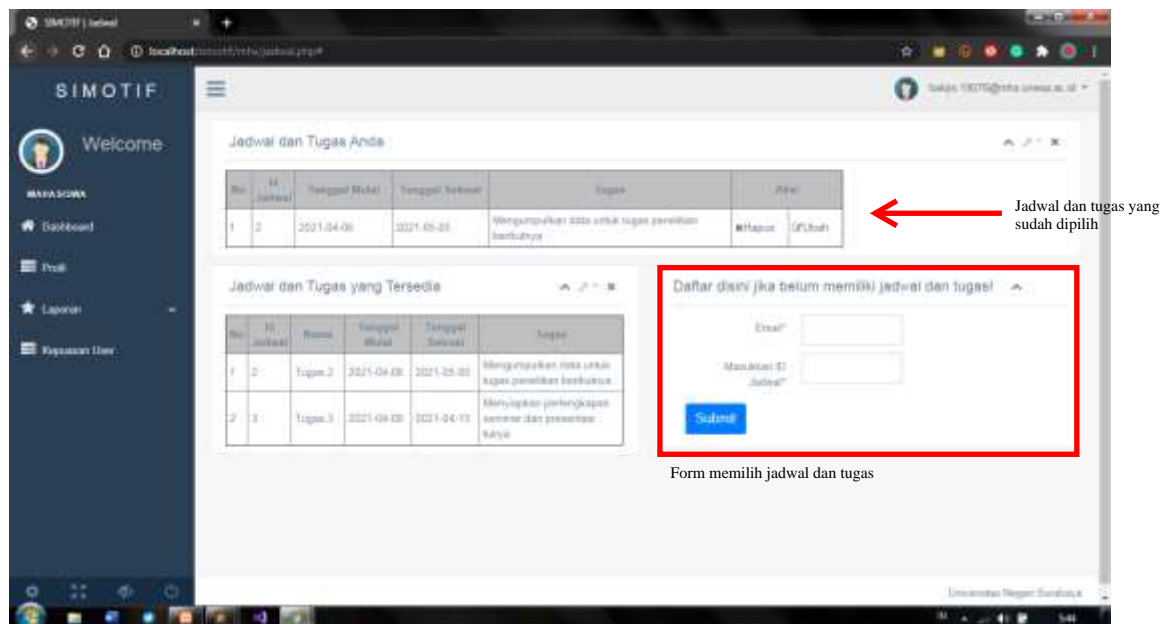


Laman awal SIMOTIF

3. Lihat daftar jadwal dan tugas pada menu di *dashboard*. Jika belum mempunyai jadwal, isikan NIM beserta jadwal dan tugas yang dipilih. Data yang sudah diisi akan muncul pada tabel.

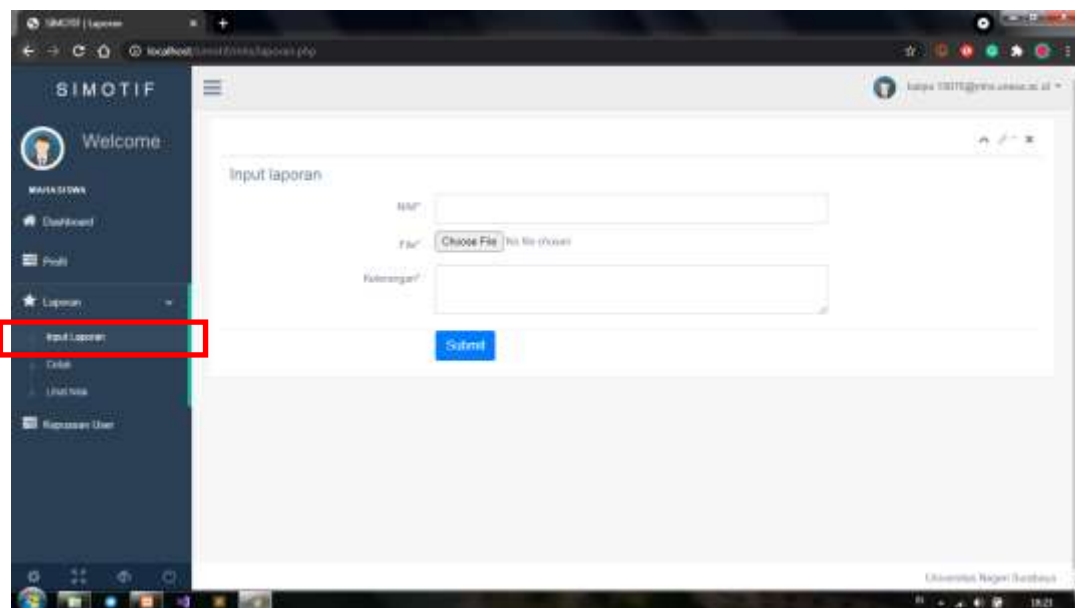


Dashboard mahasiswa



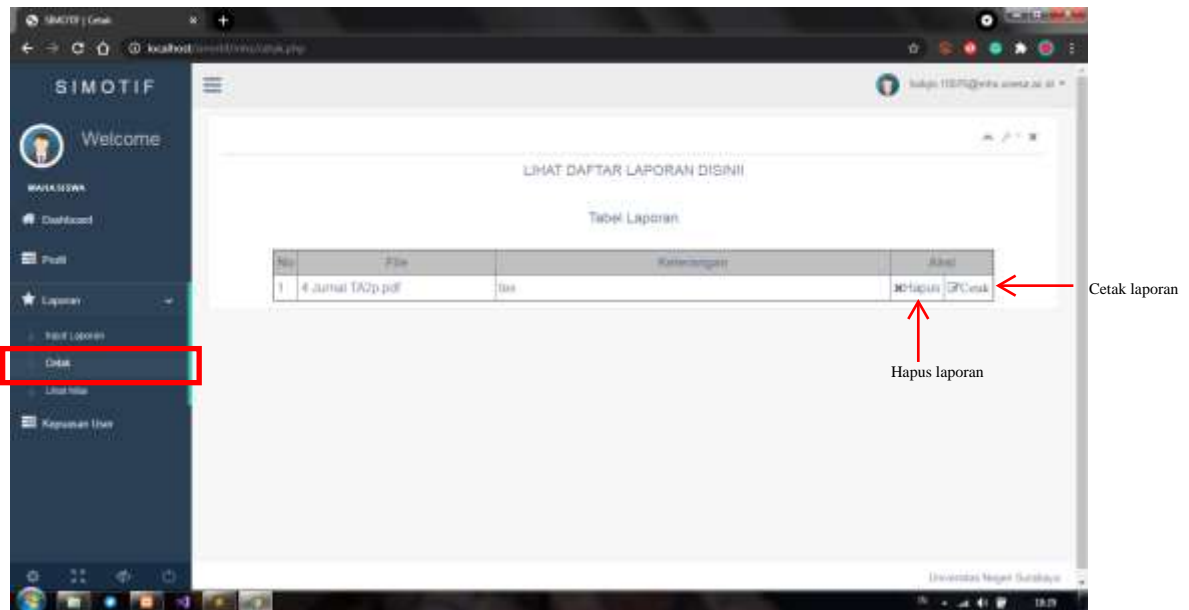
Laman jadwal dan tugas

- Pilih 'Input Laporan' pada menu 'Laporan' untuk mengunggah file.



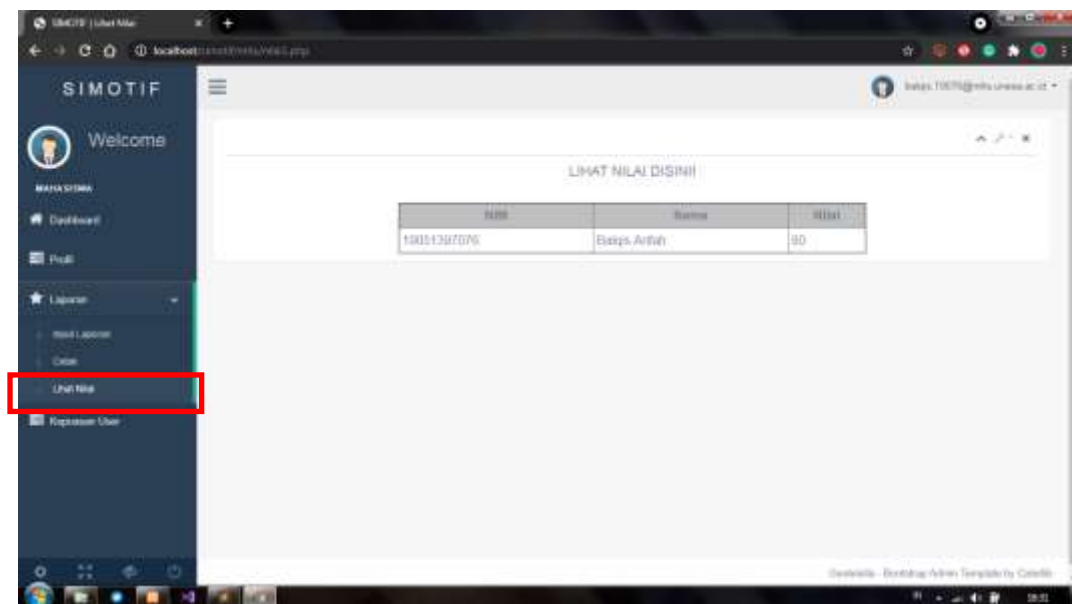
Laman input laporan

Selanjutnya, pilih ‘Cetak’ untuk melihat atau ‘Hapus’ untuk menghapus file laporan.



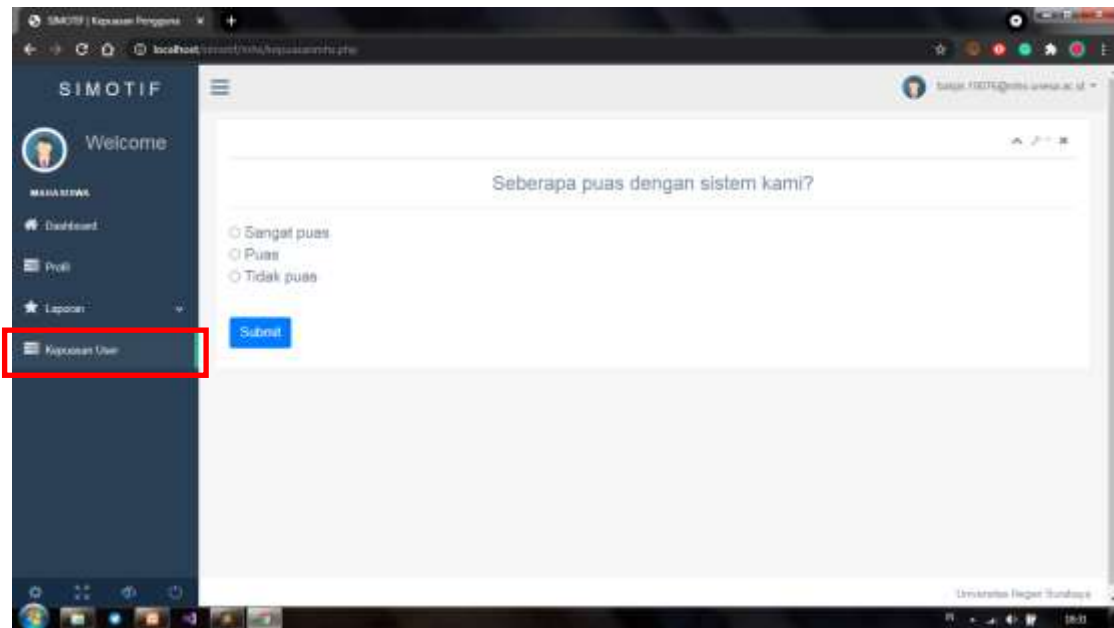
Laman cetak laporan

Pilih ‘Lihat Nilai’ pada menu ‘Laporan’ untuk melihat nilai dari dosen. Apabila belum ada data yang tersedia, artinya dosen pembimbing belum menginput nilai.



Laman lihat nilai

5. Isi tingkat kepuasan pengguna terhadap kenyamanan penggunaan website SIMOTIF.

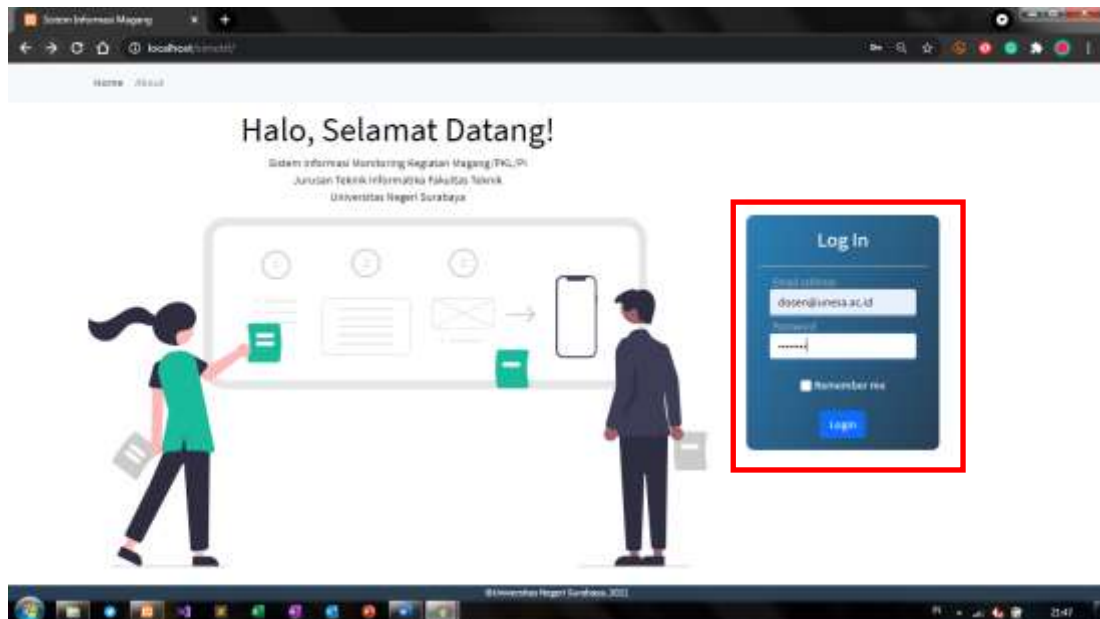


The screenshot shows a web browser window with the URL `localhost/simotif/kepuasan.php`. The page has a dark blue sidebar on the left with the SIMOTIF logo and a 'Welcome' message. The sidebar menu includes 'Dashboard', 'Profil', 'Laporan', and 'Kepuasan User', with the last item highlighted by a red rectangle. The main content area is white and contains a survey form titled 'Seberapa puas dengan sistem kami?'. The form has three radio button options: 'Sangat puas', 'Puas', and 'Tidak puas'. A blue 'Submit' button is located below the options. The browser's address bar and taskbar are visible at the top and bottom of the window.

Laman kepuasan *user*

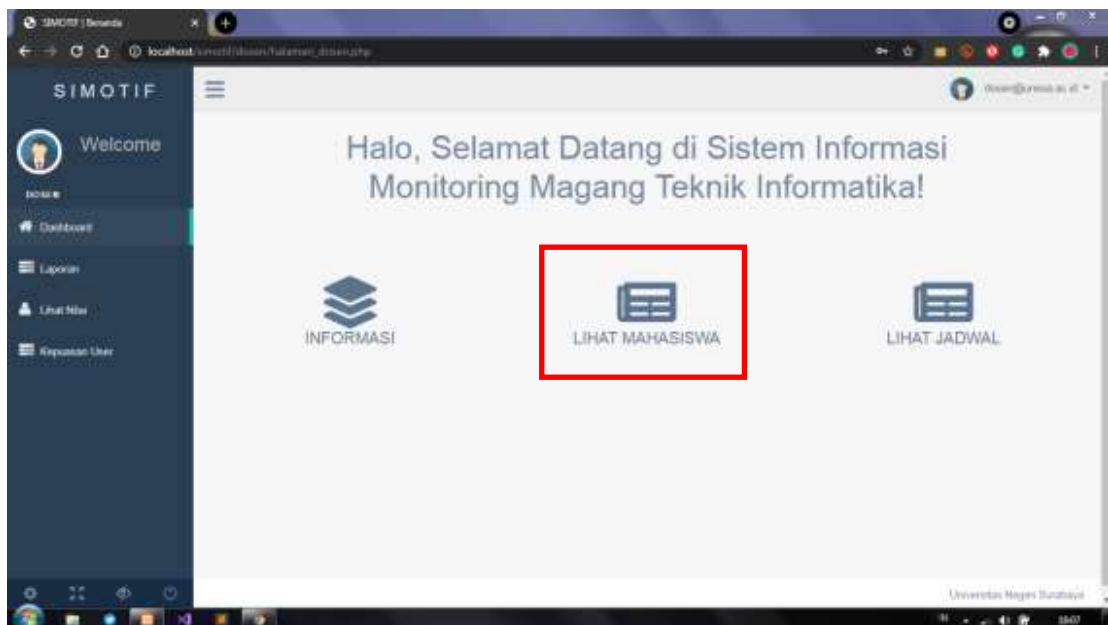
PANDUAN UNTUK DOSEN

1. Buka website SIMOTIF.
2. Masukkan *username* dan *password* sebagai dosen.



Laman awal SIMOTIF

Lihat daftar mahasiswa bimbingan pada *dashboard* dengan memilih menu 'Lihat Mahasiswa'.



Laman *dashboard* dosen

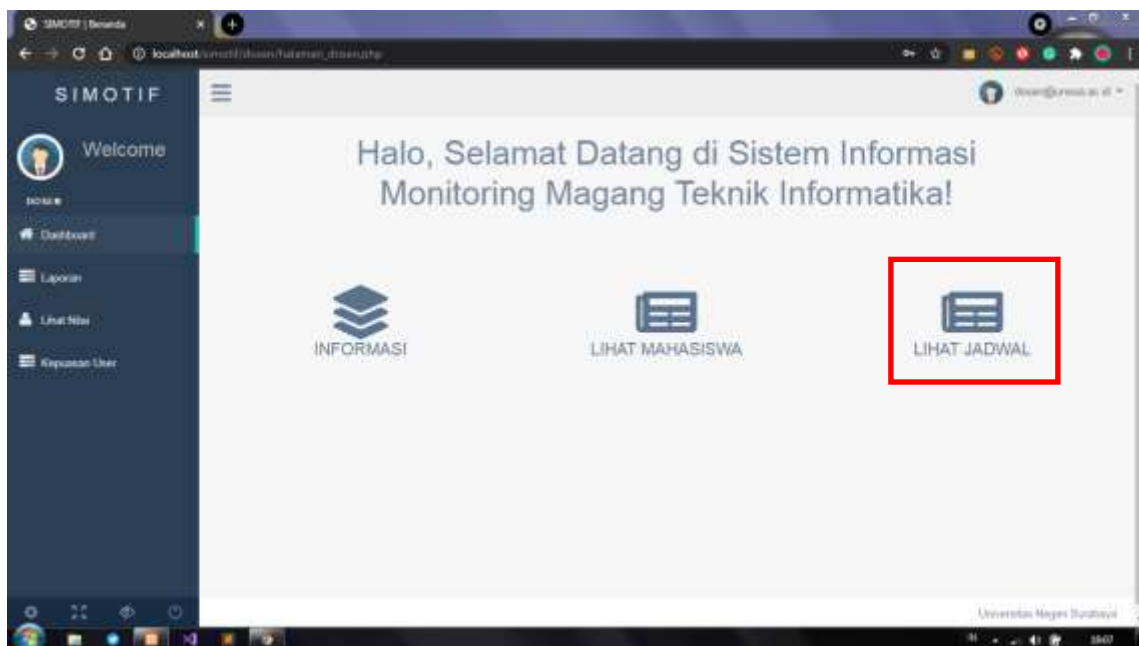
LIHAT DAFTAR MAHASISWA DISINI

Data Mahasiswa

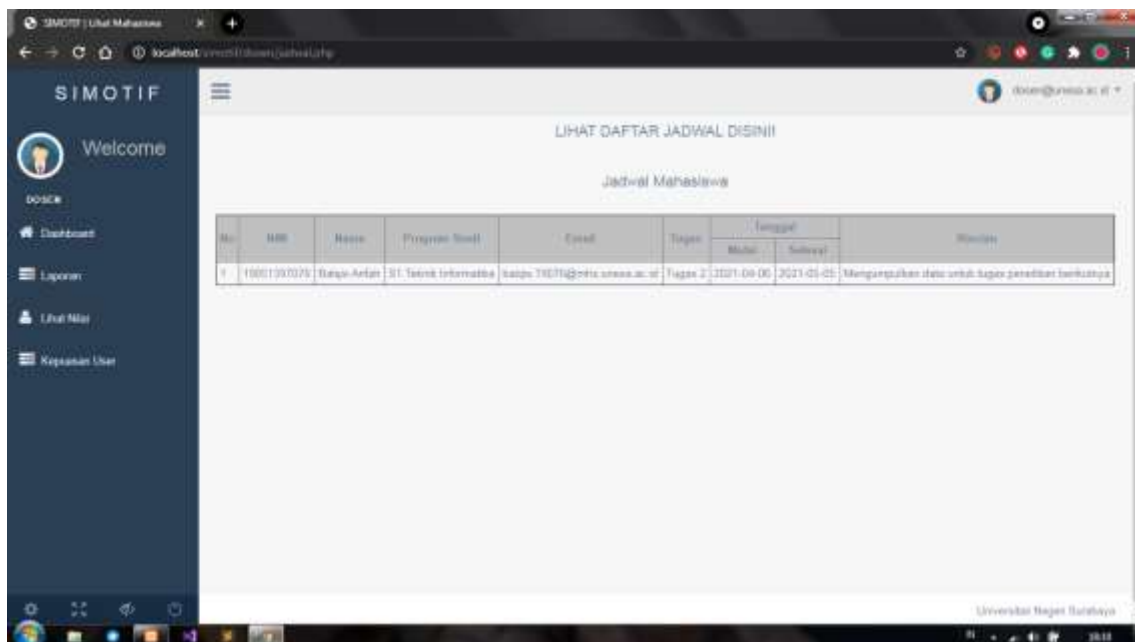
No	Nama	NIM	Program Studi	Tanggal Lahir	Jenis Kelamin	Email
1.	Adin Nik	19051397050	D4 Manajemen Informatika	2021-04-14	L	adin.19050@info.unesa.ac.id
2.	Belqis Anisah	19051397076	S1 Teknik Informatika	2001-07-30	P	belqis.19070@info.unesa.ac.id

Laman daftar mahasiswa

3. Lihat daftar jadwal dan tugas pada menu di *dashboard*.

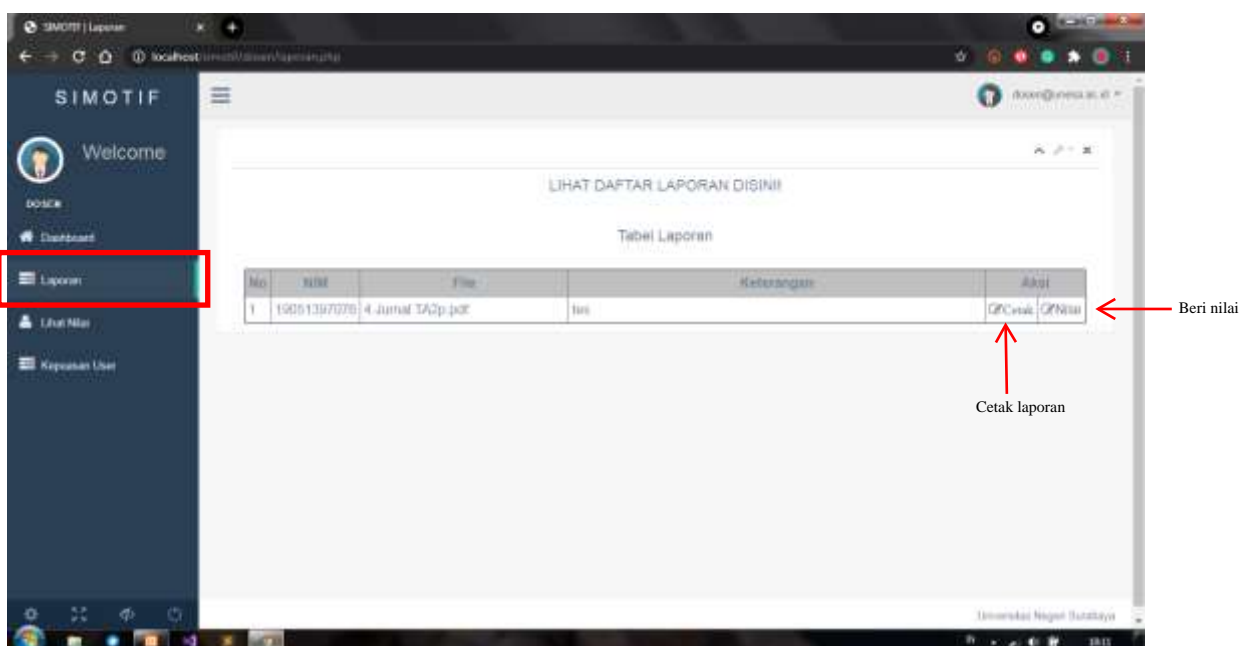


Laman *dashboard* dosen

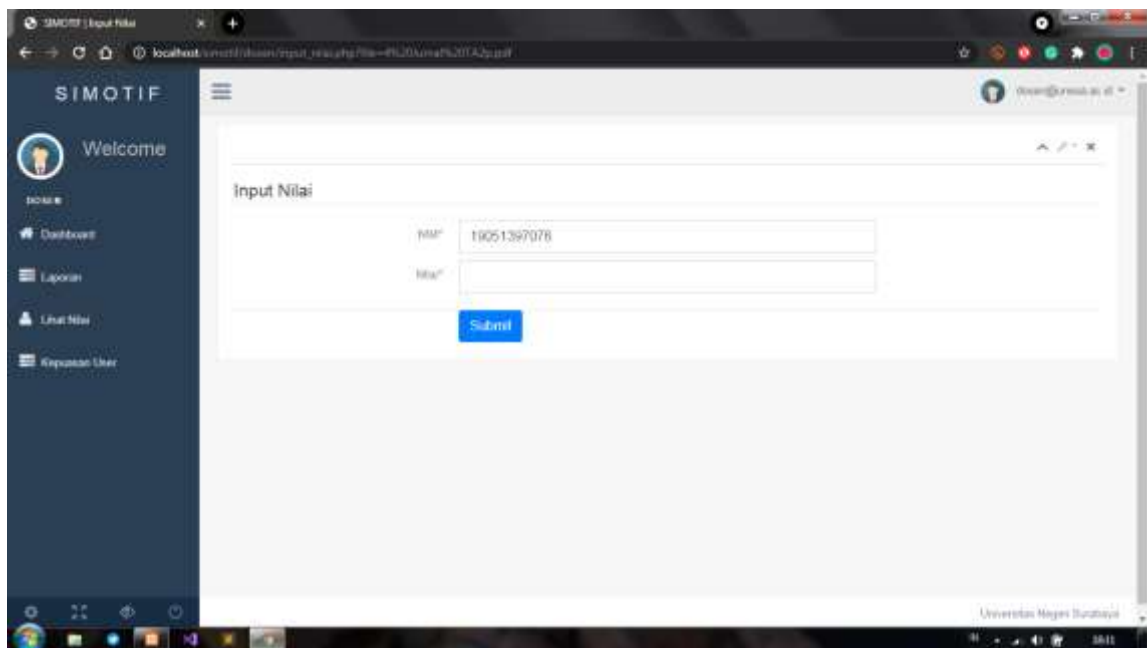


Laman daftar jadwal

4. Lihat daftar laporan yang diunggah oleh mahasiswa pada menu 'Laporan'. Klik 'Cetak' untuk melihat laporan. Klik 'Nilai' untuk memberi nilai.

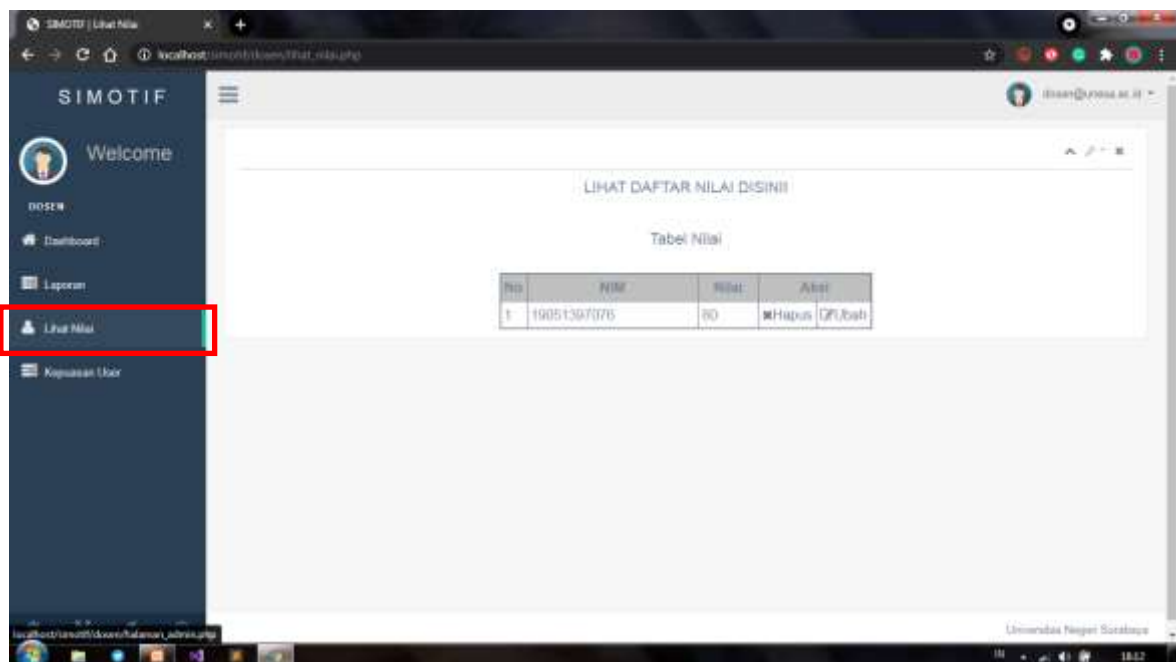


Laman daftar laporan



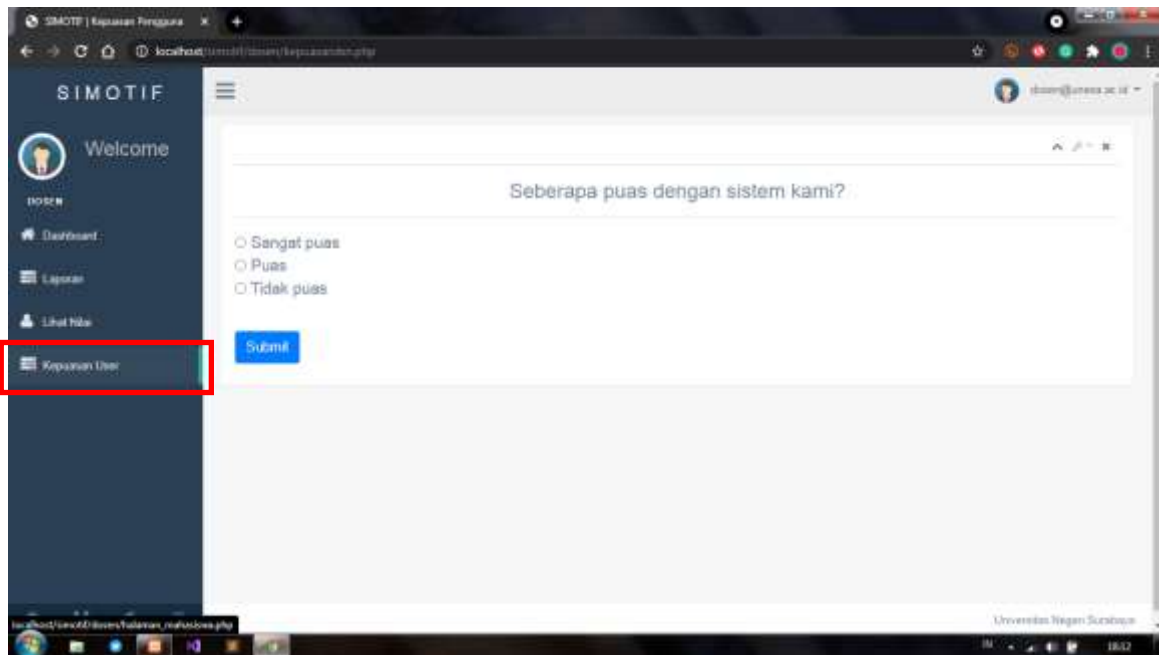
Laman input nilai

5. Pilih 'Lihat Nilai' pada menu 'Laporan' untuk melihat nilai.



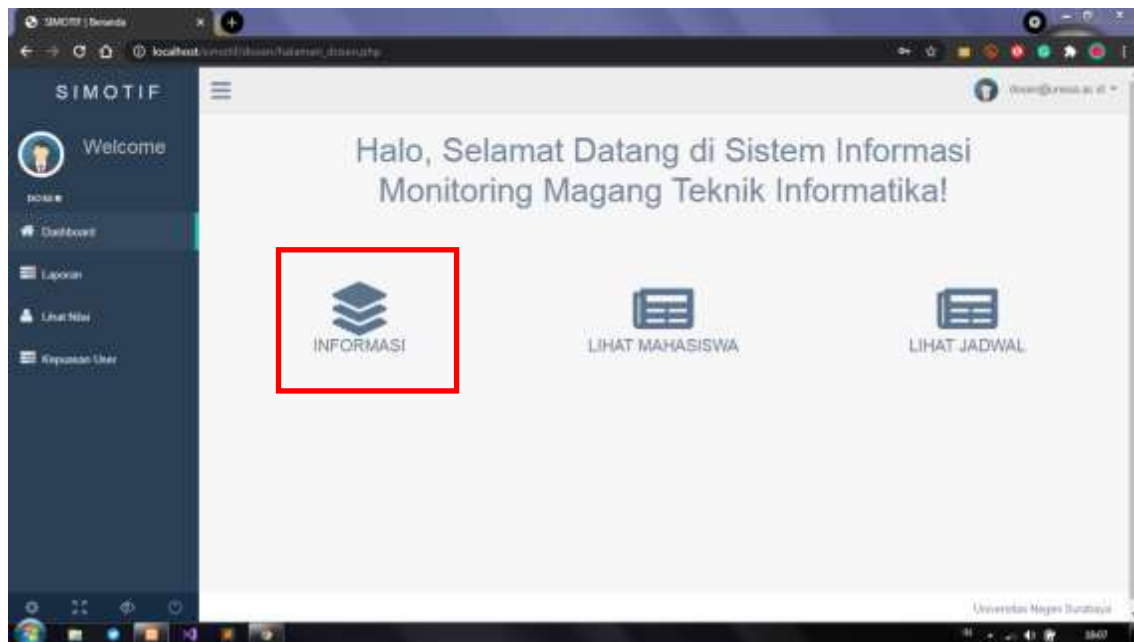
Laman lihat nilai

6. Isi tingkat kepuasan pengguna terhadap kenyamanan penggunaan website SIMOTIF.

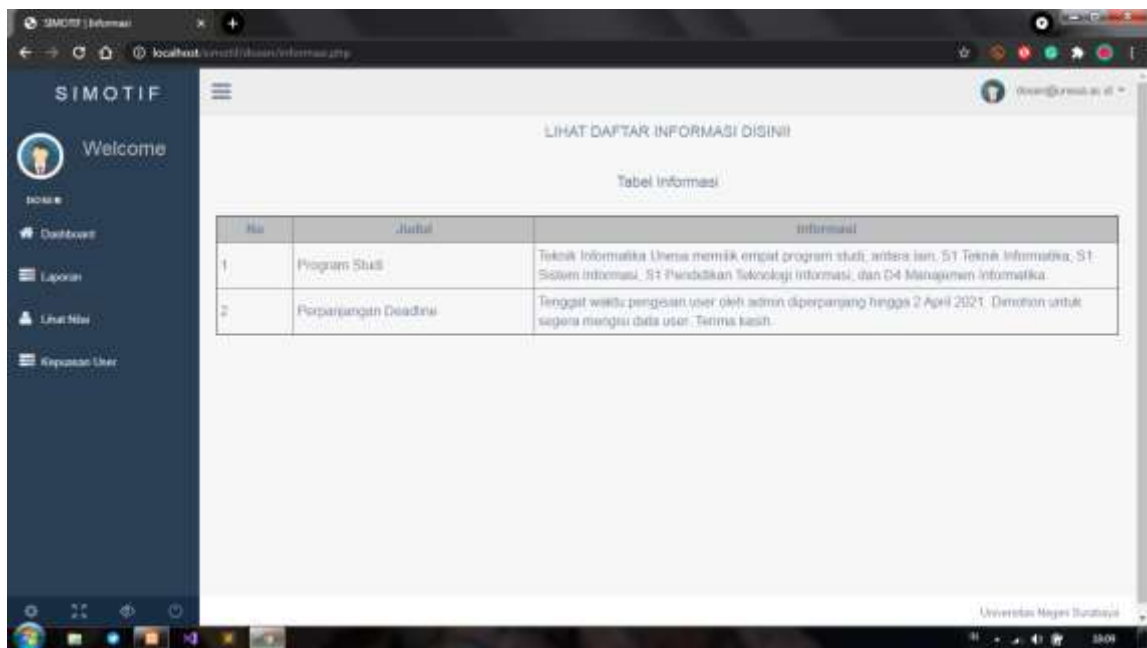


Laman kepuasan *user*

7. Untuk mendapatkan informasi terbaru, silakan pilih menu 'Informasi' pada *dashboard*!



Laman *dashboard* dosen



Laman informasi