

MALİK EMİROĞLU

Jr. Front-End Developer

ÖN YAZI

Sürekli olarak yeni bilgiler edinme ve deneyimler yaşama isteğiyle yanıp tutuşan bir birey olarak karşınızdayım. AcunMedya Akademi’de aldığım eğitimimi başarıyla tamamladım ve bu süreç boyunca edindiğim becerilerle takım çalışmalarına son derece yatkın bir yapıya sahip olduğumu fark ettim. Amacım, dinamik bir yazılım şirketinde çalışarak bu alandaki kariyerimi ilerletmek ve aynı zamanda kendi bilgi ve becerilerimi daha da geliştirerek, kullanıcıların ihtiyaçlarına uygun ve güvenilir yazılımlar geliştirmek.

Eğitim sürecim boyunca aldığım görevler, gerçekleştirdiğim projeler ve bu projelerin GitHub repoları, başarıımı ve yeteneklerimi somut bir şekilde yansıtan portföy sitemde (malikemiroglu.me) bulunmaktadır.

Yazılım dünyasındaki hedeflerime ulaşmak için sürekli olarak öğrenmeye ve gelişmeye olan isteğimi, analitik düşünme yeteneğimi ve takım oyuncusu kimliğimi en iyi şekilde kullanarak size katkı sağlamayı arzuluyorum.

İŞ DENEYİMİ

Haziran 2021 -	Doğuş Yayın Grubu
Haziran 2022	Sistem Destek Uzmanı
Temmuz 2019 -	T-Bank Bilgi Teknolojileri
Ağustos 2019	Stajyer

EĞİTİM

2021 - Halen	Lisans Anadolu Üniversitesi, Eskişehir Açıköğretim Fakültesi - İşletme
2018 - 2020	Ön Lisans Bartın Üniversitesi, Bartın Bilgisayar Programcılığı
2013 - 2017	Lise Yenilevent Lisesi, Beşiktaş/İstanbul

REFERANSLAR

ORHANEKİCİ
Managing Director @ Zero Studios
(+90) 541 304 50 74

MURAT AY
Client Support Team Leader
(+90) 532 713 37 71

LOKMAN ŞAHOĞLU
Sistem ve Operasyon Yöneticisi
(+90) 539 221 58 52

KİŞİSEL BİLGİLER

İs|m

Malik Emiroğlu

Doğum Tar|h|

20.01.1999

Doğum Yer|

Merkez, Bartın

C|ns|yet

Erkek

İkamet

Kağıthane/İstanbul

Uyruk

T.C.

Meden| Hal

Bekar

Sürücü Belgesi|

B

Askerlik Durumu

Tecilli - 2027

BECERİLER

HTML 5

CSS

JavaScript

ReactJS

DİLLER

İngilizce A2

İLETİŞİM

(+90) 538 915 94 75

malikemiroglu92@gmail.com

malikemiroglu.me

Çeliktepe Mahallesi

Kağıthane/İstanbul

www.linkedin.com/in/malik

emiroglu



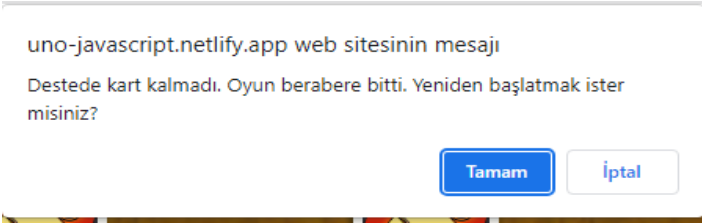
Tasarım Kodlamalarım ve Çalışmalarım



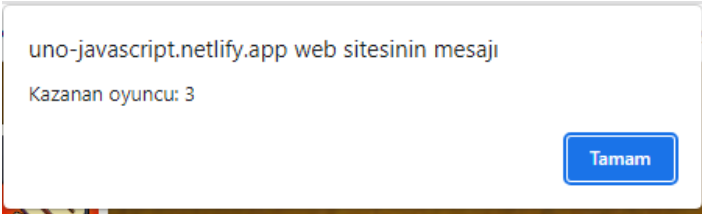
UNO OYUNU

Projemde HTML5, CSS ve JavaScript teknolojilerini kullanarak basit bir uno oyunu yaptım.

Uygulamada kullanıcının amacı elindeki kartları bilgisayar oyuncusundan önce bitirmesidir.



Eğer destede çekilecek kart kalmaz ise oyunun tekrar başlaması için ekranda fotoğraftaki gibi bir alert çıkar.




Hangi oyuncu oyunu ilk önce bitirirse o oyuncunun kazandığını belirten bir alert çıkar.

Eğitim Sürecimde Kullandığım Teknolojiler:

- HTML5
- CSS
- JavaScript
- ReactJS
- Vite
- Bootstrap
- Tailwind
- Git
- Figma
- Zeplin


Sepete Ürün Ekleme

Ürünler




Yüzüklerin Efendisi Yüzük Kardeşliği
189 TL
Stok: 5

Sepete Ekle




Harry Potter ve Felsefe Taşı
129 TL
Stok: 4

Sepete Ekle




Harry Potter ve Zümrüdüanka Yoldaşlığı
139 TL
Stok: 10

Sepete Ekle




Harry Potter ve Melez Prens
149 TL
Stok: 10

Sepete Ekle




Harry Potter ve Sırlar Odası
159 TL
Stok: 9

Sepete Ekle




Harry Potter ve Ölüm Yadigarları
200 TL
Stok: Tükendi

Stok Tükendi




Harry Potter ve Ateş Kadehi
199 TL
Stok: 4

Sepete Ekle



Zengin Baba Yoksul Baba
199 TL
Stok: 6


Sepete Ekle



Tutunamayanlar
100 TL
Stok: 9

Sepete Ekle


Sepetim (2 Ürün)



Harry Potter ve Sırlar Odası

- 1 + 159 TL

İçerik



Harry Potter ve Ölüm Yadigarları

- 3 + 200 TL

İçerik

Sipariş Özeti

Ürünlerin Toplamı	759.00 TL
Toplam İndirim	-75.90 TL
Ödenecek Toplam	683.10 TL

İndirim Uygula

Sepeti Onayla >

Bu çalışmamda sepette bulunan ürünlerin datalarını kendim hazırladım.

Uygulamada Kullandığım Teknolojiler:

- HTML5, CSS, BOOTSTRAP, JAVASCRIPT, REACT, VITE

Uygulamanın özellikleri:

- Sepette hiç ürün yok ise Sepetim bölümü gözükmez.
- Sepete aynı üründen birden fazla eklenebilir.
- Sepete stokta bulunandan fazla ürün girilemez.
- Üründe stok biter ise Sepete Ekle butonu değişir ve o ürün sepete eklenemez.
- Sepetten ürün azaltmak istenildiğinde ürün sayısı en az 1'e kadar düşürülebilir.
- Sepete eklenen tüm ürünlerin fiyatı Sipariş Özeti'nde gösterilir.
- İndirim koduna "indirim" yazılırsa tüm ürünlere %10 indirim yapılır.
- İndirim uygulandıktan sonra ürün eklenmeye devam ederse indirim doğru şekilde yapılmaya devam eder.

Json Api ile Alışveriş Sitesi

Bu projemde React Router DOM kullanarak fakestoreapi.com sitesinden json api verisi çekerek verilere uygun küçük bir alışveriş sitesi yaptım.

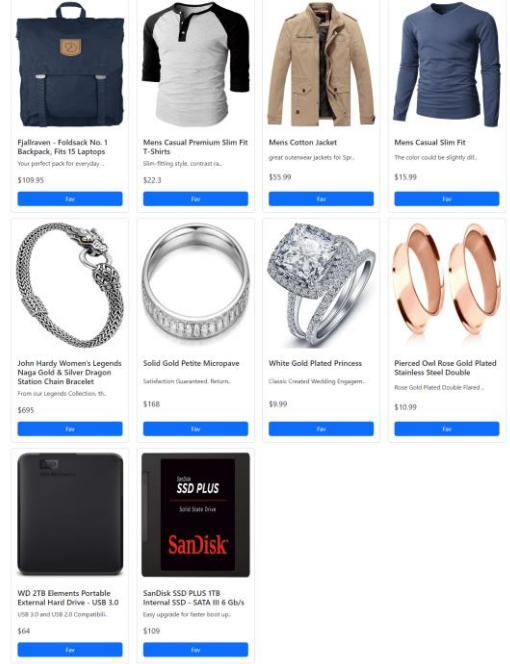
Uygulamada Kullanılan Teknolojiler:

- HTML5
- CSS
- Bootstrap
- JavaScript
- React Router DOM
- Fake API

R-Store Ana Sayfa Ürünler Hakkımızda İletişim Hakkımızda

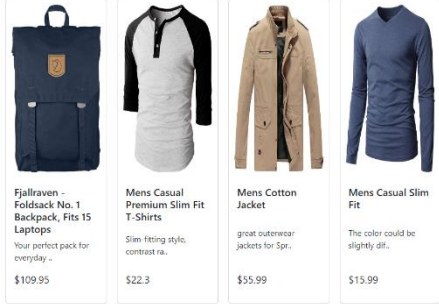
Ana Sayfa

Ürünler:



R-Store Ana Sayfa Ürünler Hakkımızda İletişim Hakkımızda

Kategori: MEN'S CLOTHING

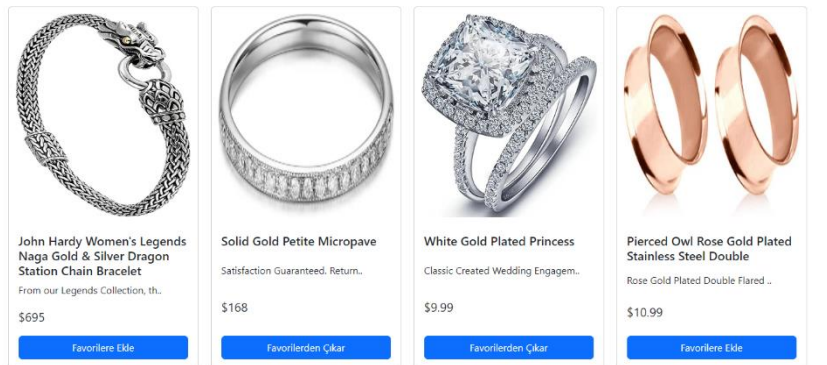


Category

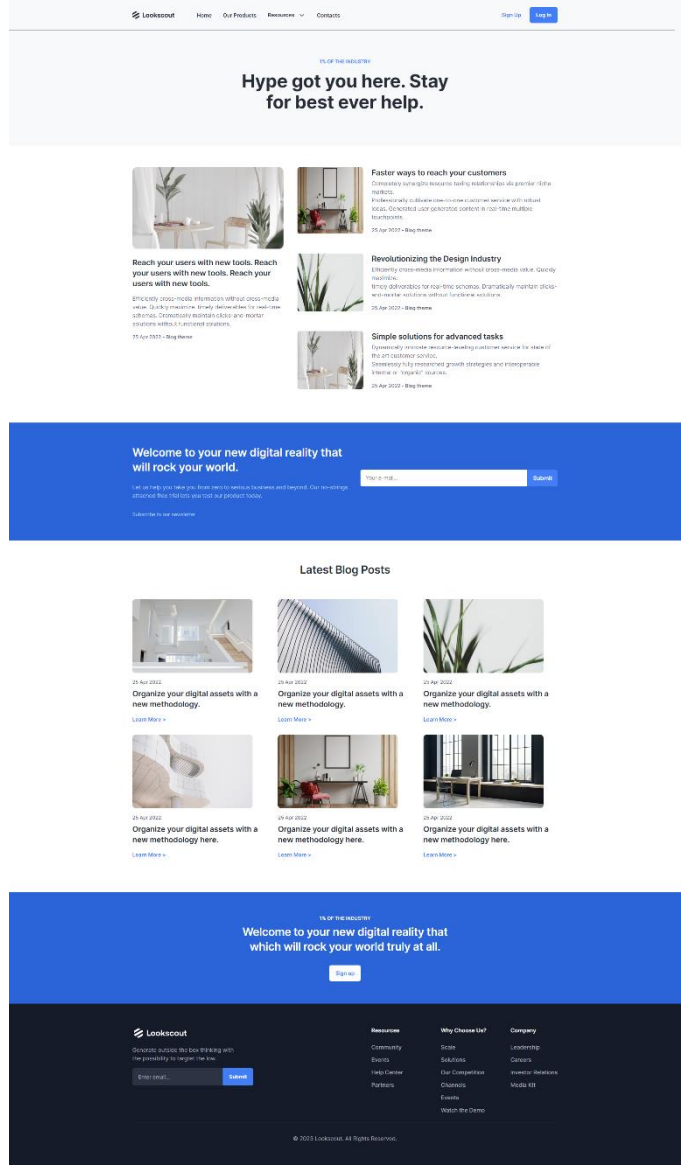
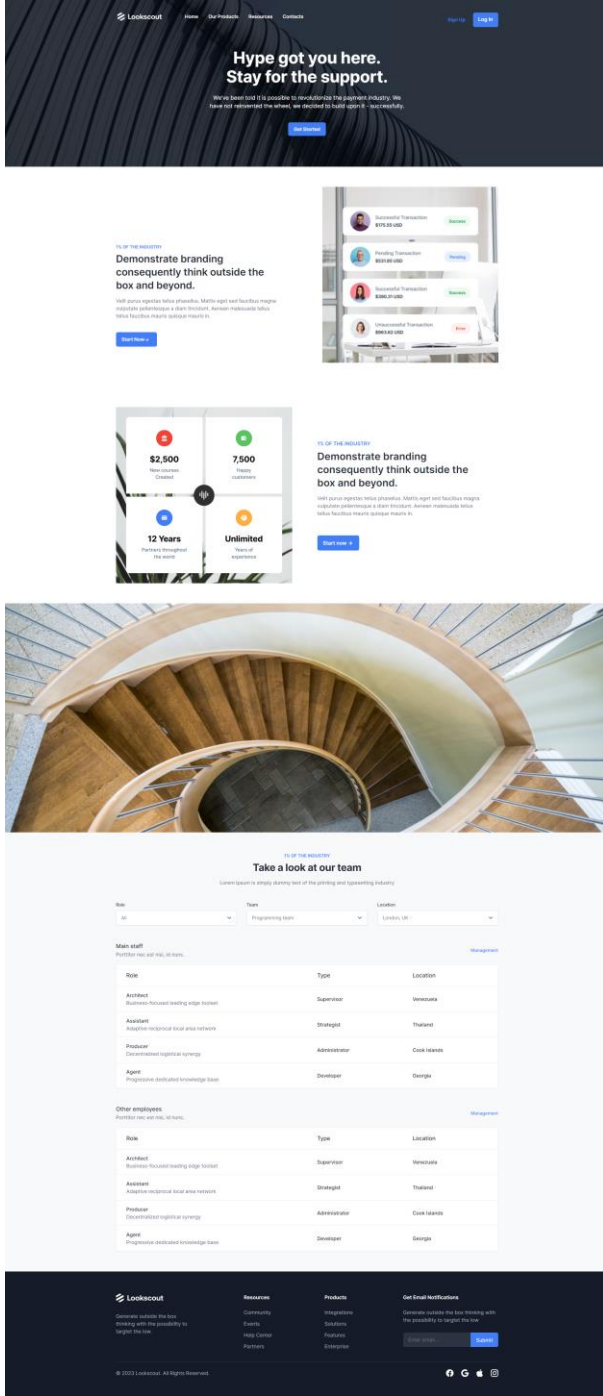
- ELECTRONICS
- JEWELRY
- MEN'S CLOTHING
- WOMEN'S CLOTHING

Sitemde kullanıcılar ürünleri login olmadan görüntüleyebiliyorlar fakat favorilere ekleyemiyorlar ve navbar'da bulunan favoriler sekmesini göremiyorlar. Siteyi ziyaret eden kullanıcı eğer login değil ise favorilerin olduğu /fav url'sine manuel şekilde gitmeye çalışırsa login sayfasına yönlendiriliyor. Login olduğunda user bilgisi LocalStorage'de tutuluyor.

Ürün favorilere eklendiğinde yandaki gibi buttonlar değişiyor ve favorilere eklenen ürünler localstorage'e kaydediliyor.



Blog Sitesi Takım Çalışması



- Bu tasarım kodlama çalışmasını 4 kişilik bir ekip ile yaptık.
- Figma üzerinden çalışmayı inceleyerek görev dağılımlarını yaptık ve github üzerinde repo oluşturduktan sonra projeye başladık.
- Ekibin her bir üyesi kendisine git üzerinden bir branch oluşturduktan sonra yaptığı bölümleri mastera mergeledi.
- Git işlemlerini terminal üzerinden gerçekleştirdik.
- Bu çalışmamız toplamda 2 sayfa olarak desktop ve mobile versiyonlarını kodladık.
- Get Started butonu 2. Sayfaya yönlendirmektedir.

Çalışmalarım hakkında daha fazla bilgi sahibi olmak, çalışmalarımın canlı linklerine ulaşmak için portfolio sitemi ziyaret edebilirsiniz.



<https://malikemiroglu.me>