
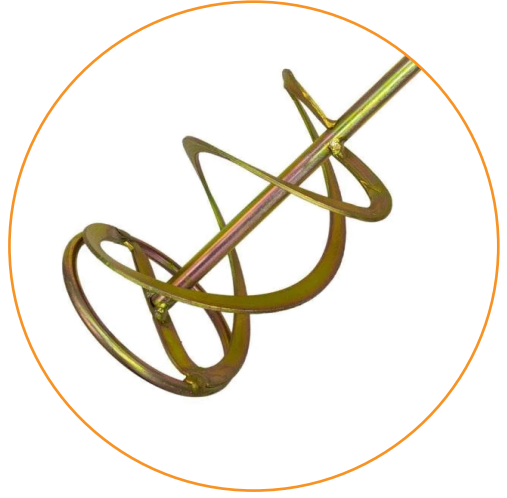


ATLAS EL ALETLERİ



ATLAS EL ALETLERİ VE HIRD. SAN. TİC. LTD.ŞTİ.

KARAYOLLARI MAH. 568/2 SOK. NO:21

PK. 34255 GAZİOSMANPAŞA / İSTANBUL

Web : www.atlaselaetleri.com

Tel : 0532 495 69 24

E-mail : satis@atlaselaetleri.com

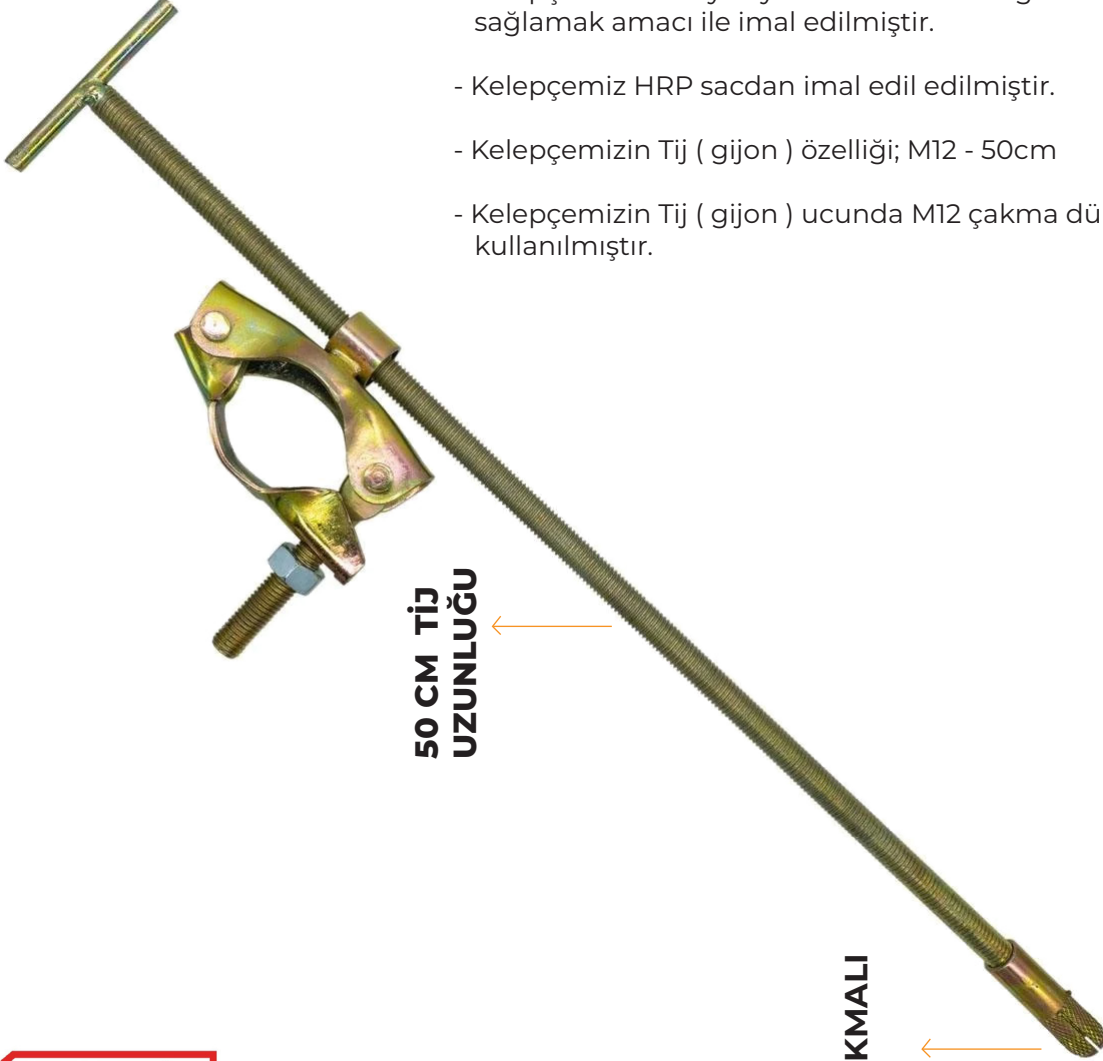
ATLAS

İSKELE KELEPÇESİ




İskele Kelepçesi Özellikleri

- Kelepçemiz iskeleye ayaklarının duvar bağlantısını sağlamak amacı ile imal edilmiştir.
- Kelepçemiz HRP sacdan imal edil edilmiştir.
- Kelepçemizin Tij (gijon) özelliği; M12 - 50cm
- Kelepçemizin Tij (gijon) ucunda M12 çakma dübel kullanılmıştır.



50 CM TIJ
UZUNLUĞU

M12 ÇAKMALI
DÜBEL



PAKET DETAYLARI



Koli Adet : 25 Adet



Ürün Ağırlığı: 740 Gr



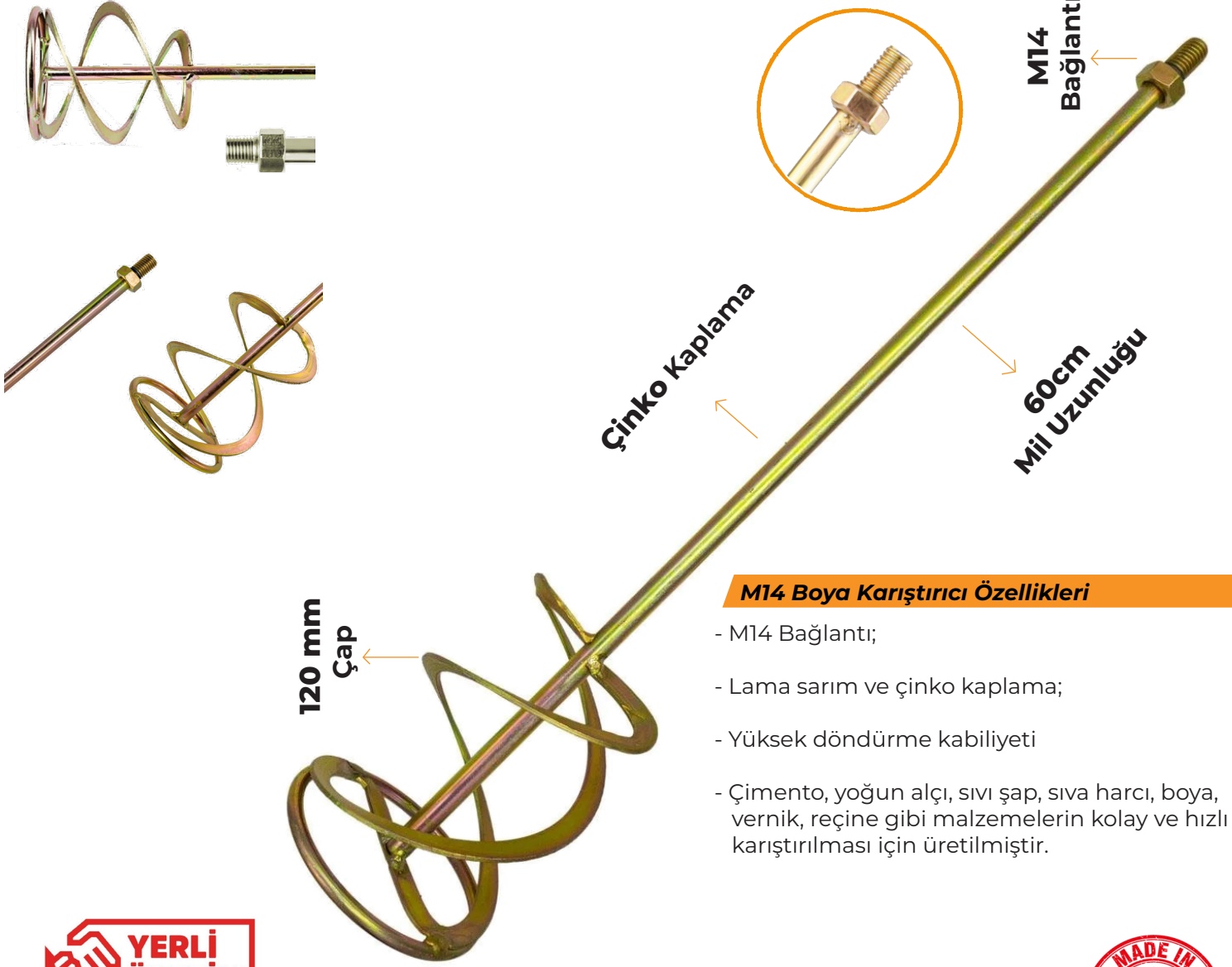
Koli Ağırlığı: 19,00 Kg



Koli Ölçüsü: 53 x 21,5 x 14 Cm

ATLAS

M14 BOYA KARIŐTIRICI



M14 Boya Kariőtirici zellikleri

- M14 Baęlantı;
- Lama sarım ve inko kaplama;
- Yksek dndrme kabiliyeti
- imento, yoęun alı, sıvı řap, sıva harcı, boya, vernik, reęine gibi malzemelerin kolay ve hızlı kariőtirilmesi iin retilmiřtir.



PAKET DETAYLARI



Koli Adet : 18 Adet



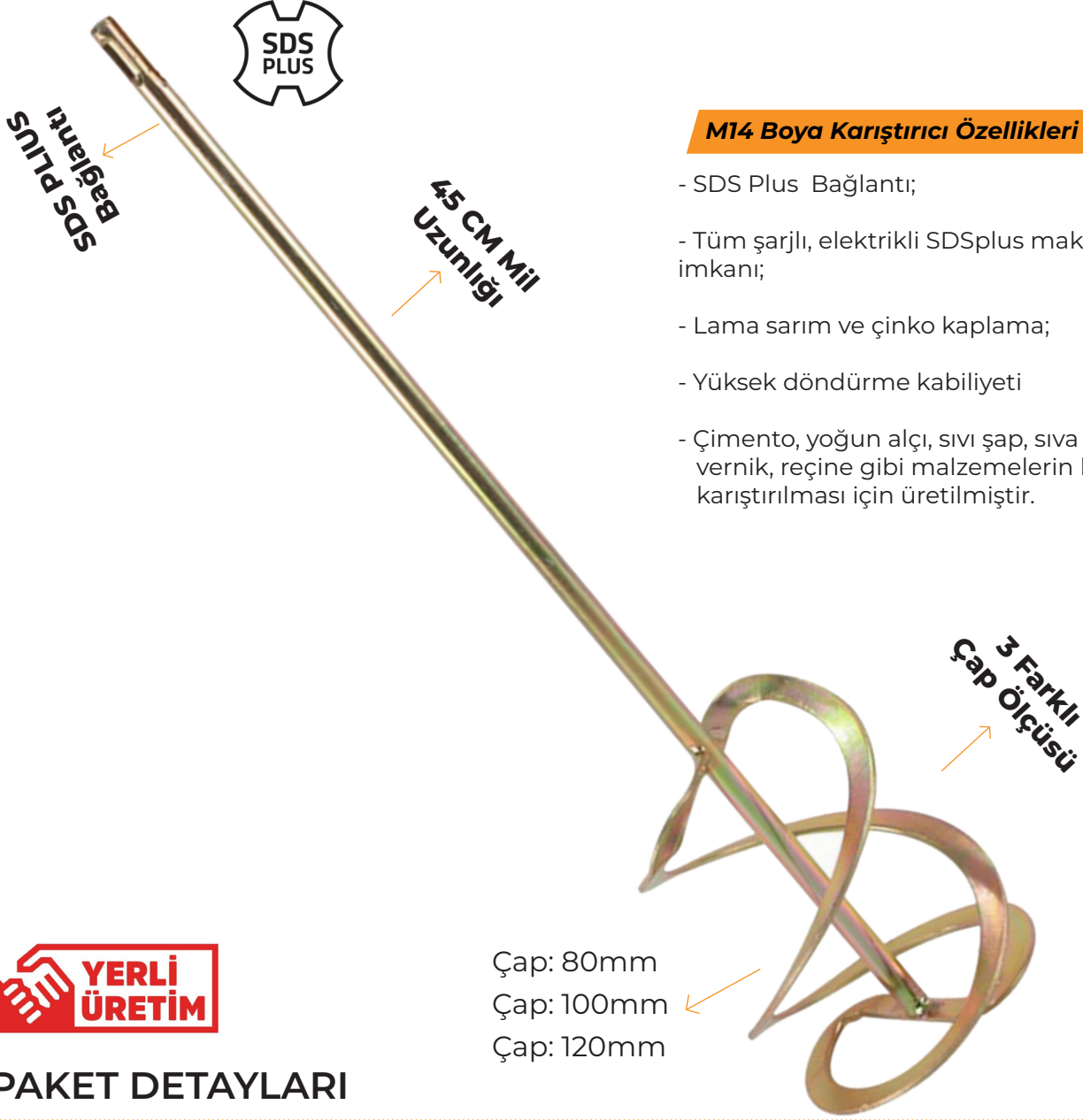
rn Aęırlıęı: 880 Gr



Koli Aęırlıęı: .16.40 Kg



Koli ls: 61 x 35 x 35 Cm







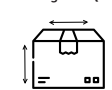
M14 Boya Karıştırıcı Özellikleri

- SDS Plus Bağlantı;
- Tüm şarjlı, elektrikli SDSplus makinelerde kullanım imkanı;
- Lama sarım ve çinko kaplama;
- Yüksek döndürme kabiliyeti
- Çimento, yoğun alçı, sıvı şap, sıva harcı, boya, vernik, reçine gibi malzemelerin kolay ve hızlı karıştırılması için üretilmiştir.



PAKET DETAYLARI



Ölçü	Koli Adet	Ağırlık (GR)	Koli Ağırlık (KG)	Koli Ölçü (CM)
				
80 MM	30	400	12.50	44 x 40 x 23
100 MM	24	440	11.00	49 x 38 x 28
120 MM	24	480	12.00	50 x 43 x 32

