

**Mini Projet site
Fin De Semestre 2**

Site web de scolarité

Encadré par : M.Walid SAAD /Mme.Naila BEN LAKHAL

Réalisé par :



Mlle, Nour ELhouda Naasri



Mlle, Manar ferah

Année Universitaire: 2021/2022

1. introduction generale :

Il ne fait désormais plus aucun doute que l'informatique est la révolution la plus importante et la plus innovante qui marqua la vie de l'humanité moderne. Ses logiciels et ses méthodes de conception et de développement ont vu l'avènement de technologies quotidiennement utilisées, comme l'apparition d'internet qui est devenue un outil indispensable pour le fonctionnement des entreprises à travers le monde, car il a accru les chances de communication à travers ces pages appelées site web.

2.objectif du projet:

Le principal objectif de ce projet est de mettre en place un nouveau système de gestion des étudiants, l'organisation des groupes pour chaque enseignant de l'école nationale d'ingénieur de Carthage . Notre application offre un espace personnel pour chaque enseignant pour gérer ces groupes .

3.langages utilisés:

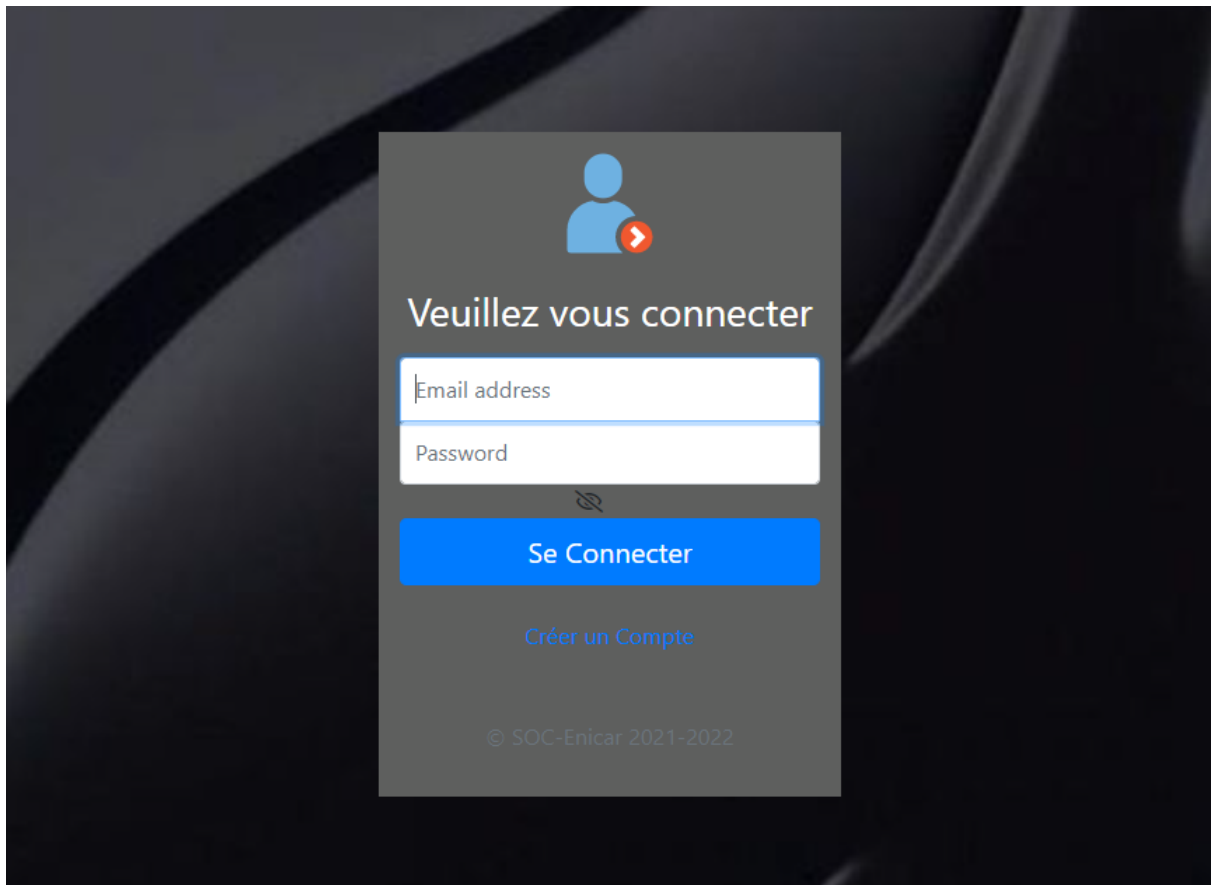
langages de style/forme : css et html

framework: bootstrap

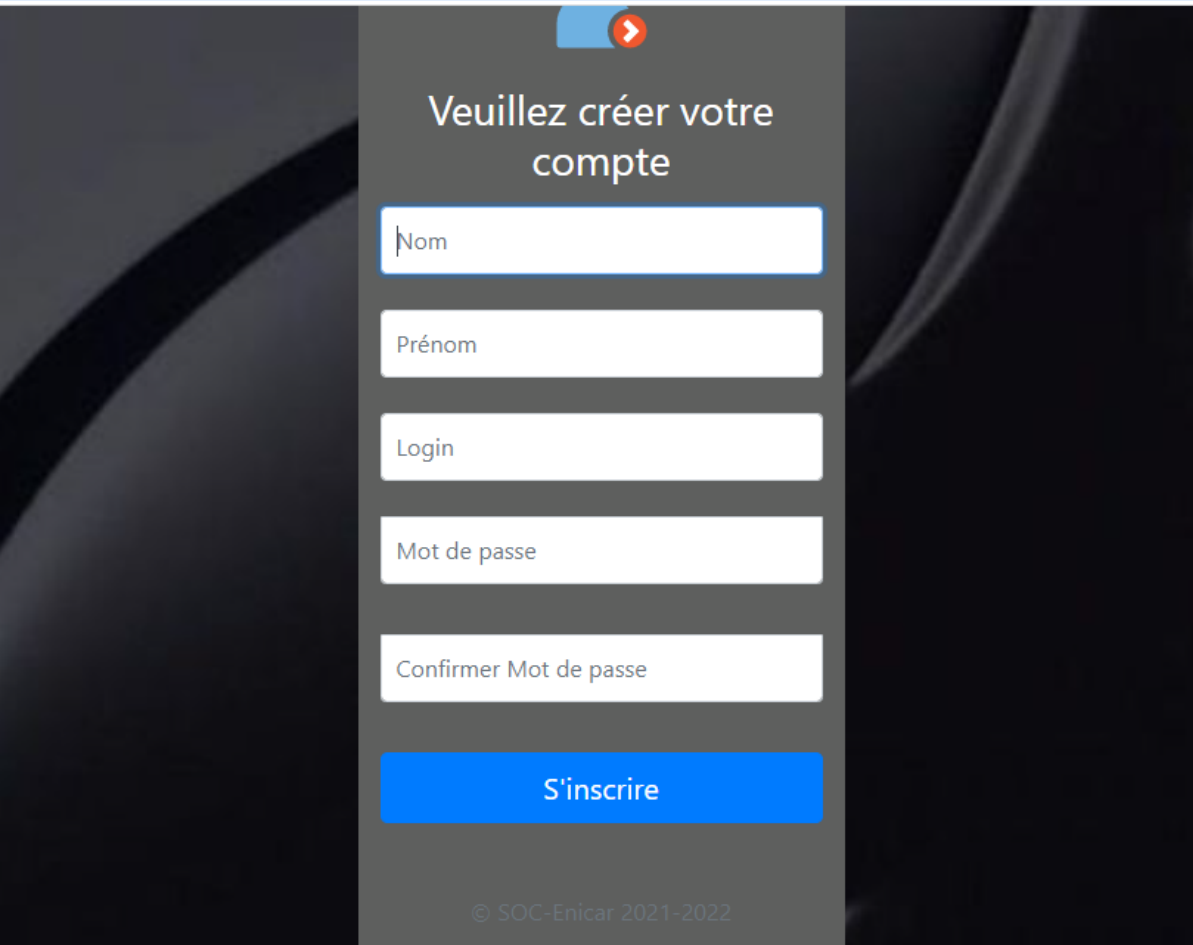
langages de programmation: javascript et php

4. fonctionnement du site:

le site s'ouvre avec interface d'authentification(login.php)



si l'enseignant et déjà inscrit il saisit son login et mot de passe
sinon il fait son inscription(`inscription.php`) avant puis
s'authentifier



The image shows a registration form titled "Veuillez créer votre compte" (Please create your account). It features five input fields: "Nom" (Name), "Prénom" (First name), "Login", "Mot de passe" (Password), and "Confirmer Mot de passe" (Confirm Password). A blue "S'inscrire" (Sign up) button is at the bottom. The footer includes the copyright notice "© SOC-Enicar 2021-2022".

Veuillez créer votre compte

Nom

Prénom

Login

Mot de passe

Confirmer Mot de passe

S'inscrire

© SOC-Enicar 2021-2022

si l'enseignant saisit correctement son login et son mot de passe une nouvelle interface s'ouvre (index.php)



The image shows a user dashboard for "Manar FAREH". The header includes navigation links: "SOC-Enicar", "Home", "Gestion des Groupes", "Gestion des Etudiants", "Gestion des Absences", and "Se Déconnecter". There is a search bar with "Saisir un groupe" and a "Chercher Groupe" button. The main content area displays a welcome message "Bonsoir et bienvenue Manar FAREH" and a "Mes Groupes" section. This section contains three columns: "INFO1", "INFO2", and "INFO3", each with a link to view groups for a specific year (1ère année, 2ème année, 3ème année) and a "Voir les Groupes" button. The footer shows the copyright notice "© ENICAR 2021-2022".

SOC-Enicar Home Gestion des Groupes Gestion des Etudiants Gestion des Absences Se Déconnecter

Saisir un groupe Chercher Groupe

Bonsoir et bienvenue Manar FAREH

Mes Groupes

INFO1

cliquez ici pour accéder a vos groupes 1ère année

Voir les Groupes

INFO2

cliquez ici pour accéder a vos groupes 2ème année

Voir les Groupes

INFO3

cliquez ici pour accéder a vos groupes 3ème année

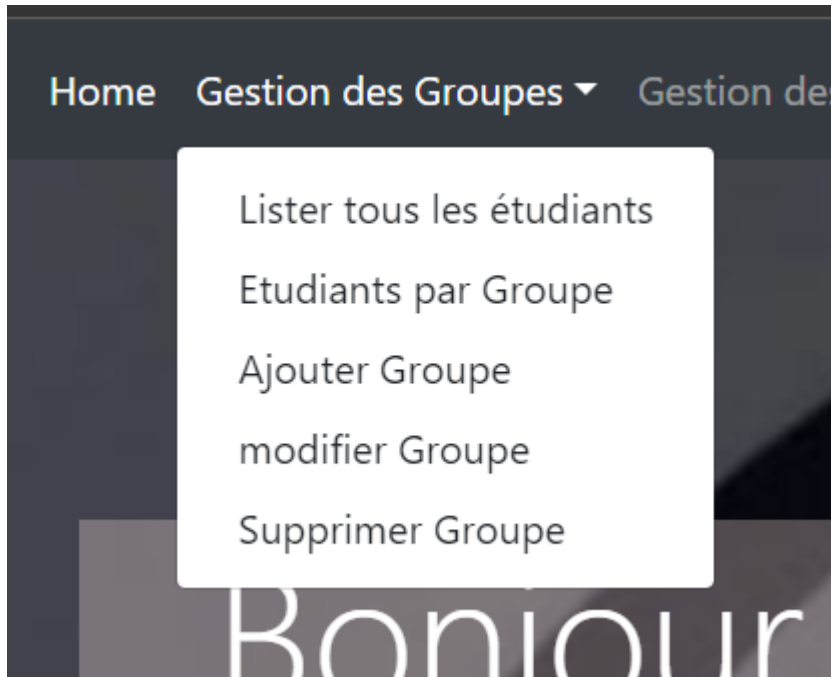
Voir les Groupes

© ENICAR 2021-2022

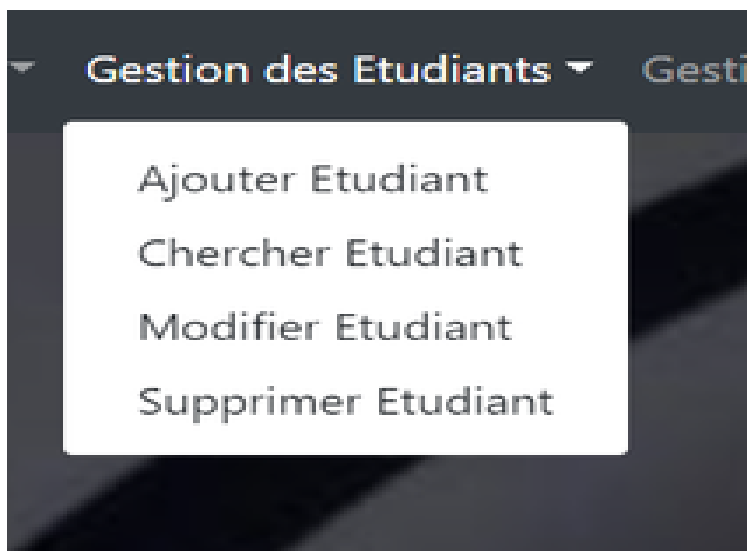
Cette page se diffère d'un enseignant à un autre selon ses propres données .

le navbar en haut content les différent action disponibles .

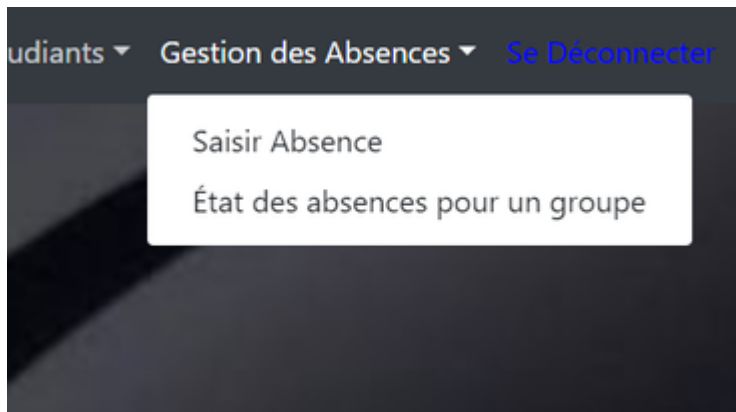
- home: retour page index
- gestion des groupes



- gestion des étudiants



- gestion d'absence



a)gestion des groupes

-lister tous les étudiants

SCO-Enicar Home Gestion des Groupes • Gestion des Étudiants • Gestion des Absences • Se Déconnecter

Saisir un groupe Chercher Groupe

CIN	Nom	Prénom	adresse	Email	Classe
11111111	manar	fareh	tunis	farehmanar9@gmail.com	INFO1-A
44444444	chaima	fareh	tunis	farehchaima@gmail.com	INFO1-B
55555555	khouloud	said	tunis	said@gmail.com	INFO1-C
66666666	ayla	said	tunis	said@gmail.com	INFO1-E

Actualiser

© ENICAR 2021-2022

-étudiant par groupe

il faut tout d'abord saisir le groupe

SCO-Enicar Home Gestion des Groupes • Gestion des Étudiants • Gestion des Absences • Se Déconnecter

Saisir un groupe Chercher Groupe

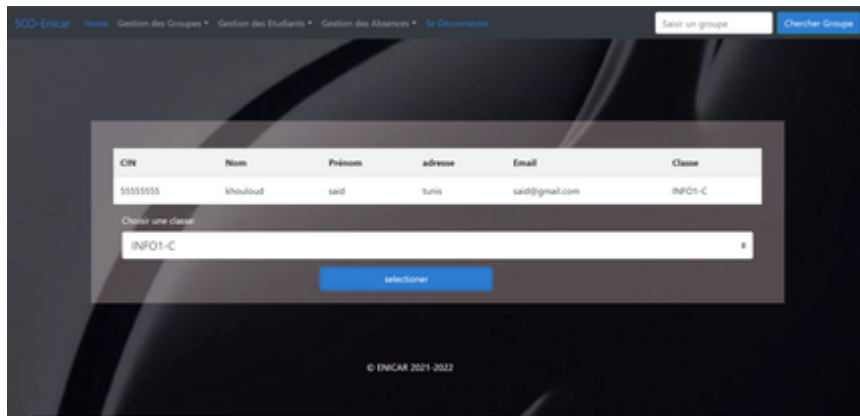
Choisir une classe:

INFO1-A

selectionner

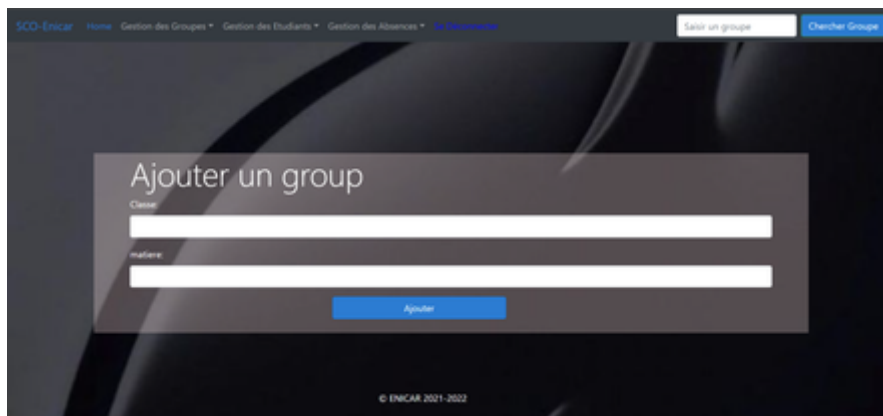
© ENICAR 2021-2022

résultat de l'affichage

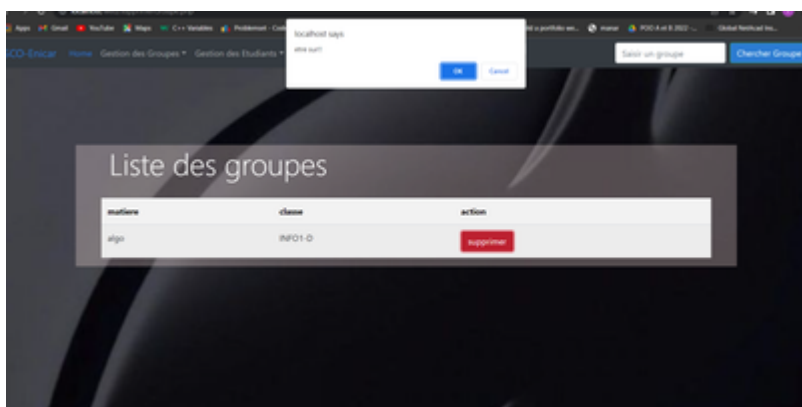


résultat affichage info-1 D

- Ajouter group



-Supprimer groupe



b)gestion des groupes

-Ajouter etudiant

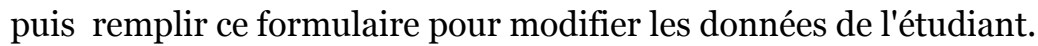
The screenshot shows the 'Ajouter étudiant' form in the SCD-ENICAR application. The form is located in the center of the page and contains the following fields: Nom, Prénom, Email, CIN, Mot de passe, Confirmer Mot de passe, Classe, and Adresse. A blue 'Ajouter' button is at the bottom of the form. The background is dark with a subtle pattern. The top navigation bar includes 'Home', 'Gestion des Groupes', 'Gestion des Etudiants', 'Gestion des Absences', and 'Se Déconnecter'. The bottom of the page has a copyright notice: '© ENICAR 2021-2022'.

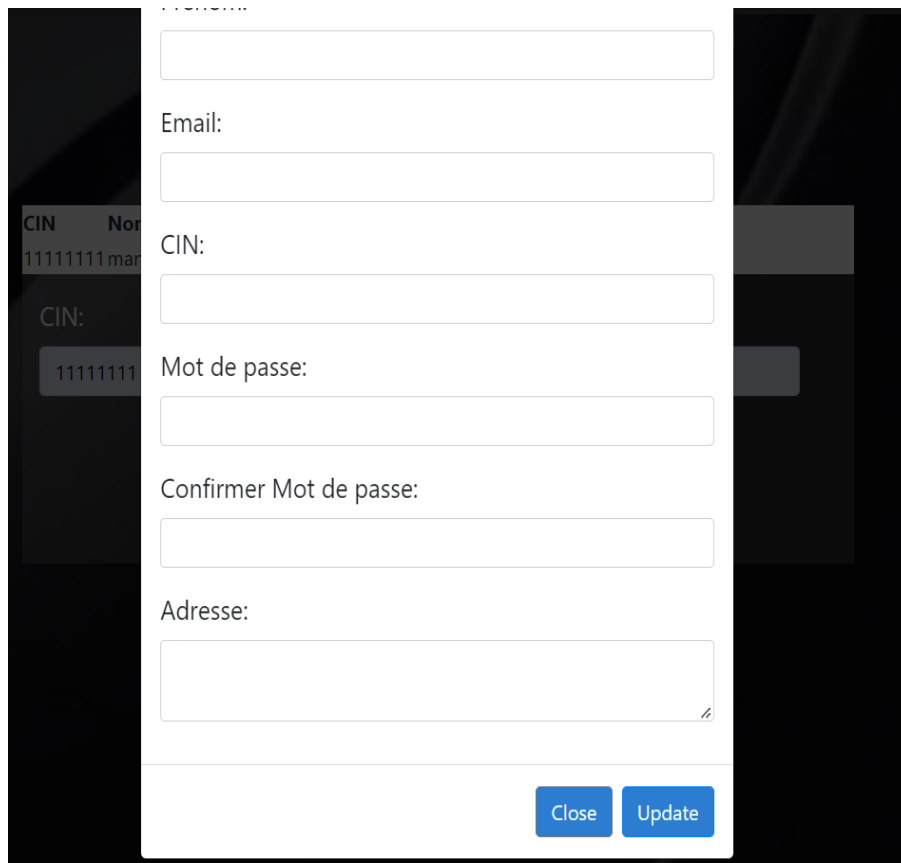
-Chercher etudiant

The screenshot shows the 'Chercher étudiant' form in the SCD-ENICAR application. The form is located in the center of the page and contains a single field for CIN. A blue 'Chercher' button is at the bottom of the form. The background is dark with a subtle pattern. The top navigation bar includes 'Home', 'Gestion des Groupes', 'Gestion des Etudiants', 'Gestion des Absences', and 'Se Déconnecter'. The bottom of the page has a copyright notice: '© ENICAR 2021-2022'.

-Modifier etudiant:

La modification de l'étudiant fait selon le cin, l'enseignant peut tout d'abord faire une recherche sur l'étudiant.

9

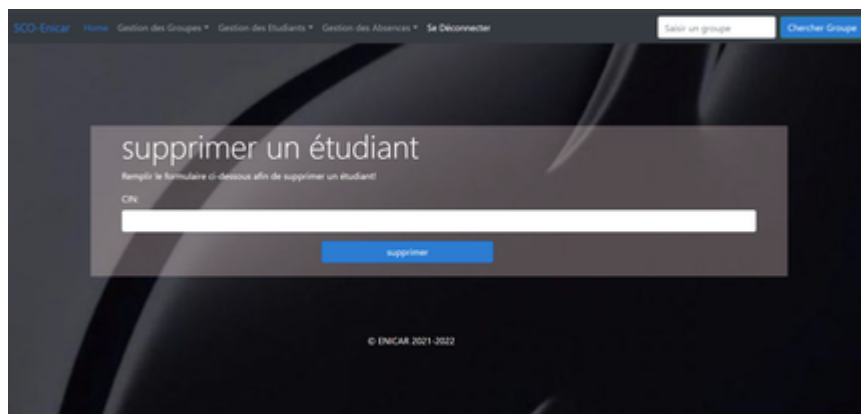


A modal form for updating student information. It contains the following fields and labels:

-
- Email:
- CIN:
- Mot de passe:
- Confirmer Mot de passe:
- Adresse:

At the bottom right, there are two buttons: "Close" and "Update".

-Supprimer etudiant:



A web page titled "supprimer un étudiant". It includes a navigation bar with links: "VCO-Enicar", "Home", "Gestion des Groupes", "Gestion des Etudiants", "Gestion des Absences", and "Se Déconnecter". There is a search bar with the text "Saisir un groupe" and a button "Chercher Groupe".

The main content area has the heading "supprimer un étudiant" and a subtext "Remplir le formulaire ci-dessous afin de supprimer un étudiant". Below this is a form with a label "CIN:" and a text input field. A blue button labeled "supprimer" is positioned below the input field.

At the bottom, there is a copyright notice: "© ENICAR 2021-2022".

-Saisir absence

-Etat absence pour un groupe

Nom	Justifiées	Non justifiées	Total
M. SAAD WALID	0	0	0
M. SAAD WALID	0	0	0

-Se déconnecter

revient à la page d'authentification .

MERCI

