






Funções (Nível: 3)

1. Faça o download dos arquivos, a seguir, contidos na atividade e **coloque TODOS na MESMA pasta.**

Arquivo	Descrição
 <code>manipula_lista.py</code> Texto	Biblioteca contendo funções para manipulação de listas.
 <code>teste.py</code> Texto	Programa para testar as funções criadas.
 <code>main.py</code> Texto	Programa com especificação definida no arquivo.

2. Para **cada função** definida no arquivo “manipula_lista.py”, faça:
 - a. Codifique a função;
 - b. Teste no arquivo “teste.py”.

Atenção!

- Observe o que já foi implementado (teste) e siga o exemplo.

3. Desenvolva o programa, seguindo as especificações apresentadas no arquivo “main.py”;
4. Anexe os 03 (três) arquivos no classroom e marque a atividade como concluída.