

# Matematični izrazi in uporaba paketa beamer

*Matematičnih* nalog ni treba reševati!

---

Fakulteta za matematiko in fiziko

Paket beamer

Paketa amsmath in amsfonts

Matematika, 1. del

Stolpci in slike

Paket beamer in tabele

Matematika, 2. del

**Paket** beamer

---

Za prosojnice je značilna uporaba okolja `frame`, s katerim definiramo posamezno prosojnico,

Za prosojnice je značilna uporaba okolja `frame`, s katerim definiramo posamezno prosojnico, postopno odkrivanje prosojnic,

Za prosojnice je značilna uporaba okolja `frame`, s katerim definiramo posamezno prosojnico, postopno odkrivanje prosojnic, ter nekateri drugi ukazi, ki jih najdemo v paketu `beamer`.

Za prosojnice je značilna uporaba okolja `frame`, s katerim definiramo posamezno prosojnico, postopno odkrivanje prosojnic, ter nekateri drugi ukazi, ki jih najdemo v paketu `beamer`.

## Primer

Verjetno ste že opazili, da za naslovno prosojnico niste uporabili ukaza `maketitle`, ampak ukaz `titlepage`.

## Opomba

Okolja za poudarjene bloke so `block`, `exampleblock` in `alertblock`.

## Pozor!

Začetek poudarjenega bloka (ukaz `begin`) vedno sprejme dva parametra: okolje in naslov bloka. Drugi parameter (za naslov) je lahko prazen.

## Izrek

*Praštevil je neskončno mnogo.*

## Dokaz.

Denimo, da je praštevil končno mnogo.

- Naj bo  $p$  največje praštevilo.

## Izrek

*Praštevil je neskončno mnogo.*

## Dokaz.

Denimo, da je praštevil končno mnogo.

- Naj bo  $p$  največje praštevilo.
- Naj bo  $q$  produkt števil  $1, 2, \dots, p$ .

# Tudi v predstavitev lahko pišemo izreke in dokaze

## Izrek

*Praštevil je neskončno mnogo.*

## Dokaz.

Denimo, da je praštevil končno mnogo.

- Naj bo  $p$  največje praštevilo.
- Naj bo  $q$  produkt števil  $1, 2, \dots, p$ .
- Število  $q + 1$  ni deljivo z nobenim praštevilom, torej je  $q + 1$  praštevilo.

# Tudi v predstavitev lahko pišemo izreke in dokaze

## Izrek

*Praštevil je neskončno mnogo.*

## Dokaz.

Denimo, da je praštevil končno mnogo.

- Naj bo  $p$  **največje** praštevilo.
- Naj bo  $q$  produkt števil  $1, 2, \dots, p$ .
- Število  $q + 1$  ni deljivo z nobenim praštevilom, torej je  $q + 1$  praštevilo.
- To je protislovje, saj je  $q + 1 > p$ . □

**Paketa** amsmath **in** amsfonts

---

Izračunajte determinanto

$$\begin{vmatrix} -1 & 4 & 4 & -2 \\ 1 & 4 & 5 & -1 \\ 1 & 4 & -2 & 2 \\ 3 & 8 & 4 & 3 \end{vmatrix}$$

V pomoč naj vam bo Overleaf dokumentacija o matrikah:

► Matrices

## Okolje align in align\*

Dokaži *binomsko formulo*: za vsaki realni števili  $a$  in  $b$  in za vsako naravno število  $n$  velja

$$(a + b)^n = \dots$$

$$= \sum_{k=0}^n \binom{n}{k} a^{n-k} b^k$$

## Okolje `align` in `align*`

Dokaži *binomsko formulo*: za vsaki realni števili  $a$  in  $b$  in za vsako naravno število  $n$  velja

$$(a + b)^n = (a + b)(a + b) \dots (a + b)$$

$$= \sum_{k=0}^n \binom{n}{k} a^{n-k} b^k$$

## Okolje `align` in `align*`

Dokaži *binomsko formulo*: za vsaki realni števili  $a$  in  $b$  in za vsako naravno število  $n$  velja

$$\begin{aligned}(a + b)^n &= (a + b)(a + b) \dots (a + b) \\ &= a^n + na^{n-1}b + \dots + \binom{n}{k} a^{n-k} b^k + \dots + nab^{n-1} + b^n \\ &= \sum_{k=0}^n \binom{n}{k} a^{n-k} b^k\end{aligned}$$

Nariši grafe funkcij:

$$y = x^2 - 3|x| + 2$$

$$y = \log_2(x - 2) + 3$$

$$y = 2^{x-3} + 1$$

$$y = 3 \sin(\pi + x) - 2$$

$$y = 2\sqrt{x^2 + 15} + 6$$

$$y = \cos(x - 3) + \sin^2(x + 1)$$

Poišči vse rešitve enačbe

$$\begin{aligned}(1 + x + x^2) \cdot (1 + x + x^2 + x^3 + \dots + x^9 + x^{10}) &= \\ &= (1 + x + x^2 + x^3 + x^4 + x^5 + x^6)^2.\end{aligned}$$

Dana je funkcija

$$f(x, y) = \begin{cases} \frac{3x^2y - y^3}{x^2 + y^2}; & (x, y) \neq (0, 0) \\ a; & (x, y) = (0, 0) \end{cases}$$

- Določi  $a$ , tako da izračunaš limito  $\lim_{(x,y) \rightarrow (0,0)} f(x, y)$ .
- Izračunaj parcialna odvoda  $f_x(x, y)$  in  $f_y(x, y)$ .

# Matematika, 1. del

## Analiza, logika, množice

---

1. Poišči preneksno obliko formule

$$\exists x: P(x) \wedge \forall x: Q(x) \implies \forall x: R(x).$$

2. Definiramo množici  $A = [2, 5]$  in  $B = \{0, 1, 2, 3, 4, \dots\}$ . V ravnino nariši:

2.1  $A \cap B \times \emptyset$

2.2  $(A \cup B)^c \times \mathbb{R}$

3. Dokaži:

- $(A \Rightarrow B) \sim (\neg B \Rightarrow \neg A)$
- $\neg(A \vee B) \sim \neg A \wedge \neg B$

1. Pokaži, da je funkcija  $x \mapsto \sqrt{x}$  enakomerno zvezna na  $[0, \infty)$ .
2. Katero krivuljo določa sledeč parametričen zapis?

$$x(t) = a \cos t, \quad y(t) = b \sin t, \quad t \in [0, 2\pi]$$

3. Pokaži, da ima  $f(x) = 3x + \sin(2x)$  inverzno funkcijo in izračunaj  $(f^{-1})'(3\pi)$ .
4. Izračunaj integral  $\int \frac{2+\sqrt{x+1}}{(x+1)^2-\sqrt{x+1}} dx$
5. Naj bo  $g$  zvezna funkcija. Ali posplošeni integral  $\int_0^1 \frac{g(x)}{x^2} dx$  konvergira ali divergira? Utemelji.

1. Naj bo  $z$  kompleksno število,  $z \neq 1$  in  $|z| = 1$ . Dokaži, da je število  $i \frac{z+1}{z-1}$  realno.
2. Poenostavi izraz:

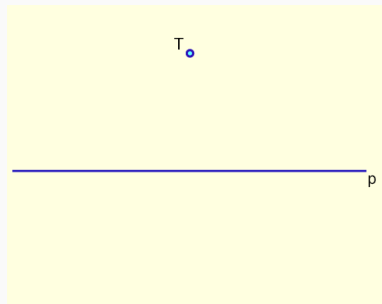
$$\frac{\frac{3+i}{2-2i} + \frac{7i}{1-i}}{1 + \frac{i-4}{4} - \frac{5}{2-3i}}$$

## Stolpci in slike

---

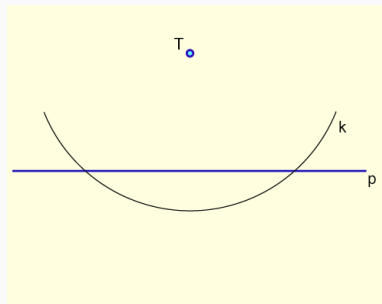
# Konstrukcija pravokotnice na premico $p$ skozi točko $T$

- Dani sta premica  $p$  in točka  $T$ .



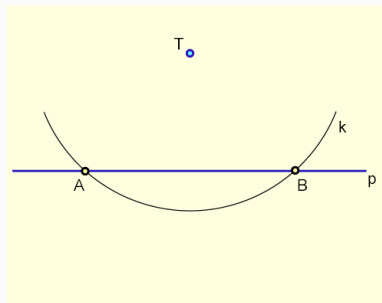
# Konstrukcija pravokotnice na premico $p$ skozi točko $T$

- Dani sta premica  $p$  in točka  $T$ .
- Nariši lok  $k$  s središčem v  $T$ .



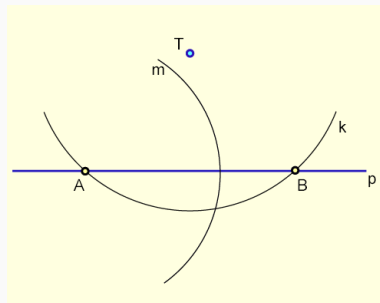
# Konstrukcija pravokotnice na premico $p$ skozi točko $T$

- Dani sta premica  $p$  in točka  $T$ .
- Nariši lok  $k$  s središčem v  $T$ .
- Premico  $p$  seče v točkah  $A$  in  $B$ .



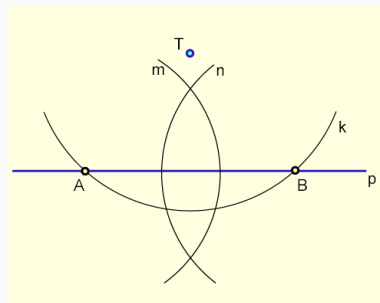
# Konstrukcija pravokotnice na premico $p$ skozi točko $T$

- Dani sta premica  $p$  in točka  $T$ .
- Nariši lok  $k$  s središčem v  $T$ .
- Premico  $p$  seče v točkah  $A$  in  $B$ .
- Nariši lok  $m$  s središčem v  $A$ .



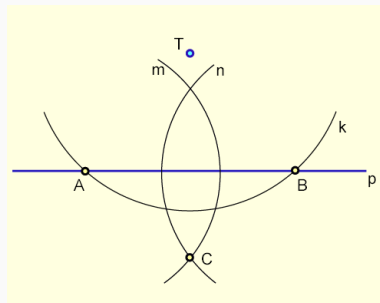
# Konstrukcija pravokotnice na premico $p$ skozi točko $T$

- Dani sta premica  $p$  in točka  $T$ .
- Nariši lok  $k$  s središčem v  $T$ .
- Premico  $p$  seče v točkah  $A$  in  $B$ .
- Nariši lok  $m$  s središčem v  $A$ .
- Nariši lok  $n$  s središčem v  $B$  in z enakim polmerom.



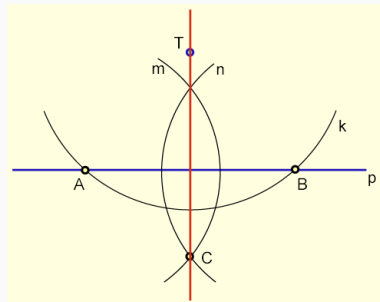
# Konstrukcija pravokotnice na premico $p$ skozi točko $T$

- Dani sta premica  $p$  in točka  $T$ .
- Nariši lok  $k$  s središčem v  $T$ .
- Premico  $p$  seče v točkah  $A$  in  $B$ .
- Nariši lok  $m$  s središčem v  $A$ .
- Nariši lok  $n$  s središčem v  $B$  in z enakim polmerom.
- Loka se sečeta v točki  $C$ .



# Konstrukcija pravokotnice na premico $p$ skozi točko $T$

- Dani sta premica  $p$  in točka  $T$ .
- Nariši lok  $k$  s središčem v  $T$ .
- Premico  $p$  seče v točkah  $A$  in  $B$ .
- Nariši lok  $m$  s središčem v  $A$ .
- Nariši lok  $n$  s središčem v  $B$  in z enakim polmerom.
- Loka se sečeta v točki  $C$ .
- Premica skozi točki  $T$  in  $C$  je pravokotna na  $p$ .



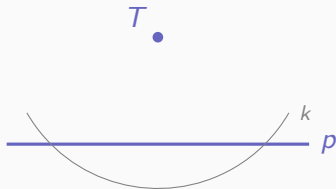
# Konstrukcija pravokotnice na premico $p$ skozi točko $T$

- Dani sta premica  $p$  in točka  $T$ .



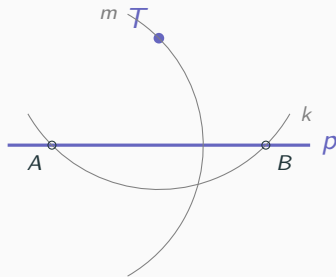
## Konstrukcija pravokotnice na premico $p$ skozi točko $T$

- Dani sta premica  $p$  in točka  $T$ .
- Nariši lok  $k$  s središčem v  $T$ .



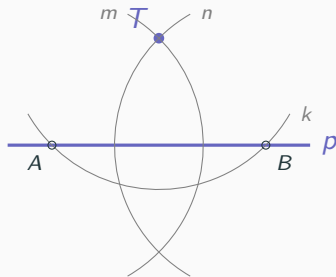
# Konstrukcija pravokotnice na premico $p$ skozi točko $T$

- Dani sta premica  $p$  in točka  $T$ .
- Nariši lok  $k$  s središčem v  $T$ .
- Premico  $p$  seče v točkah  $A$  in  $B$ .



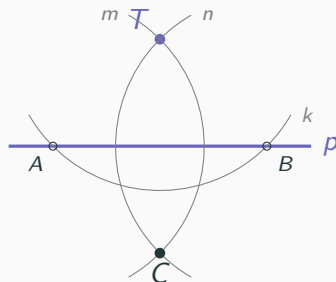
# Konstrukcija pravokotnice na premico $p$ skozi točko $T$

- Dani sta premica  $p$  in točka  $T$ .
- Nariši lok  $k$  s središčem v  $T$ .
- Premico  $p$  seče v točkah  $A$  in  $B$ .
- Nariši lok  $m$  s središčem v  $A$ .



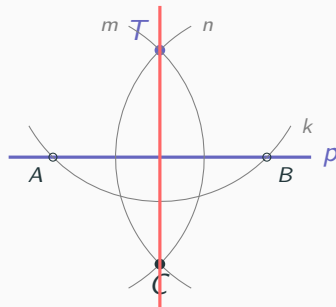
# Konstrukcija pravokotnice na premico $p$ skozi točko $T$

- Dani sta premica  $p$  in točka  $T$ .
- Nariši lok  $k$  s središčem v  $T$ .
- Premico  $p$  seče v točkah  $A$  in  $B$ .
- Nariši lok  $m$  s središčem v  $A$ .
- Nariši lok  $n$  s središčem v  $B$  in z enakim polmerom.



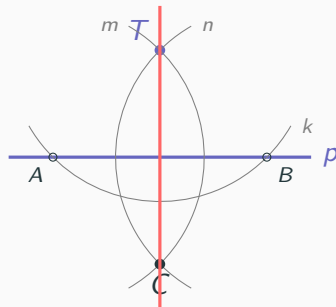
# Konstrukcija pravokotnice na premico $p$ skozi točko $T$

- Dani sta premica  $p$  in točka  $T$ .
- Nariši lok  $k$  s središčem v  $T$ .
- Premico  $p$  seče v točkah  $A$  in  $B$ .
- Nariši lok  $m$  s središčem v  $A$ .
- Nariši lok  $n$  s središčem v  $B$  in z enakim polmerom.
- Loka se sečeta v točki  $C$ .

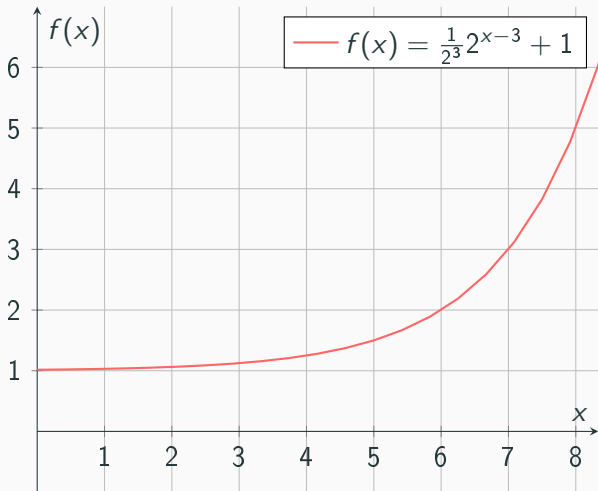


# Konstrukcija pravokotnice na premico $p$ skozi točko $T$

- Dani sta premica  $p$  in točka  $T$ .
- Nariši lok  $k$  s središčem v  $T$ .
- Premico  $p$  seče v točkah  $A$  in  $B$ .
- Nariši lok  $m$  s središčem v  $A$ .
- Nariši lok  $n$  s središčem v  $B$  in z enakim polmerom.
- Loka se sečeta v točki  $C$ .
- Premica skozi točki  $T$  in  $C$  je pravokotna na  $p$ .



## Graf funkcije s TikZ



**Paket beamer in tabel**

---

# Odkrivanje tabele po vrsticah

Včasih pride prav, da tabelo odkrivamo postopoma po vrsticah.

| Oznaka | A | B | C | D |
|--------|---|---|---|---|
|--------|---|---|---|---|

# Odkrivanje tabele po vrsticah

Včasih pride prav, da tabelo odkrivamo postopoma po vrsticah.

| Oznaka | A | B | C | D |
|--------|---|---|---|---|
| X      | 1 | 2 | 3 | 4 |

# Odkrivanje tabele po vrsticah

Včasih pride prav, da tabelo odkrivamo postopoma po vrsticah.

| Oznaka | A | B | C | D |
|--------|---|---|---|---|
| X      | 1 | 2 | 3 | 4 |
| Y      | 3 | 4 | 5 | 6 |

# Odkrivanje tabele po vrsticah

Včasih pride prav, da tabelo odkrivamo postopoma po vrsticah.

| Oznaka | A | B | C | D |
|--------|---|---|---|---|
| X      | 1 | 2 | 3 | 4 |
| Y      | 3 | 4 | 5 | 6 |
| Z      | 5 | 6 | 7 | 8 |

# Odkrivanje tabele po stolpcih

Tabelo lahko odkrivamo tudi po stolpcih, čeprav ni najlažje.

| Oznaka |  |
|--------|--|
| X      |  |
| Y      |  |
| Z      |  |

# Odkrivanje tabele po stolpcih

Tabelo lahko odkrivamo tudi po stolpcih, čeprav ni najlažje.

| Oznaka | A |
|--------|---|
| X      | 1 |
| Y      | 3 |
| Z      | 5 |

# Odkrivanje tabele po stolpcih

Tabelo lahko odkrivamo tudi po stolpcih, čeprav ni najlažje.

| Oznaka | A | B |
|--------|---|---|
| X      | 1 | 2 |
| Y      | 3 | 4 |
| Z      | 5 | 6 |

## Odkrivanje tabele po stolpcih

Tabelo lahko odkrivamo tudi po stolpcih, čeprav ni najlažje.

| Oznaka | A | B | C |
|--------|---|---|---|
| X      | 1 | 2 | 3 |
| Y      | 3 | 4 | 5 |
| Z      | 5 | 6 | 7 |

# Odkrivanje tabele po stolpcih

Tabelo lahko odkrivamo tudi po stolpcih, čeprav ni najlažje.

| Oznaka | A | B | C | D |
|--------|---|---|---|---|
| X      | 1 | 2 | 3 | 4 |
| Y      | 3 | 4 | 5 | 6 |
| Z      | 5 | 6 | 7 | 8 |

# Matematika, 2. del

## Zaporedja, algebra, grupe

---

# Zaporedja, vrste in limite

1. Naj bo  $\sum_{n=1}^{\infty} a_n$  absolutno konvergentna vrsta in  $a_n \neq -1$ .  
Dokaži, da je tudi vrsta  $\sum_{n=1}^{\infty} \frac{a_n}{1+a_n}$  absolutno konvergentna.
2. Izračunaj limito

$$\lim_{x \rightarrow \infty} (\sin \sqrt{x+1} - \sin \sqrt{x})$$

3. Za dani zaporedji preveri, ali sta konvergentni.

$$a_n = \underbrace{\sqrt{2 + \sqrt{2 + \cdots + \sqrt{2}}}}_{n \text{ korenov}}$$

$$b_n = \underbrace{\sin(\sin(\dots(\sin 1)\dots))}_{n \text{ sinusov}}$$

1. Vektorja  $\vec{c} = \vec{a} + 2\vec{b}$  in  $\vec{d} = \vec{a} - \vec{b}$  sta pravokotna in imata dolžino 1. Določi kot med vektorjema  $\vec{a}$  in  $\vec{b}$ .
2. Izračunaj

$$\begin{vmatrix} 1 & 1 & 1 & \dots & 1 \\ 1 & 2 & 3 & \dots & n \\ 1 & 2^2 & 3^2 & \dots & n^2 \\ \vdots & \vdots & \vdots & \ddots & \vdots \\ 1 & 2^{n-1} & 3^{n-1} & \dots & n^{n-1} \end{vmatrix}$$

Izračunaj naslednjo determinanto  $2n \times 2n$ , ki ima na neoznačenih mestih ničle. ??

Naj bo

1. Pokaži, da je  $G$  podgrupa v grupi ?? neničelnih kompleksnih števil za običajno množenje.
2. Pokaži, da je  $H$  podgrupa v aditivni grupi ?? ravninskih vektorjev za običajno seštevanje po komponentah.
3. Pokaži, da je preslikava  $f : H \rightarrow G$ , podana s pravilom ?? izomorfizem grup  $G$  in  $H$ .