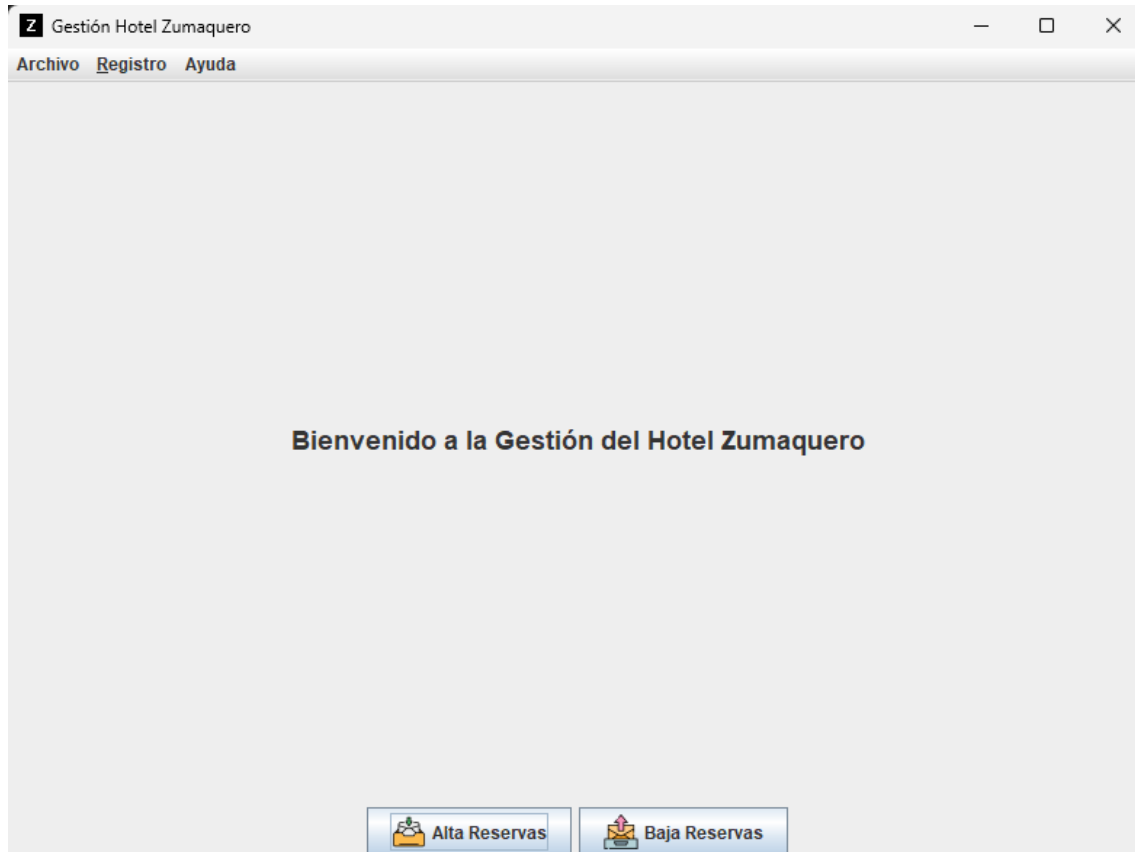


## Mi Programa para Gestión Hotelera

Diseñé una aplicación para la gestión de reservas de un hotel, creando así una interfaz simple y visualmente clara, siguiendo los principios de Jakob Nielsen.

### Ventana Principal



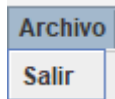
El título es visible desde el inicio. Incluye las opciones más importantes que son archivo, registro y ayuda. Encontramos dos botones en la parte inferior que reflejan claramente su funcionalidad con el texto y la imagen.

Desde que abres el programa y ves la ventana principal sabes lo que puedes hacer, ya que la interfaz te orienta. Los iconos y texto dejan bastante claro la funcionalidad sin necesidad de saber con anterioridad lo que hace.

## Barra Menú



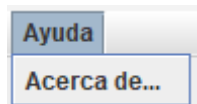
En esta barra encontramos “Menú Archivo” el cual nos permite salir del programa.



También encontramos el “Menú registro” compuesto por “Altas Reservas” y “Bajas Reservas” con atajos de teclado representados directamente en la ventana.



Menú “Ayuda” es aquel que incluye información sobre la aplicación y el desarrollador.



Los nombres son familiares para todo tipo de usuario y además saber los opciones que están disponibles.

### Panel Datos Cliente

Alta Reservas

Nombre:

Apellido:

DNI:

Fecha Entrada:

Telefono:

Fecha Salida:

Nº Dias Estancia:

11/11/2024

18/11/2024

Los campos están organizados, cada uno tiene una etiqueta que describe fácilmente lo que tenemos que rellenar. Para evitar así información errónea. Además tenemos los siguientes botones:

 Guardar

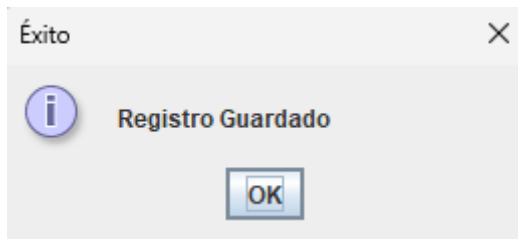
 Nuevo

 Imprimir a Documento

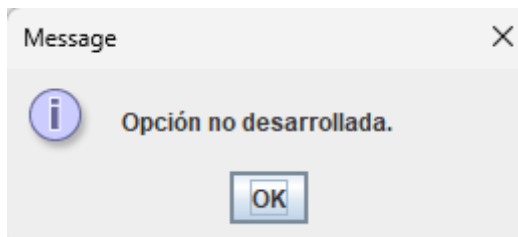
Donde esta diseñado para que el usuario pueda centrarse en el registro de datos fácilmente. Y las fotos y texto que acompaña cada una mantienen una estética coherente. Además los usuario pueden guardar, reiniciar el formulario fácilmente.

## Mensajes de información

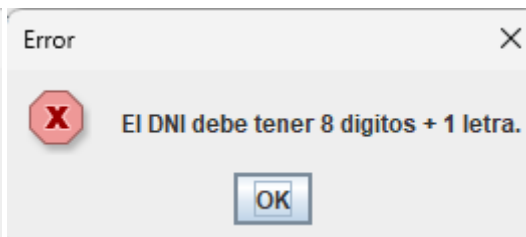
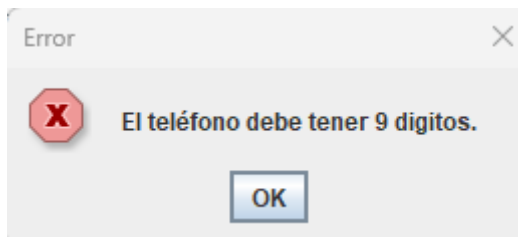
Cuando se guarda un registro, el usuario recibe una mensaje confirmando dicho registro “Registro Guardado”.



Podemos encontrar mensajes de que la aplicación no esta todavía desarrollada .



Y también mensajes de error por información incoherente. A continuación encontramos dos mensajes de error un de “Teléfono” (no puede tener mas de 9 dígitos) y el otro “DNI” (no puede tener mas de 8 dígitos y 1 letra).



## Colores

Alto Reservas

Nombre:  Apellido:

DNI:

Fecha Entrada:  Fecha Salida:

Nº Dias Estancia:

**Datos de Ingresos**

Cliente | Habitación

Datos Cliente

Datos Habitación

Tipo de Habitación: Simple

Nº de Habitaciones:

¿Niños? ☐

Edad de Niños:

Extras:

Importe Habitación:  Importe: 0€

Tipo de habitaciones:

Valoración del servicio:

Guardar Nuevo Imprimir a Documento

Use una gama profesional de colores, donde el encabezado uso un azul que transmite confianza y estabilidad. En el panel verde muestro así de forma más llamativa la información importante del programa. En el lado izquierdo de color rosa muestro un recuadro donde fácilmente se ve donde se imprimirá la información. Además uso un fondo claro para que destaquen los botones de la parte inferior. La gama de colores usada ha sido la siguiente:

MaybeMagic

5DF8C0 93,246,192  
HEX RGB



How Long Remembered♥

359BED 53,155,237  
HEX RGB



Day Seizure Pink

E333D6 227,51,214  
HEX RGB



## **Conclusión**

El diseño y colores hace que el usuario vea de forma sencilla las cosas, entienda la funcionalidad de cada elemento sin casi explicación previa.