



CAYETANO Manon

www.reallygreatsite.com

SOMMAIRE

- 01** MON PROFIL
- 02** COMPÉTENCES
- 03** PARCOURS SCOLAIRES
- 04** EXPÉRIENCES PROFESSIONNELLES
- 05** PROJETS PORTFOLIO
- 06** CONTACT

Mon **PROFIL**


Étudiante de 21 ans, je suis dans le monde de l'informatique depuis peu de temps, mais cet univers me passionne depuis le début.
J'aime en découvrir et apprendre plus.
Je suis une personne persévérante, créative et curieuse.



Manon Cayetano
Etudiante à ECV

Compétences


Je suis actuellement dans les domaines du Design et de Développement Web, mais j'ai notamment appris le dessin et la base du Marketing SEO.



Développement Web



Web Design



Dessins



Marketing SEO

Parcours SCOLAIRE

Après mon BAC en STI2D Option SIN, je suis partie en DUT MMI (Métier du multimédia et de l'internet).

Ce diplôme m'a fait prendre conscience de mon intérêt pour la partie graphique d'un site. Puis j'ai continué en Licence Pro Développement Web pour mieux apprendre la partie Programmation d'un site web.

Aujourd'hui, je continue avec un Bachelor en 3e Année pour améliorer ma partie conception et graphique.

2020 - 2022
DUT MMI

IUT - Arles

2022 - 2023
Licence Pro Développement Web

IUT - Aix-en-Provence


2023 - 2024
Bachelor 3 Conception UI

ECV - Aix-en-Provence

Expériences PROFESSIONNELLE

J'ai pu dans le cadre d'une formation faire une alternance en développement web.

J'ai pu également faire deux stages. L'un centré développement et l'autre plus médias.



**Alternance Développement
Web**



Stage Développement Web



Stage B2P

project **PORTFOLIO**

Lors de mon parcours, j'ai pu réaliser plusieurs types de projets certains dans le Développement Web, d'autres dans le Design à l'aide de certains. Parfois en groupe, parfois seul.

01

**Développement
Design**

02

Logiciels

03

Groupe / Seule

LOGICIEL DE RÉSERVATION DE SALLE

Lors de mon stage en Développement Web j'ai dû développer un site web qui permet de réserver des salles de réunion pour l'entreprise.

Contexte : l'entreprise possède trois salles de réunion. Pour permettre une meilleure gestion de l'emploi du temps des salles, ils avaient besoin d'un système de réservation.

Pour cela, j'ai développé le site web en HTML, CSS, PHP à l'aide du Framework Symfony. J'ai également conçu la partie graphique du site web avec le choix des couleurs, les pictogrammes, ...

	lun. 30/05	mar. 31/05	mer. 01/06	jeu. 02/06	ven. 03/06
all-day					
09 h		09:30 - 11:30 Test	09:00 - 10:30 dfd		
10 h	10:00 - 12:00 Réunion2				
11 h		11:00 - 12:00 Bonne question	11:00 - 12:00 Réunion		
12 h			12:00 - 13:30 dfd		
13 h					
14 h	14:00 - 15:00 salut				
15 h	15:00 - 17:00 test	15:00 - 16:00 testnew			
16 h		16:00 - 17:00			

Gestion des utilisateurs

[Créer un utilisateur](#)[Rechercher](#)[Tous les utilisateurs](#)



Test Test
test@gmail.com

[Modifier](#)




Personne Personne
personne@gmail.com

[Modifier](#)



Manon Cayetano
manon@gmail.com

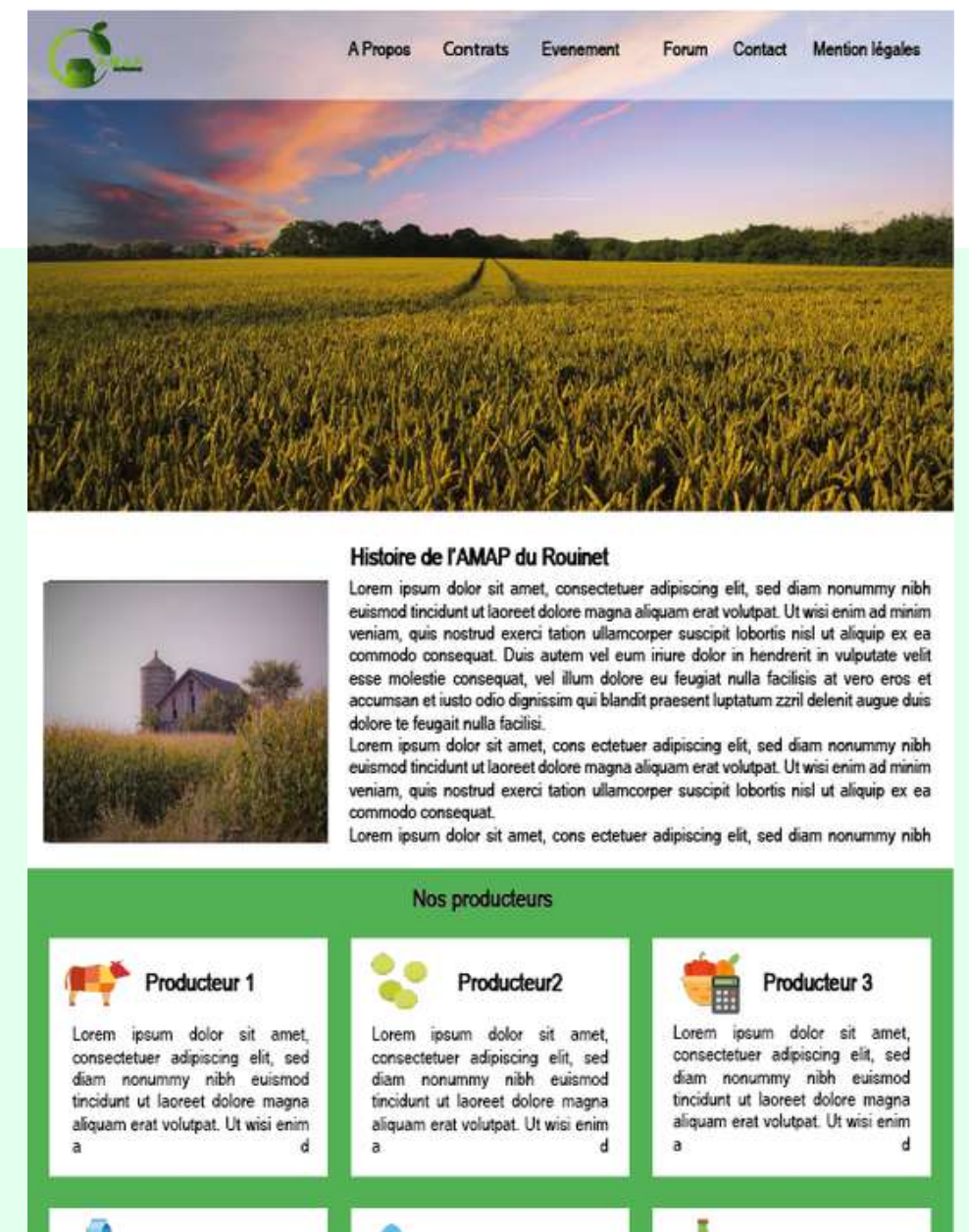
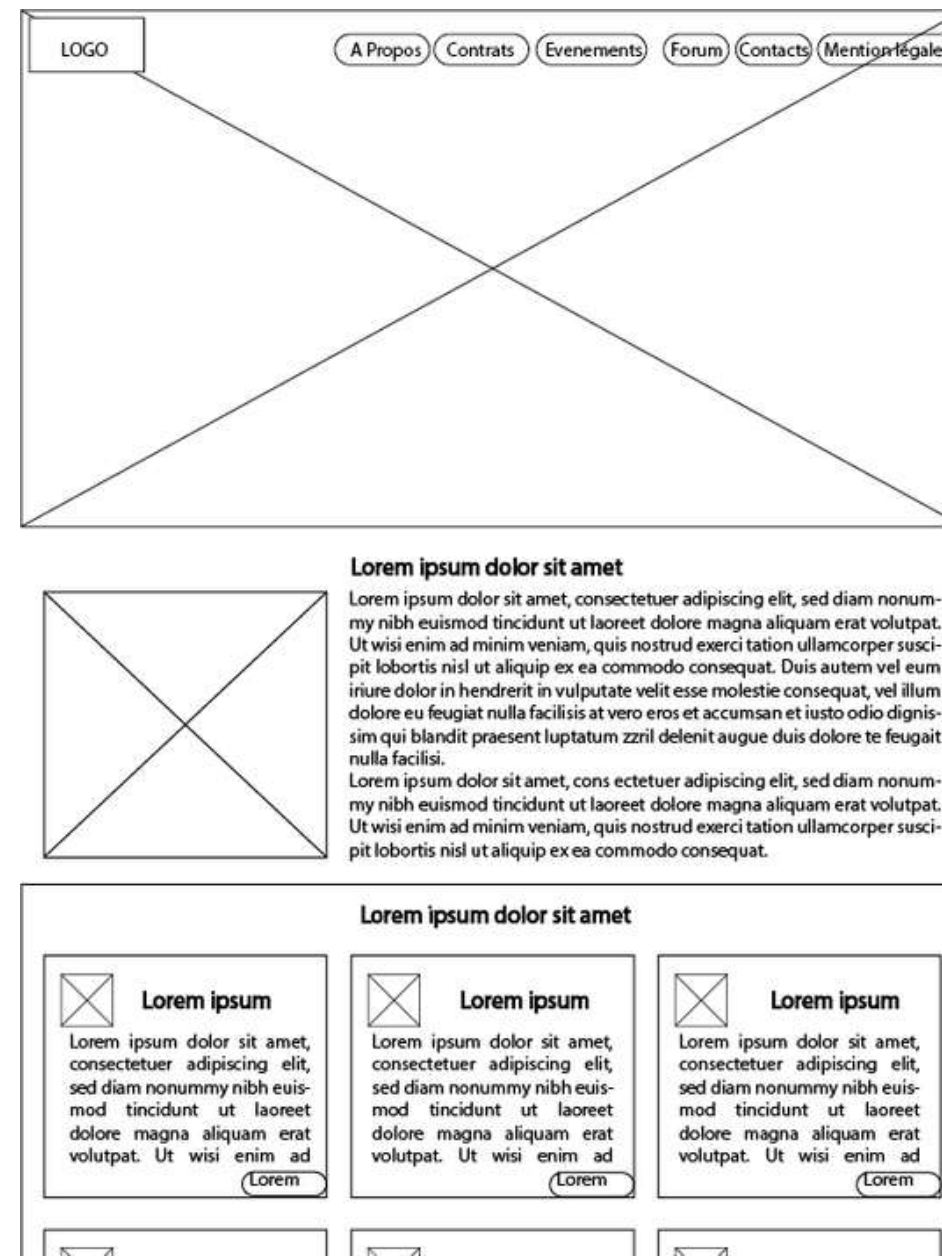

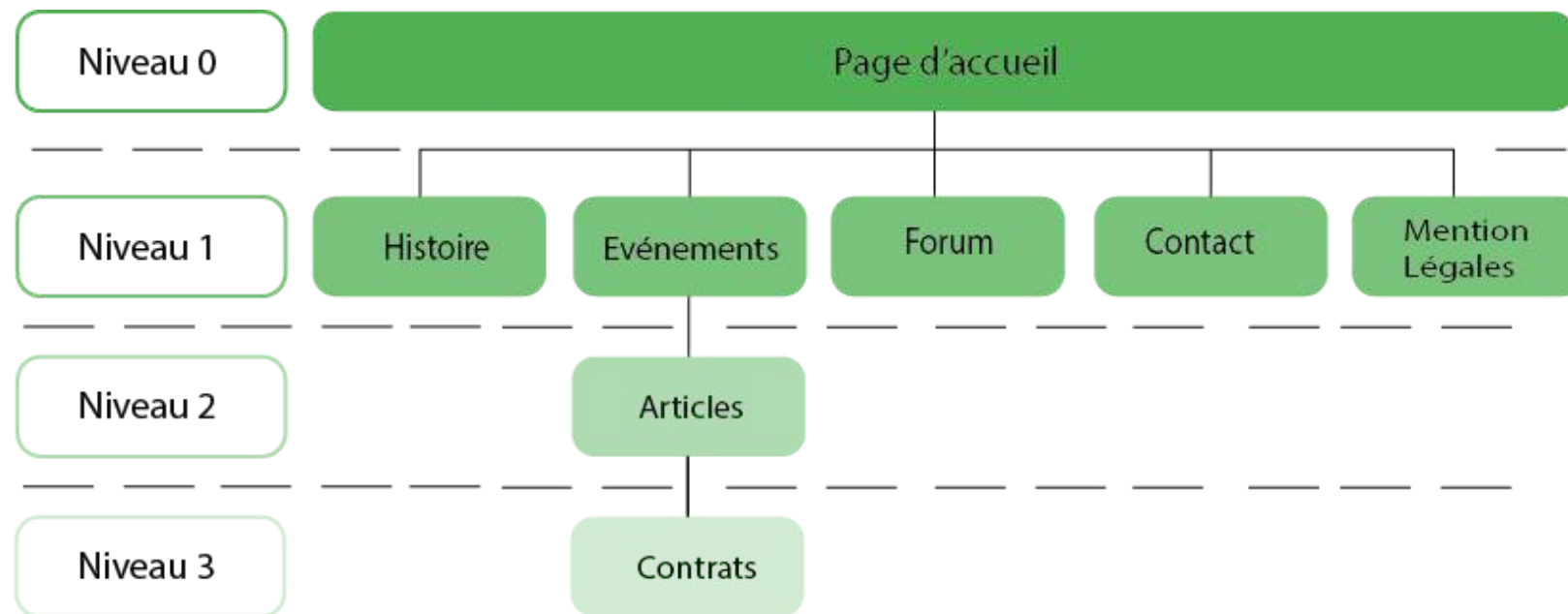
[Modifier](#)

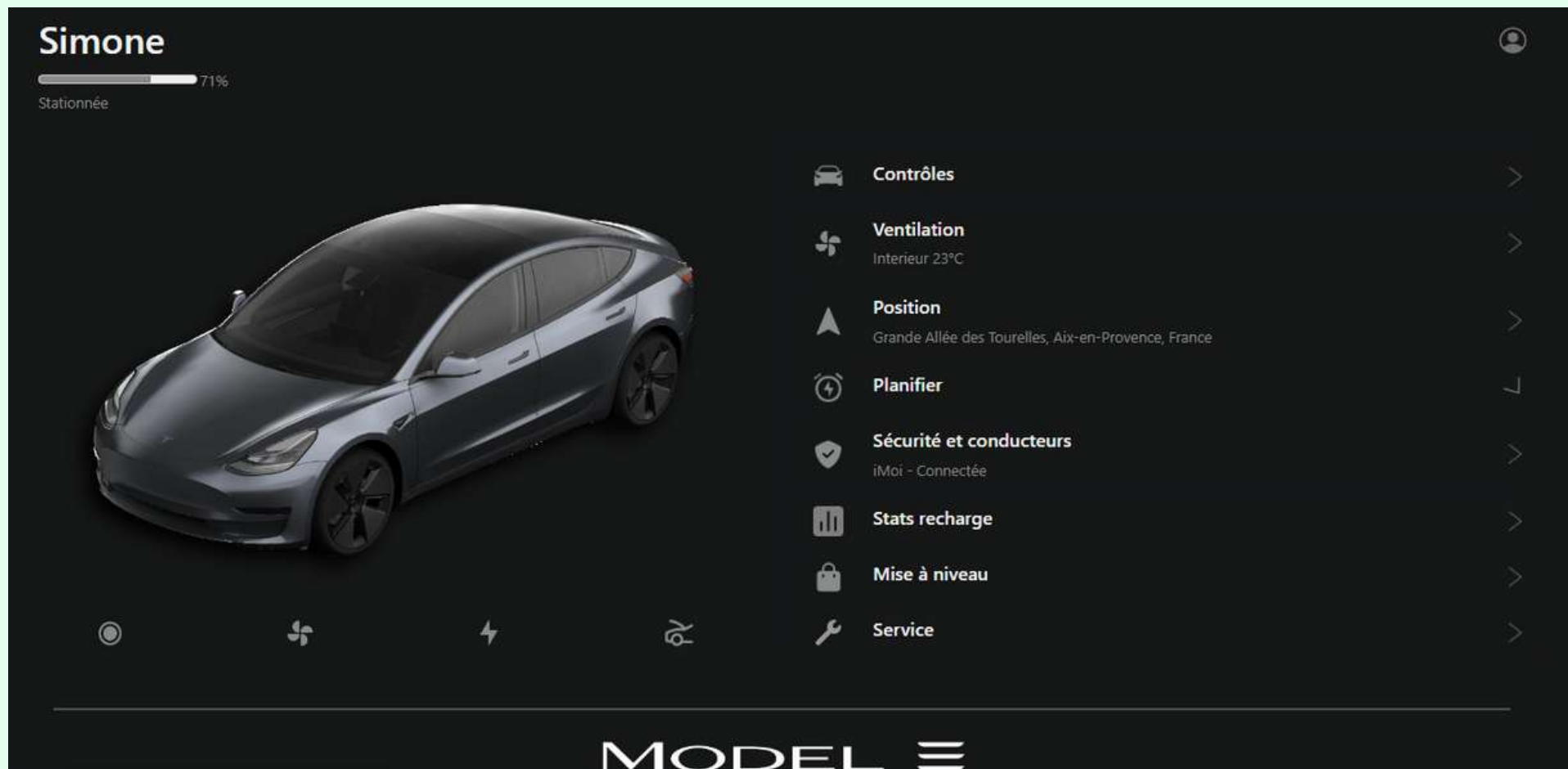


SITE WEB AMAP

Lors d'un projet tuteuré, nous avons eu la chance de pouvoir travailler avec une association qui avait besoin d'un site web.

Pour cela, nous avons commencé par faire des zoning, des wireframe puis une fois validé nous avons conçu les maquettes.





PROJET TESLA AVEC LA CLASSE



Pour nous évaluer le professeur nous a mis comme défi de faire l'application Tesla adaptée sur tous les écrans ce qui n'est pas encore possible aujourd'hui.

Nous avons eu deux mois pour le faire avec un groupe d'une trentaine de personnes.

Pour faire cela nous avons fait notre propre MVC, pour nous organiser, nous utilisons la méthode agile, car nous nous sommes repartis sous plusieurs petits groupes.

CRÉTION D'UNE IDENTITÉ POUR UN FOOD TRUCK

Au cours de ma formation, nous avons eu pour projet de créer l'identité d'un food truck nommé Bruncô. Comme son nom l'indique, le food truck propose principalement des brunchs. Pour ma part, j'ai choisi un food truck qui propose des brunchs asiatiques d'où les baguettes et le bol. J'ai pour cela utilisé le logiciel Figma.

Logo Final

BAGUETTES

BOL DE NOUILLES



Site Web



Recherche de Logos




<https://www.figma.com/file/X5j36ejMLg0NV84m7HpR2F/Site-web-%2F-Emailing?type=design&node-id=0%3A1&t=GuNKKGTlr9EqQ1z9-1>



ILLUSTRATION

Jusqu'à maintenant j'ai pu faire beaucoup d'illustration.
Beaucoup sont via Illustrator et d'autres sur PhotoShop





CONTACT

06 44 30 39 50

LinkedIn : [manon cayetano](#)

manoncayetano@outlook.com