

DEVELOBIRD

Pagina Web

DESARROLLO

En este documento desarrollare todo el procedimiento para realizar la pagina web basada en una empresa ficticia.

Juan Manuel De Aragon

Laboratorio III

Introduccion

Este es un proyecto presentado en la materia Laboratorio 3, el cual tenia como finalidad que demostramos nuestras capacidades como desarrolladores asi tambien mostrar nuestros conocimientos de Bootstrap. La modalidad del trabajo implicaba presentar una pagina web la cual debia utilizar recursos ya presentados durante la clase. El tema de la pagina era a decision de cada uno de los alumnos. Por ello, luego de hacer distintas pruebas, selecciono la opcion de trabajar sobre una empresa no existente, y utilizar la pagina web como presentacion de la misma.

El desarrollo

Primera Parte: BRAINSTORM

Todo comenzo con plantear de que podria tratar la pagina, las ideas presentadas fueron las siguientes:

- Un curriculum vitae
 - Se desarrollarian aspectos de mi persona o alguien ficticio
 - Seria para presentarse a un trabajo
- Presentacion de un producto
 - Crear un producto ficticio o ya existente y desarrollar una pagina que lo presentase al publico para promocionarlo
- Resumen de un viaje
 - Una pagina web que relate de a poco un viaje a cierto lugar
 - Deberia incluir muchas imágenes y poco texto
- Empresa
 - Crear una pagina web que cuente sin mucho detalle de que trata una empresa
- Revista digital/ Diario
 - Una plataforma donde se desarrollaran eventos de la actualidad
 - Entrevistas a individuos
 - Propagandas
- Plataforma de videos
 - Un espacio digital donde se permita la visualizacion y descarga de videos

Al final, decidi encarar por la empresa, ya que era para la cual tenia mas interes y considere que me permitiria desarrollarme sin ninguna traba, teniendo mas libertad creativa que en otras ideas.

Segunda Parte: La creacion de la empresa

Esta parte iba a ser la mas complicada de todas, ya que implicaba crear una empresa la cual tuviese un atractivo particular que la diferenciase de las otras, asi tambien originalidad al momento de presentarse ante la competencia.

Como nombre para la empresa elegi Develobird, el cual fue con la intencion de hacer un juego de palabras entre “Developer” (Desarrollador en ingles) y “Bird” (Pajaro en ingles).

A partir de ello, planteo la idea de que esta empresa fuese algo relacionado con mi entorno, por lo que decidi que la misma se dedicase al desarrollo de software.

Tercera parte: La identidad de la empresa y la pagina

Algo muy importante al momento de desarrollar una pagina basada en una empresa, es intentar de definir una identidad de la empresa, con la cual seria mas simple poder desarrollar el estilo de la pagina.


La primera parte fue crear un logo, el cual desarrolle yo mismo desde una pagina web llamada Figma.

El planteo era relacionar un pajaro junto a la electronica, y a partir de ello crear un icono.







La primera version era demasiado alargada y no era tan comprensible la parte inferior que representaba una base de datos.

Finalmente, decidi combinar una computadora con el mismo pajaro previamente para poder mostrar de manera mas simple a que referia el nombre de la empresa, dejando el logo final:



Tener un solo color solido permite que si se desea cambiar a otro color para adaptarlo a otra situacion, es mas simple.

Para poder trabajar de manera mas simple en la pagina, decidi seleccionar una paleta de colores con la cual trabajaria dentro de toda la pagina, esa paleta busco tener colores mas oscuros asi tambien un color vibrante que permita el contraste con el resto, dejando un estilo simple pero muy caracteristico que le brinda un estilo muy moderno.

			
#082032	#2C394B	#334756	#FF4C29
rgb(8, 32, 50)	rgb(44, 57, 75)	rgb(51, 71, 86)	rgb(255, 76, 41)



Cuarta parte: El desarrollo de la pagina

Algo importante en el trabajo era plantear con que se iba a realizar la pagina, obviamente implicaria el uso de Bootstrap, el cual esta arraigado al uso de HTML, CSS, pero a traves de otros lenguajes fue posible mejorar la calidad de esta pagina, agregando elementos de JS.

Para finalizar con el proyecto, era necesario seleccionar una de las plantillas de Bootstrap que se nos brindo, entre ellas, busque la que me parecia mas adecuada para la pagina. Las modificaciones fueron variadas, aunque las mas importantes fueron las de la informacion que brindaba la pagina sobre la empresa, no solo de manera textual, sino que tambien de manera visual.

La primera parte fue desarrollada a partir de ciertas preguntas que eran necesario responder en pocas palabras dentro de la pagina:

- Quienes somos?
- Que somos capaces de hacer?
- Que nos diferencia del resto?
- Hay un interes del publico?

La segunda parte implicaba en mostrar imágenes que llamasen la atencion del usuario o cliente que la viese, brindando informacion a traves de imágenes y no solo un apelativo visual.

Conclusion

Este proyecto fue realizado con la intencion de explotar mis capacidades como desarrollador y intentar de aprender un poco mas sobre temas los cuales no conocia en su totalidad.