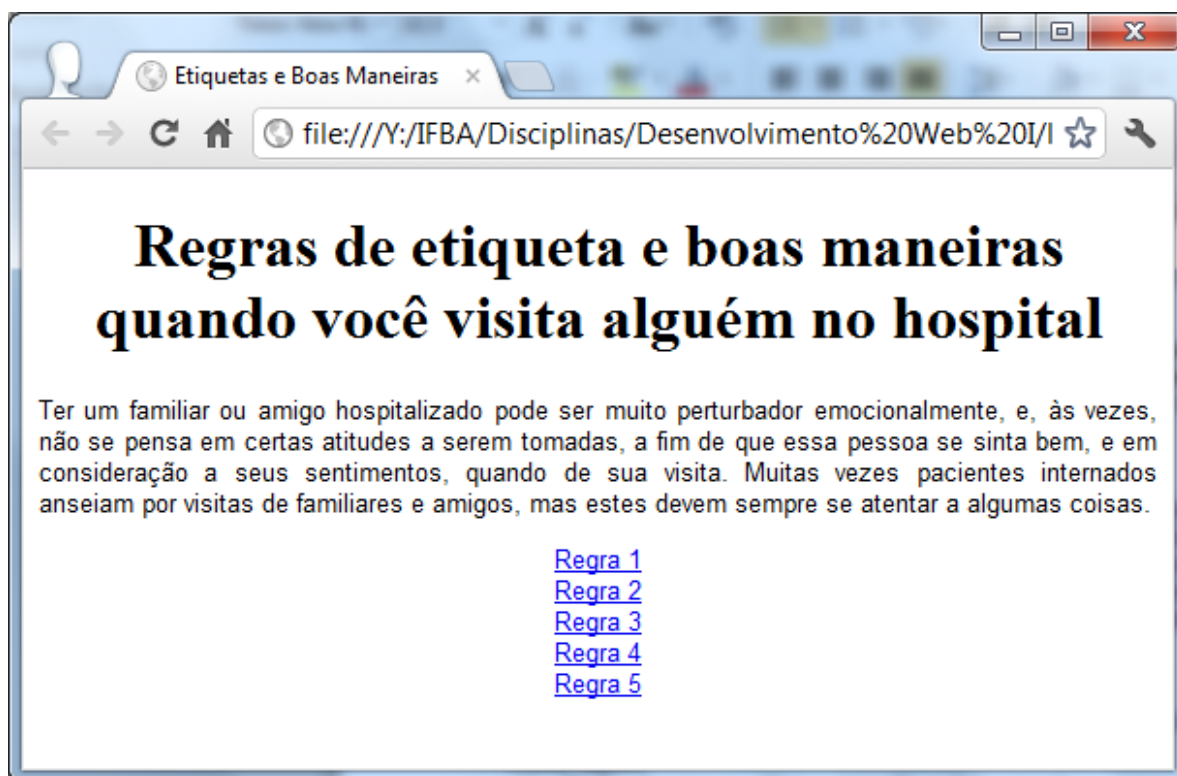
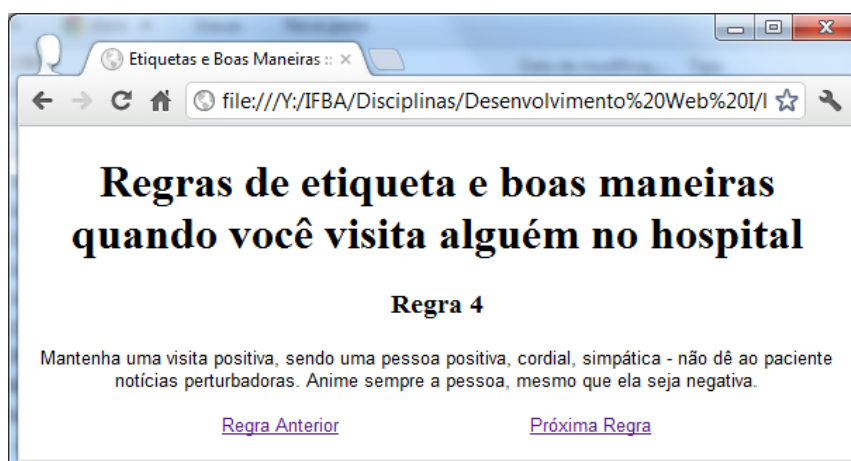


1. Desenvolver um manual online de etiquetas e boas maneiras para orientação de usuários que desejam fazer uma visita a uma pessoa hospitalizada, conforme especificações abaixo:
 - Uma página principal, de nome “questao01.html”, com a aparência abaixo:



- 5 páginas, de nomes “regra1.html”, “regra2.html”, “regra3.html”, “regra4.html” e “regra5.html” respectivamente, contendo informações sobre regras de etiqueta e boas maneiras, com a aparência abaixo:



Observações:

- ✓ Diferenças de conteúdo entre as páginas: número da regra e descrição da regra, conforme tabela abaixo:

Regra 1	Se não for um familiar próximo, entre em contato com a família da pessoa ou o hospital para saber se, e quando, você pode visitar a pessoa internada.
Regra 2	Se for possível, ligue para o paciente e lhe pergunte se ele está disposto a receber visitas.
Regra 3	Esteja atento ao fato de que a pessoa poderá ficar cansada à medida que sua visita prossegue. Se perceber que a pessoa está querendo dormir ou ficando cansada, mesmo que esteja há pouco tempo com ela, despeça-se e visite-a noutro dia.
Regra 4	Mantenha uma visita positiva, sendo uma pessoa positiva, cordial, simpática - não dê ao paciente notícias perturbadoras. Anime sempre a pessoa, mesmo que ela seja negativa.
Regra 5	Se o quarto de hospital for compartilhado, cumprimente os pacientes restantes e suas visitas quando chegar e quando sair; se achar oportuno deseje-lhe melhoras também.

2. Criar uma página com o layout abaixo:

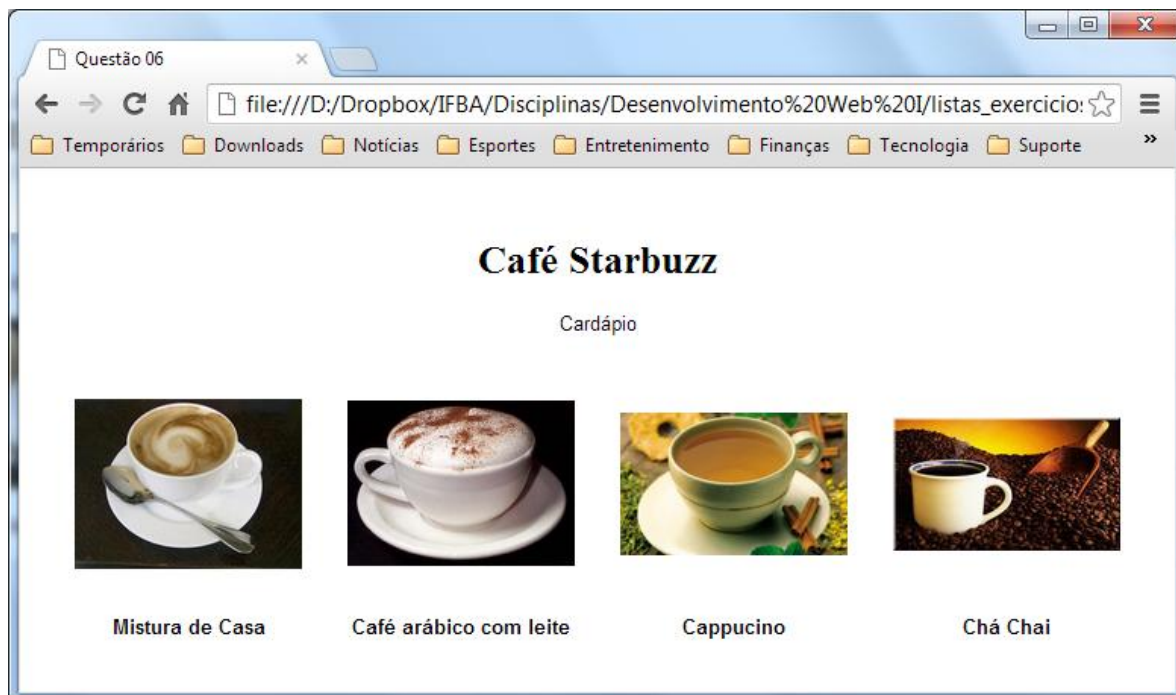
The screenshot shows a web browser window with a single tab titled 'Questão 01'. The address bar displays the file path: 'file:///D:/Dropbox/IFBA/Disciplinas/Desenvolvimen'. The main content area features a form titled 'Ficha Cadastral' with the following fields and controls:

- Nome:** A single-line text input field.
- RG:** A single-line text input field.
- C.P.F.:** A single-line text input field.
- Endereço:** A single-line text input field.
- Sexo:** A dropdown menu currently showing 'Masculino'.
- Data Nascimento:** A single-line text input field.
- Situação Civil:** Three radio button options: 'Solteiro(a)', 'Casado(a)', and 'Viúvo(a)'. The 'Solteiro(a)' option is selected.
- Limpar Dados:** A button located below the radio buttons.

Observação:

- Botão com o propósito de restaurar os conteúdos iniciais dos campos do formulário.

3. Criar uma página com links para receitas, conforme layout abaixo:

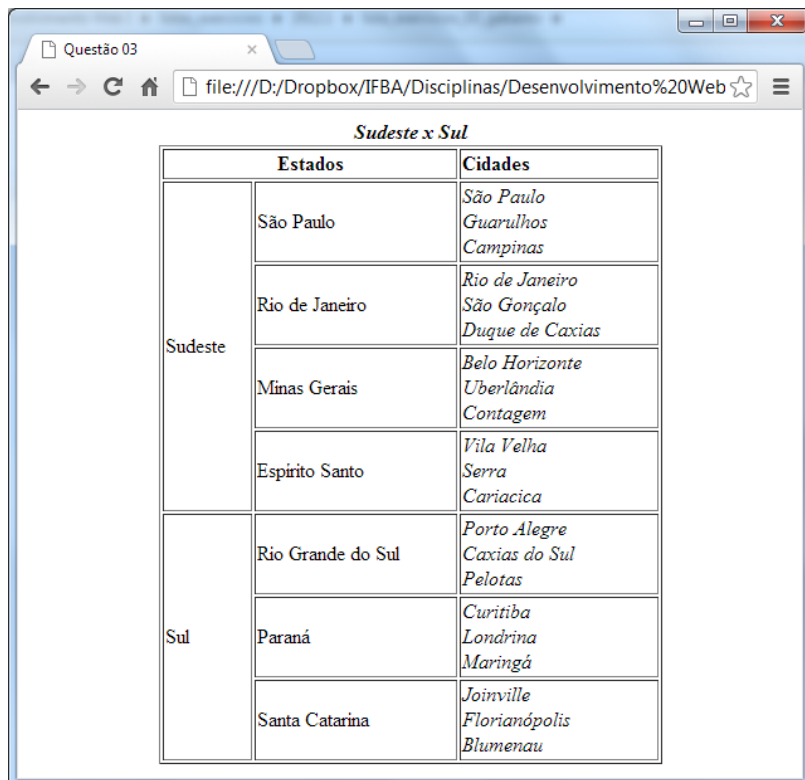


Relação de descrições e preços das receitas:

Receita	Descrição	Preço
Mistura de Casa	Expresso, leite fervido e xarope de chocolate.	R\$ 2,35
Café arábico com leite	Uma mistura de expresso, leite fervido e espuma.	R\$ 1,89
Cappucino	Uma bebida condimentada com chá preto, especiarias, leite e mel.	R\$ 1,85
Chá Chai	Uma mistura suave e delicada de cafés do México, Bolívia e Guatemala.	R\$ 2,35



4. Criar uma página com o layout abaixo:



	Estados	Cidades
Sudeste	São Paulo	<i>São Paulo</i> <i>Guarulhos</i> <i>Campinas</i>
	Rio de Janeiro	<i>Rio de Janeiro</i> <i>São Gonçalo</i> <i>Duque de Caxias</i>
	Minas Gerais	<i>Belo Horizonte</i> <i>Uberlândia</i> <i>Contagem</i>
	Espírito Santo	<i>Vila Velha</i> <i>Serra</i> <i>Cariacica</i>
Sul	Rio Grande do Sul	<i>Porto Alegre</i> <i>Caxias do Sul</i> <i>Pelotas</i>
	Paraná	<i>Curitiba</i> <i>Londrina</i> <i>Maringá</i>
	Santa Catarina	<i>Joinville</i> <i>Florianópolis</i> <i>Blumenau</i>

Observações:

- Textos: uso de fontes padrões (tipo e tamanho);
- Título da tabela: em formato itálico e negrito;
- Borda, espaçamento entre células e espaçamento interno padrões;
- Nome das cidades: em formato itálico.

