

PostContenido 2 - Unidad 2

Esteban Mauricio Calderón Bayona

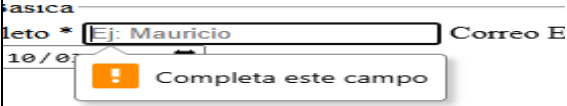
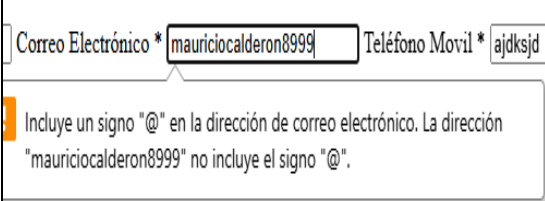
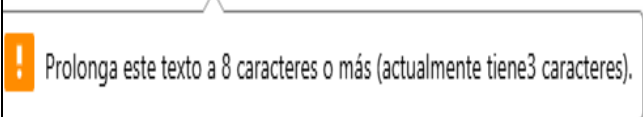
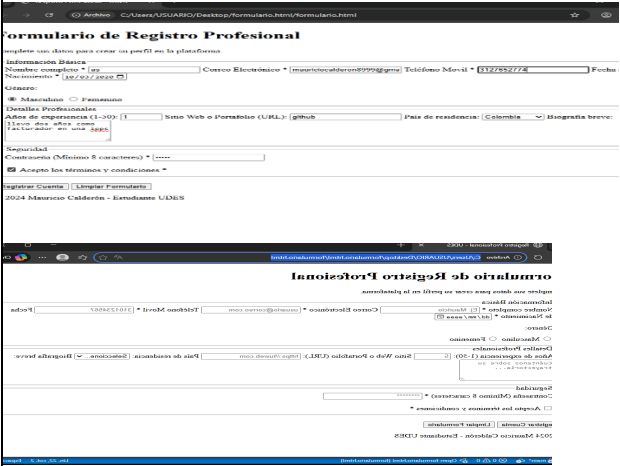
Universidad de Santander

Programación web

Jhonatan Castillo

21/02/2026

Tabla

Prueba	Acción	Resultado (Captura)
Campo requerido	Intentar enviar vacío	
Email inválido	Escribir 'abc123'	
Contraseña corta	Escribir '123'	
Navegadores	Abrir en Chrome vs Edge	

1. Captura del Formulario Vacío

← → ↻ ⓘ Archivo C:/Users/USUARIO/Desktop/formulario.html/formulario.html ☆ ⓘ ⋮

Formulario de Registro Profesional

Complete sus datos para crear su perfil en la plataforma.

Información Básica

Nombre completo *

Ej: Mauricio

Correo Electrónico *

usuario@correo.com

Teléfono Movil *

3101234567

Fecha de Nacimiento *

dd/mm/aaaa

Género:

☐ Masculino ☐ Femenino

Detalles Profesionales

Años de experiencia (1-50):

5

Sitio Web o Portafolio (URL):

https://tuweb.com

País de residencia:

Seleccione...

Biografía breve:

Cuéntenos sobre su trayectoria...

Seguridad

Contraseña (Mínimo 8 caracteres) *

☐ Acepto los términos y condiciones *

Registrar Cuenta

Limpiar Formulario

© 2024 Mauricio Calderón - Estudiante UDES

esta captura se observa la estructura inicial del formulario de registro para la **Red Social Profesional**. Se han implementado tres secciones principales utilizando etiquetas <fieldset> y <legend> para agrupar lógicamente la información: Información Básica, Detalles Profesionales y Seguridad. Se evidencia el uso de atributos de UX como placeholder en todos los campos de texto para guiar al usuario y el atributo autofocus en el campo de nombre.

2. Captura del Formulario Lleno

Formulario de Registro Profesional

Complete sus datos para crear su perfil en la plataforma.

Información Básica

Nombre completo *

esteban

Correo Electrónico *

mauriciocalderon8999

Teléfono Movil *

3127652774

Fecha de Nacimiento *

10/03/2020

Género:

☒ Masculino ☐ Femenino

Detalles Profesionales

Años de experiencia (1-50):

1

Sitio Web o Portafolio (URL):

github

País de residencia:

Colombia

Biografía breve:

llevo dos años como facturador en una SPPS

Seguridad

Contraseña (Mínimo 8 caracteres) *

.....

☒ Acepto los términos y condiciones *

Registrar Cuenta

Limpiar Formulario

© 2024 Mauricio Calderón - Estudiante UDES

Se presenta el formulario de registro para el escenario de Red Social Profesional. La interfaz utiliza etiquetas semánticas de HTML5 para agrupar la información en tres bloques lógicos mediante el uso de <fieldset> y <legend> (Información Básica, Detalles Profesionales y Seguridad), cumpliendo con los estándares de accesibilidad y estructura lógica

Capture 3 : errores

Correo Electrónico * mauriciocalderon8999 Teléfono Movil * ajdksjd

! Incluye un signo "@" en la dirección de correo electrónico. La dirección "mauriciocalderon8999" no incluye el signo "@".

No poner el @

Basica

Nombre completo * Ej: Mauricio Correo E

10 / 0

! Completa este campo

Dejar una casilla sin llenar

Movil * ajdksjd Fecha c

! Haz coincidir el formato solicitado. Debe contener 10 dígitos

Debe tener 10 digitos numéricos

CAPTURE 4: ABRIR EN VARIOS NAVEGADORE

Formulario de Registro Profesional

complete sus datos para crear su perfil en la plataforma.

Información Básica

Nombre completo * as Correo Electrónico * mauriciocalderon8999@gmail.com Teléfono Movil * 3127652774 Fecha de Nacimiento * 10/03/2020

Género:

☒ Masculino ☐ Femenino

Detalles Profesionales

Años de experiencia (1-50): 1 Sitio Web o Portafolio (URL): github País de residencia: Colombia Biografía breve: llevo dos años como facturador en una ipps

Seguridad

Contraseña (Mínimo 8 caracteres) *

☒ Acepto los términos y condiciones *

Registrar Cuenta Limpiar Formulario

2024 Mauricio Calderón - Estudiante UDES

Asi se ve en Chrome

Formulario de Registro Profesional

complete sus datos para crear su perfil en la plataforma.

Información Básica

Nombre completo * Ej: Mauricio Correo Electrónico * usuario@correo.com Teléfono Movil * 3101234567 Fecha de Nacimiento * dd/mm/aaaa

Género:

☐ Masculino ☐ Femenino

Detalles Profesionales

Años de experiencia (1-50): 5 Sitio Web o Portafolio (URL): https://tuweb.com País de residencia: Seleccione... Biografía breve: Cuéntenos sobre su trayectoria...

Seguridad

Contraseña (Mínimo 8 caracteres) *

☐ Acepto los términos y condiciones *

Registrar Cuenta Limpiar Formulario

2024 Mauricio Calderón - Estudiante UDES

Así se ve Edge

¿Se ve igual en ambos? La estructura y el orden son idénticos porque dependen del HTML5. Sin embargo, existen variaciones mínimas en el sombreado de los bordes y el espaciado de los campos (*padding*).

¿Los controles de fecha/número lucen diferentes? Sí. **Chrome** presenta un selector de fecha con diseño gris y minimalista. **Edge** utiliza una interfaz propia con botones más grandes y un estilo visual alineado con el sistema operativo Windows.

¿Los mensajes de validación son iguales? No. Aunque el texto de advertencia es similar, **Chrome** usa burbujas blancas con bordes redondeados y sombra. **Edge** muestra globos de notificación con un estilo más cuadrado y fuentes distintas para indicar errores como *"Rellene este campo"*.