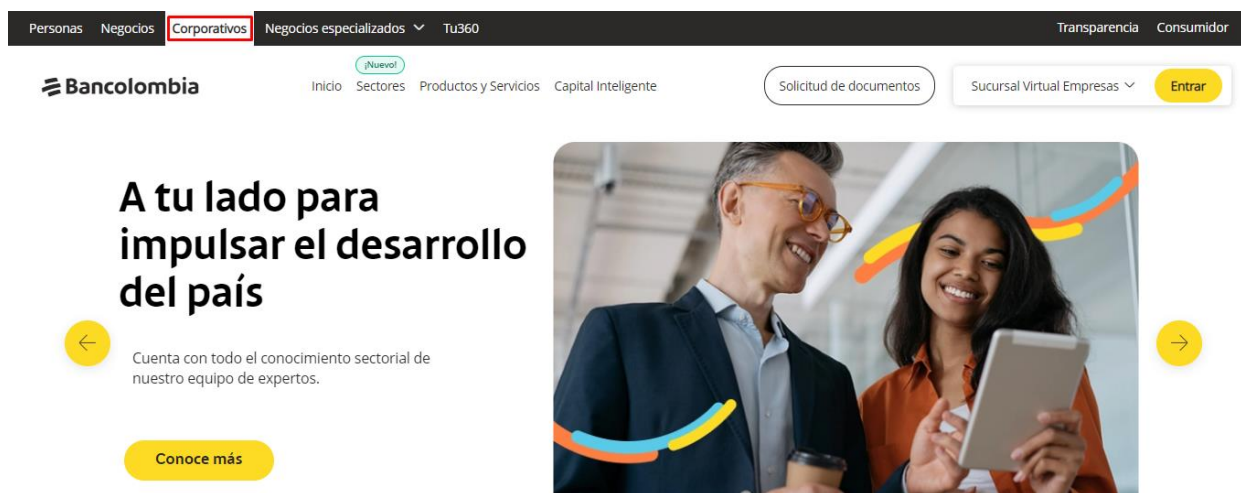


Skill Hacking Banistmo

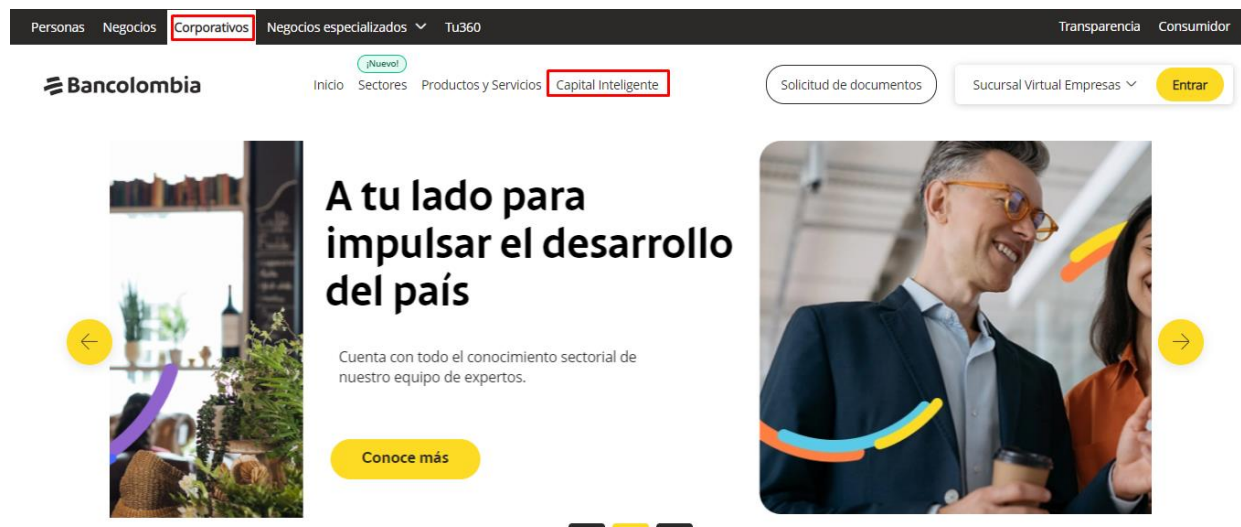
Reto técnico de Automatización

Realice una automatización que acceda al siguiente sitio: <https://www.bancolombia.com/personas> y haga los siguientes pasos:

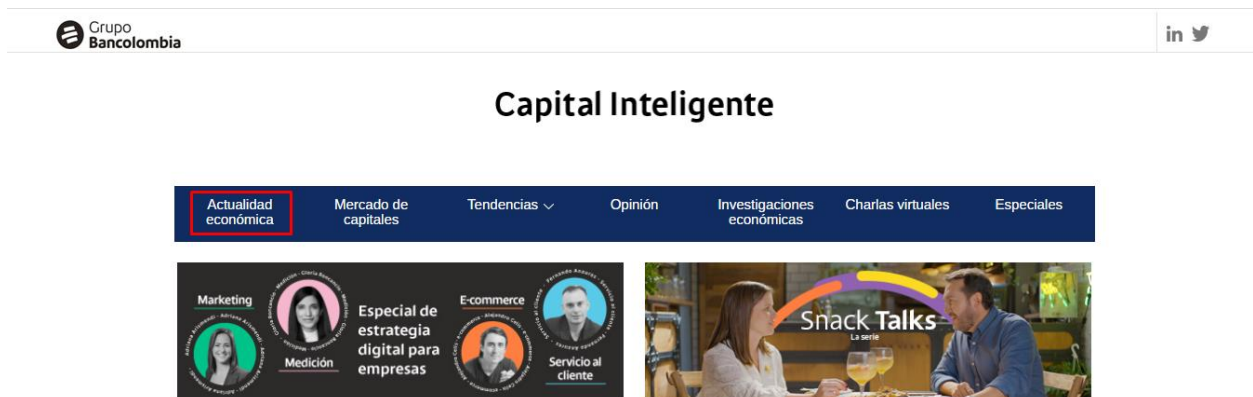
1. Ingresar a la opción “Corporativos”:



2. Ingresar a la opción “Capital Inteligente”:



3. Seleccionar la opción “Actualidad económica”



4. En la sección “ Actualidad Económica y Sectorial”, seleccionar el reporte “OPEP+ aumentará la oferta de petróleo en julio de 2021”

Actualidad Económica y Sectorial

Acontecer del mundo empresarial y de los principales sectores de la economía.



OPEP+ aumentará la oferta de petróleo en julio de 2021

23 de junio 2021

Luego de la más reciente reunión por parte de los miembros de la OPEP+ y las diferentes coyunturas anunciadas, el mercado se enfrenta a una dinámica de reactivación. Conozca aquí los hechos más destacados del sector petrolero en el contexto nacional, internacional y corporativo.

[Petróleo](#)
[Sector hidrocarburos](#)
[Gas](#)
[Descargables](#)

5. Al final de la página de clic a la imagen para descargar el informe completo:

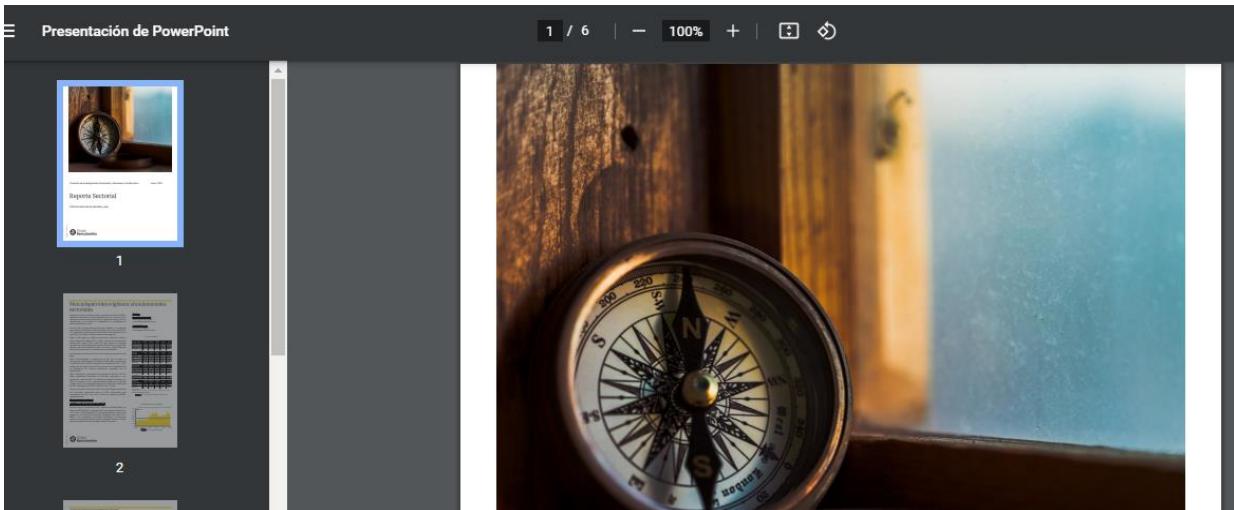
Otros hechos destacados del sector petróleo en mayo

De acuerdo con nuestros especialistas en la materia, tras la última reunión de la OPEP+ y la coyuntura actual, el mercado se enfrenta a una dinámica de reactivación, por ello, es necesario vigilar cuatro temas. ¿Cuáles son?

Le invitamos a conocer la respuesta y otros hechos relevantes del sector petróleo y gas en nuestro último reporte sectorial. **Descargue el informe**  **en PDF aquí** .



6. Valide que el informe generado en PDF sea el correcto:



¡TIP! – Con el objetivo de evaluar el conocimiento en diferentes aspectos de la automatización te sugerimos lo siguiente:

- Puedes utilizar herramientas/frameworks como Selenium o Serenity BDD para realizar tus automatizaciones.
- Te sugerimos crear tus escenarios con Cucumber y Gherkin.

CONDICIONES

1. La automatización realizada debe estar creada en java con gradle y Screenplay.
2. La automatización debe validar que el PDF generado es el correcto.
3. Debe versionar en AZURE o GITHUB **todo** el código que utilizó para construir la automatización del reto. Si no tienes el reto versionado, no se realiza la sustentación.
4. No se debe realizar modificaciones en repositorio luego de haber completado el reto.

5. Documenta todos los comandos de GIT que utilizaste para subir tu código, ya que los vas a necesitar para el entregable.
6. Debes cargar la información solicitada antes que termine el tiempo estipulado de la prueba (4 horas), de lo contrario, no te permitirá cargar el entregable.

ENTREGABLE:

Al finalizar el reto debes cargar en la prueba un Informe completo de los resultados.

Archivos adjuntos de su respuesta

(Suelte los archivos aquí o seleccione con el botón.)

Seleccione un archivo

jpg, jpeg, png, mp4, mov, doc, docx, pdf, zip, txt, csv (24 Mb tamaño máximo por archivo.)

Esto va a ayudar al evaluador a entender tu razonamiento sobre las actividades realizadas.

Debes crear informe en alguno de estos formatos, con un máximo de 24MB:

- Microsoft Power Point (ppt/pptx).
- Portable document format (pdf).
- Microsoft Word (doc/docx).
- Texto plano (txt).

El informe debe incluir:

- 1.Principales pasos realizados con su respectiva explicación de cómo y porque se realizaron.
- 2.Enlace al repositorio de GITHUB o Azure que incluya:
 - Todo el código de la automatización realizada para el reto.

3. Lista de comandos de GIT utilizados para subir el código (los comandos completos con todos sus parámetros y opciones).