

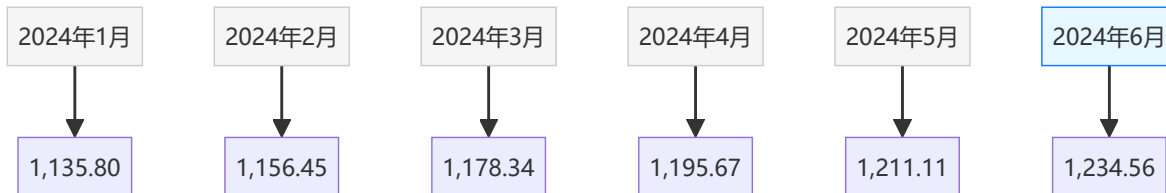
# XX银行存款业务月度报表

报表时间：2024年6月

## 一、存款总额概况

截至2024年6月底，我行各项存款总额为1,234.56亿元，较上月增长23.45亿元，增幅2.3%，较年初增长98.76亿元，增幅8.7%。

### 存款增长趋势图

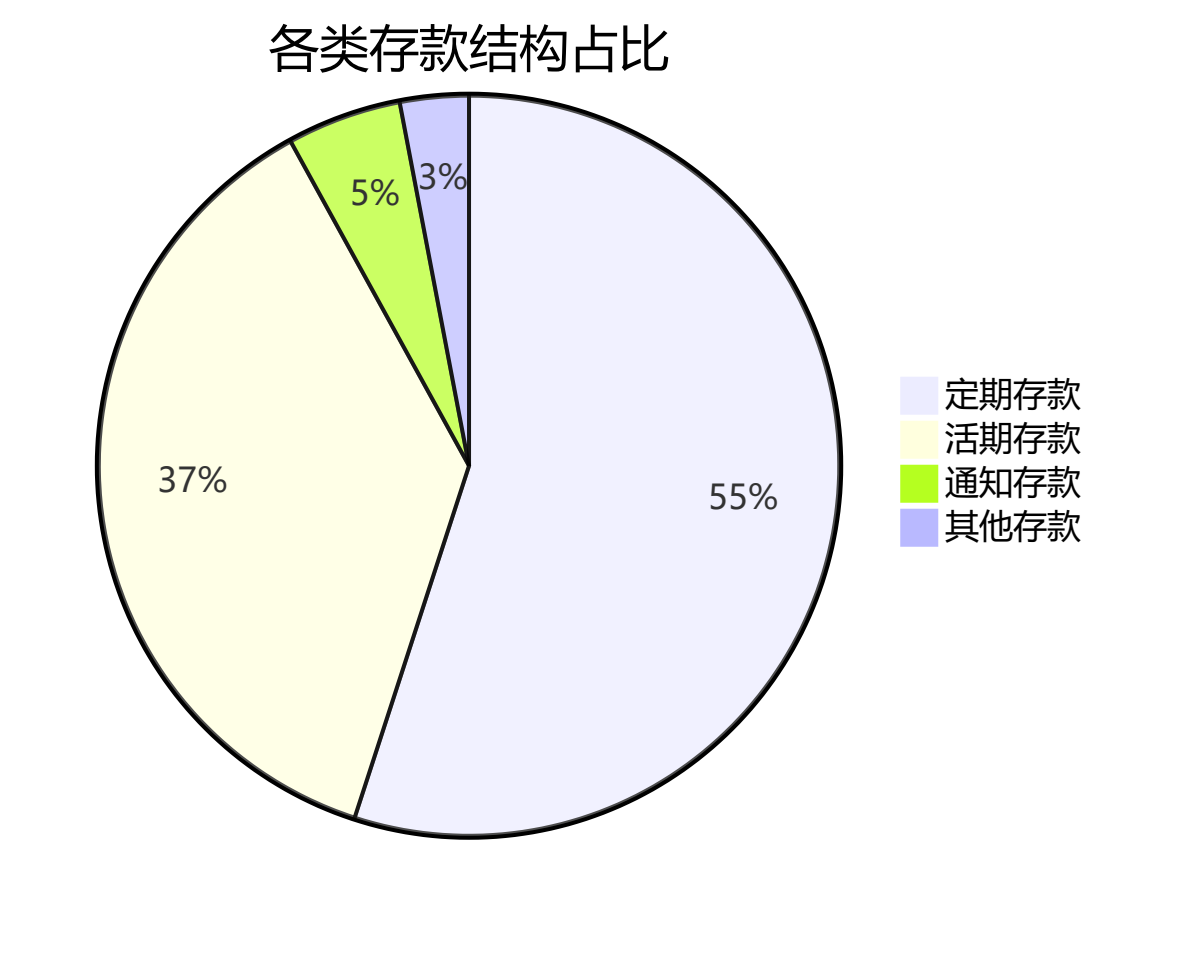


【注：此处应为折线图，显示近6个月存款余额变化趋势】

## 二、各项存款结构分析

存款类型	余额(亿元)	占比	较上月变化(亿元)	较上月变化率	较年初变化(亿元)	较年初变化率
活期存款	456.78	37%	+6.85	+1.5%	+34.26	+8.1%
定期存款	678.90	55%	+21.72	+3.2%	+54.31	+8.7%
通知存款	61.73	5%	+1.85	+3.1%	+6.17	+11.1%
其他存款	37.15	3%	-0.74	-2.0%	+4.02	+12.1%
合计	1,234.56	100%	+23.45	+2.3%	+98.76	+8.7%

存款结构饼图




【注：此处应为饼图，展示各类存款占比情况】

三、分支机构存款情况

机构名称	存款余额(亿元)	较上月变化(亿元)	较上月变化率	较年初变化(亿元)	较年初变化率
总行	432.10	+10.23	+2.4%	+38.45	+9.8%
北京分行	234.56	+5.67	+2.5%	+18.76	+8.7%
上海分行	198.76	+3.98	+2.0%	+15.34	+8.4%
广州分行	167.89	+2.45	+1.5%	+12.67	+8.2%
深圳分行	145.67	+2.12	+1.5%	+10.98	+8.1%
其他分行	55.58	-1.00	-1.8%	+2.56	+4.8%
合计	1,234.56	+23.45	+2.3%	+98.76	+8.7%

## 分支机构存款分布图

分支机构存款余额(亿元)



【注：此处应为水平柱状图，展示各分支机构存款余额】

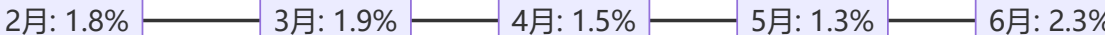
## 四、存款业务趋势分析

近6个月存款余额变化趋势：

月份	存款余额(亿元)	环比变化(亿元)	环比变化率
2024年1月	1,135.80	-	-
2024年2月	1,156.45	+20.65	+1.8%
2024年3月	1,178.34	+21.89	+1.9%
2024年4月	1,195.67	+17.33	+1.5%
2024年5月	1,211.11	+15.44	+1.3%
2024年6月	1,234.56	+23.45	+2.3%

### 环比变化率趋势图

环比变化率(%)



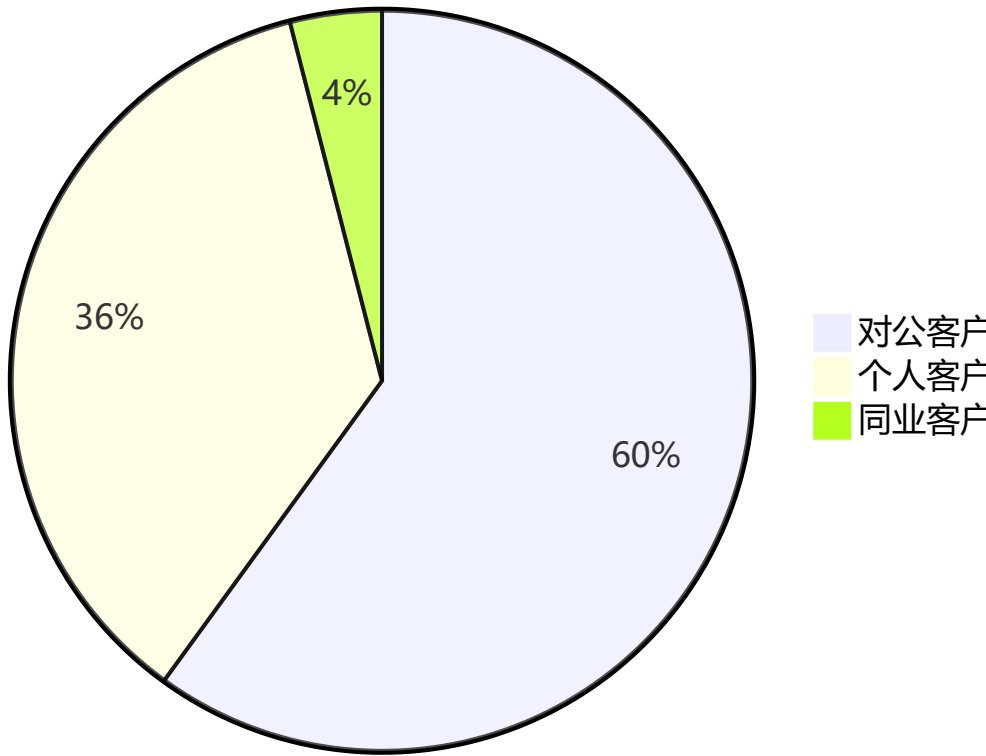
【注：此处应为折线图，展示近5个月环比变化率趋势】

## 五、客户结构分析

客户类型	存款余额(亿元)	占比	较上月变化(亿元)	较上月变化率
对公客户	740.74	60%	+15.67	+2.2%
个人客户	444.44	36%	+7.45	+1.7%
同业客户	49.38	4%	+0.33	+0.7%
合计	1,234.56	100%	+23.45	+2.3%

## 客户结构饼图

存款客户结构占比



【注：此处应为饼图，展示客户结构占比情况】

## 六、存款业务发展建议

- 持续优化产品结构：**针对定期存款占比较高的情况，适当增加活期存款吸收力度，优化存款结构。
- 加强客户维护：**对重点客户进行精细化管理，提高客户黏性和资金稳定性。
- 区域差异化策略：**针对不同分行的存款增长情况，制定差异化的业务发展策略。
- 加强产品创新：**根据市场需求开发新型存款产品，提高市场竞争力。
- 推进数字化转型：**利用数字化手段提升客户体验，增强存款获取能力。

## 七、风险提示

- 市场利率波动可能导致存款规模和结构发生变化
- 同业竞争加剧可能影响存款稳定性
- 宏观经济环境变化可能对存款业务产生影响

报表制作：XX银行业务管理部

报表日期：2024年7月5日

<!--

注意：如果图表在Typora中显示不正确，建议：

- 尝试使用不同的Mermaid图表类型
- 将此Markdown转换为PDF时，可以先导出图片再插入

3. 如需在最终报表中展示更专业的图表，可以使用Excel等工具生成后再插入

-->

<!--

图表数据参考：

- 分支机构存款余额：总行(432.10)、北京分行(234.56)、上海分行(198.76)、广州分行(167.89)、深圳分行(145.67)、其他分行(55.58)
- 环比变化率：2月(1.8%)、3月(1.9%)、4月(1.5%)、5月(1.3%)、6月(2.3%)

-->