

# INTRODUCCIÓN

El “Programa Integral de Inglés Conversacional” (PIIC, por sus siglas en español) con el cual vas a empezar a estudiar inglés, ha sido elaborado pensando en la necesidad que tienen los hispanohablantes de aprender un idioma que les sirva como herramienta para comunicarse de forma óptima en cualquier lugar del mundo.

El inglés es un idioma sencillo, pero no por eso menos rico que el castellano, especialmente en lo que se refiere a su aplicación idiomática.

Existen similitudes con el español en las raíces de algunos vocablos; sin embargo, la interpretación literal y la pronunciación marcan diferencias notables que, muchas veces dificultan a quienes aprenden el idioma inglés a comunicarse y conversar de manera fluida.

Pensando en derribar estas barreras, el programa que tienes en tus manos ha sido desarrollado por profesionales con amplia experiencia en la enseñanza del idioma inglés la misma que nos permitió desarrollar M.A.C. “Método de Aprendizaje Conversacional” - Conversational learning method (M.A.C. por sus siglas en español) y que llevamos delante de manera exitosa desde hace más de veinte años y que incorpora el enfoque comunicativo y el método natural de enseñanza–aprendizaje.

Una metodología de enseñanza–aprendizaje que se basa en el orden natural en que aprendemos nuestra lengua materna, que comienza con escuchar, después comprender, luego hablar, después leer y finalmente escribir, que combinada con nuestra metodología conversacional facilitan “aprender a hablar y conversar en inglés” de manera natural, rápida y fluida. Además para llevar adelante este proceso de forma óptima y con éxito ponemos a tu disposición “**SPACETEACHER**” nuestra moderna e innovadora plataforma educativa que incorpora herramientas y tecnología de última generación que incluye inteligencia artificial (IA), imprescindibles en esta nueva era, que te ayudarán de manera secuencial a realizar tus prácticas gramaticales - conversacionales para desarrollar tus capacidades y habilidades que intervienen en tu proceso de enseñanza–aprendizaje de manera óptima.

Nuestra metodología combinada de aprendizaje, gramatical-conversacional, hacen posible que aprendas practicando día a día tu parte conversacional de la mano de “COSMO”, nuestro teacher-coach virtual, con quien ejercitarás esa parte acorde a la lección estudiada desde el primer día y que tiene como contexto dicha lección con lo

cual, nos aseguramos que lo aprendido en clase lo practiques para agarrar fluidez conversacional y así, una vez terminada y aprobada la practica puedas pasar a la siguiente lección sin ningún inconveniente y con la certeza que estás preparado para llevarla adelante con éxito.

El material auditivo grabado por hablantes nativos, te ayudaran a aprender el inglés con el acento y pronunciación propias del idioma que también reforzaras con videos y prácticas conversacionales disponibles en la plataforma en cada lección, las mismas que podrás repasar las veces que sean necesarias las 24 horas del día y los 365 días del año desde cualquier lugar del mundo.

Además de todo lo anterior mencionado, nuestra metodología emplea una técnica propia, desarrollada por nuestros profesionales y que empleamos estratégicamente para facilitar tu aprendizaje, la misma consiste en colocar la pronunciación castellanizada referencial junto a las palabras en inglés para que te apoyen al inicio con la pronunciación y evitar que estés buscando en otros sitios cómo se pronuncian dichas palabras y así de manera natural “leas” la pronunciación referencial y te permitan ir familiarizando con el inglés, sin embargo, hacemos énfasis en que su articulación o pronunciación solo es referencial para efectos prácticos de irte adentrando en el aprendizaje del inglés y que a medida que vayas avanzado, estas palabras con la pronunciación castellanizada de apoyo van desapareciendo acorde con tu aprendizaje. También para evitar cualquier confusión hemos colocado en gran parte de los vocablos, la articulación o pronunciación exacta (escuchar audios), siguiendo los lineamientos que señala el Alfabeto Fonético Internacional (AFI), de la International Phonetic Association (IPA), para todos aquellos profesionales del idioma inglés como lingüistas, traductores, interpretes, profesores y todos aquellos que necesiten utilizar estos vocablos o palabras siguiendo dichos lineamientos del Alfabeto Fonético Internacional (AFI). Finalmente, te recordamos que la estructura concebida por nuestro “Programa Integral de Inglés Conversacional” (PIIC, por sus siglas en español) te permitirá adecuar tus horarios de estudio a tu propio ritmo de vida.

Enhorabuena por tener en tus manos el método M.A.C. “Método de Aprendizaje Conversacional” - Conversational learning method (M.A.C por sus siglas en español) el método más avanzado del momento para “aprender a hablar y conversar en inglés” de manera natural, rápida y fluida.





**¡BIENVENIDO!**

## GUÍA DE ESTUDIO:

Para asegurarnos de que aprendas el inglés de manera natural, rápida, fluida y bastante práctica, hemos diseñado metodológicamente los libros de estudio con una estructura fácil de comprender y en cada una de las lecciones de estos libros encontrarás las siguientes estructuras de estudio:

NIVELES DE ESTUDIO SEGÚN EL MARCO COMÚN EUROPEO DE REFERENCIAS PARA LAS LENGUAS - MCER			
BÁSICO I	BÁSICO II	INTERMEDIO I	INTERMEDIO II AVANZADO
			
NIVEL A1	NIVEL A2	NIVEL B1	NIVEL B2 AVANZADO

**ESTRUCTURA VERTICAL:** la secuencia de estudio es hacia abajo

Palabra (as) en Inglés	 Introduce yourself	La escritura correcta en inglés es de color negro.
Pronunciación referencial	 (introdí <u>ú</u> s llors <u>é</u> lf)	La pronunciación referencial es de color celeste y rojo
Alfabeto Fonético Internacional - AFI -	 / ,ɪntrə'dju:s//jɔ:'self/	La transcripción fonética es de color rosado, dirigido a lingüistas, traductores, Interpretes, profesores y todos aquellos que deseen usar estos vocablos o palabras siguiendo los lineamientos del AFI.
Traducción al español	 Preséntate.	La traducción en español es de color negro.

**ESTRUCTURA HORIZONTAL:** la secuencia de estudio es seguida

Palabra (as) en Inglés	Pronunciación referencial	Alfabeto Fonético Internacional - AFI -	Traducción al español
Introduce yourself →	(introduíús llorsélf) →	/,ɪntrə'dju:s//jɔ:'self/ →	Preséntate.
La escritura correcta en inglés es de color negro.	La pronunciación referencial es de color celeste y rojo.	La transcripción fonética es de color rosado, dirigido a lingüistas, traductores, interpretes, profesores y todos aquellos que deseen usar estos vocablos o palabras siguiendo los lineamientos del AFI.	La traducción en español es de color negro.

## EXPLICACIÓN DE LOS CONTENIDOS DE LOS LIBROS DE ESTUDIOS Y LAS CAPACIDADES A LOGRAR POR NIVEL

### \* CONTENIDOS DEL LIBRO NIVEL A1 = BÁSICO I

Por ser el NIVEL A1 = BÁSICO I, el primer libro y entendiendo que necesitas toda la ayuda posible, es que se ha colocado la pronunciación referencial a todas las palabras. La transcripción fonética y la traducción están metodológicamente dosificadas para generarte confianza y dominio del vocabulario básico.

- CAPACIDADES A LOGRAR CUANDO CULMINES ESTE NIVEL:

- . Podrás comprender y utilizar expresiones cotidianas frecuentes para transmitir necesidades inmediatas.
- . Podrás dar información personal y también sobre tus pertenencias.

### \* CONTENIDOS DEL LIBRO NIVEL A2 = BÁSICO II

Por ser NIVEL A2 = BÁSICO II, el segundo libro en tu proceso de autoaprendizaje y sabiendo que tienes una gran cantidad de palabras aprendidas en el nivel anterior por reforzar, es que hemos considerado

seguir anotando la pronunciación referencial y la transcripción fonética de muchas de estas palabras y de las que no has visto todavía en este nivel.

**- CAPACIDADES A LOGRAR CUANDO CULMINES ESTE NIVEL:**

- . Podrás comprender frases frecuentes como dar información básica sobre ti, tú familia, ocupaciones, pasatiempos, compras y lugares de interés.
- . Podrás describir temas vistos en el pasado y tu entorno de necesidades.
- . También podrás relacionarte de forma básica siempre que la otra persona hable de manera normal (despacio) y con claridad a la vez.

**\* CONTENIDOS DEL LIBRO NIVEL B1 = INTERMEDIO I**

En los libros del NIVEL B1 = INTERMEDIO I, encontrarás sólo la pronunciación referencial y transcripción fonética en palabras o expresiones completamente nuevas y solo de algunas palabras de uso complejo estudiadas con anterioridad, cuando sea necesario.

**- CAPACIDADES A LOGRAR CUANDO CULMINES ESTE NIVEL:**

- . Podrás entender ideas principales en situaciones de trabajo, estudio y tiempos libres varios.
- . Podrás producir textos coherentes y sencillos sobre temas conocidos o familiares.
- . Podrás expresar tu experiencia, deseos y aspiraciones.
- . Podrás desenvolverte y conversar de manera normal y cauta en situaciones de viajes al extranjero.
- . Podrás entablar conversaciones de la vida diaria y conversar de manera pausada con nativos o hablantes del idioma inglés.

**\* CONTENIDOS DEL LIBRO NIVEL B2 = INTERMEDIO II - AVANZADO**

En los libros del NIVEL B2 = INTERMEDIO II - AVANZADO, sólo encontrarás la transcripción fonética y la traducción en frases muy complejas.

**- CAPACIDADES A LOGRAR CUANDO CULMINES ESTE NIVEL:**

- . Podrás entender ideas principales y secundarias en situaciones de trabajo estudio y tiempos libres varios.
- . Podrás producir textos más complejos y textos técnicos de acuerdo con tu campo de especialización.
- . También podrás generar texto claros y detallados sobre temas generales, explicando los pro y contras de diferentes contextos.
- . Podrás desenvolverte de manera normal y sin inconvenientes en situaciones de viajes al extranjero.
- . Podrás entablar conversaciones de la vida diaria y conversar de manera natural, rápida y fluida con nativos o hablantes del idioma inglés sin inconvenientes.

**\*TAMBIÉN ES IMPORTANTE SEGUIR ESTÁS INDICACIONES PRECISAS 📌📌 PARA UN MEJOR ENTENDIMIENTO DE LA GUIA DE ESTUDIO**


1. En cada lección y en determinada parte de la misma, veras que hay un círculo con el símbolo de un audífono, eso quiere decir que tienes que escuchar obligatoriamente el audio de la lección que estudiarás porque, es el audio de la misma y te sirve para que te familiarices con la pronunciación de la misma y puedas practicar.
2. También en el lado derecho o izquierdo de la lección verás que hay un círculo con el símbolo de una cámara de video, eso quiere decir que tienes que ver obligatoriamente el video de la lección que estudiaras porque, es el video de la misma y te sirve para que puedas aprender y comprender más fácilmente lo estudiado en clase y que también podrás ver todas las veces que quieras.



**Muy importante**

**Este símbolo está en algunas lecciones y en determinadas partes en color rojo y te recordara los puntos y partes importantes de la lección que estas estudiando.**

Otro símbolo que incluimos es el siguiente:



Que estará en las lecciones a estudiar para oír frases, palabras, verbos, diálogos e infinidad de locuciones, que deberás repetir obligatoriamente y en voz alta sin temor alguno a equivocarte, procurando imitar la pronunciación de la forma más fiel posible. Con la escucha y la práctica diaria, aprenderás a “hablar y conversar en inglés de manera natural, rápida y fluida”.

Es obligatorio hacer clic en este ícono para ver el video de esta lección y ayudarte en tu aprendizaje.



Video de clase

Es obligatorio hacer clic en este ícono para ver el video de las conversaciones de esta lección y reforzar tu pronunciación.



Video de conversación

## ESQUEMA METODOLÓGICO DE ENSEÑANZA - APRENDIZAJE:

En cada lección de este libro podrás encontrar la siguiente estructura:

### VOCABULARIO:

Se presenta una lista de 15 a 18 palabras que se estudiaras en toda la lección. Esta lista de palabras está acompañada de la pronunciación referencial, transcripción fonética (según el Alfabeto Fonético Internacional - AFI – y solo para lingüistas, traductores, intérpretes y profesores) y la traducción al español. También la lección tiene 5 imágenes para practicar, las cuales deberás nombrar según la lista de palabras dadas.

### **GRAMÁTICA:**

Se presenta la estructura gramatical de la lección. Se muestra la pronunciación referencial, la transcripción fonética (según el Alfabeto Fonético Internacional - AFI – y solo para lingüistas, traductores, intérpretes y profesores) y la traducción al español.

### **EJERCICIOS:**

Se presenta una cantidad de ejercicios con pronunciación castellanizada; de esta forma practicarás la estructura gramatical aprendida. Mejorando tus habilidades:

Se presentan diálogos o actividades diseñadas a desarrollar y mejorar las cuatro habilidades en inglés (speaking – habla; writing – escritura; reading – lectura y listening - audio).

### **PRÁCTICAS:**

Al final de cada lección, debes resolver 3 tipos de prácticas – ejercicios, completar y ordenar oraciones y marcar respuestas. Nuestro virtual “COSMO” siempre estará pendiente a su avance académico al darle un resultado inmediato y así verificar las respuestas.