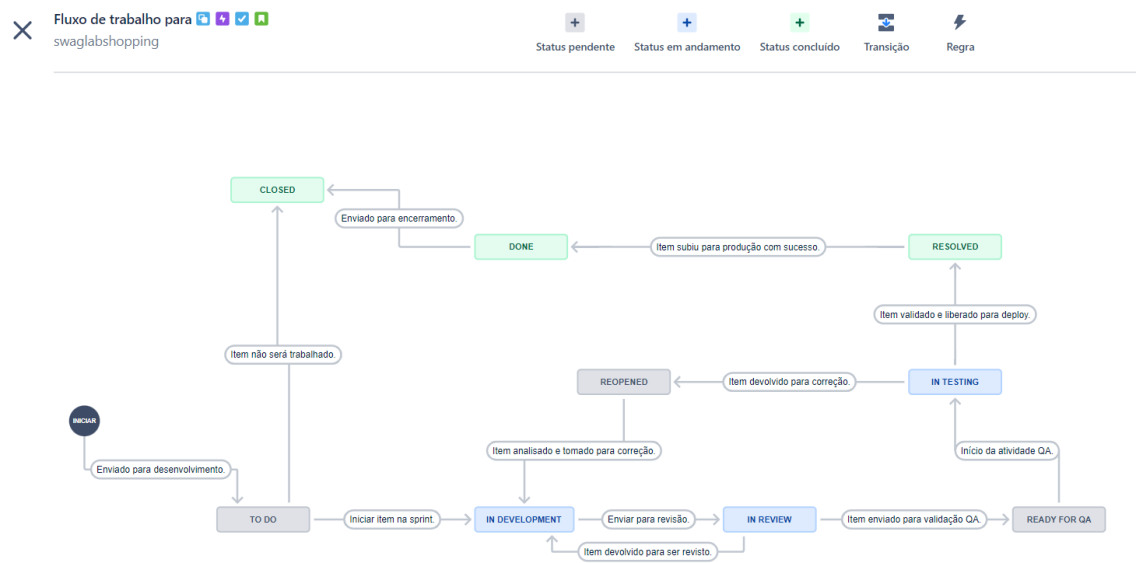
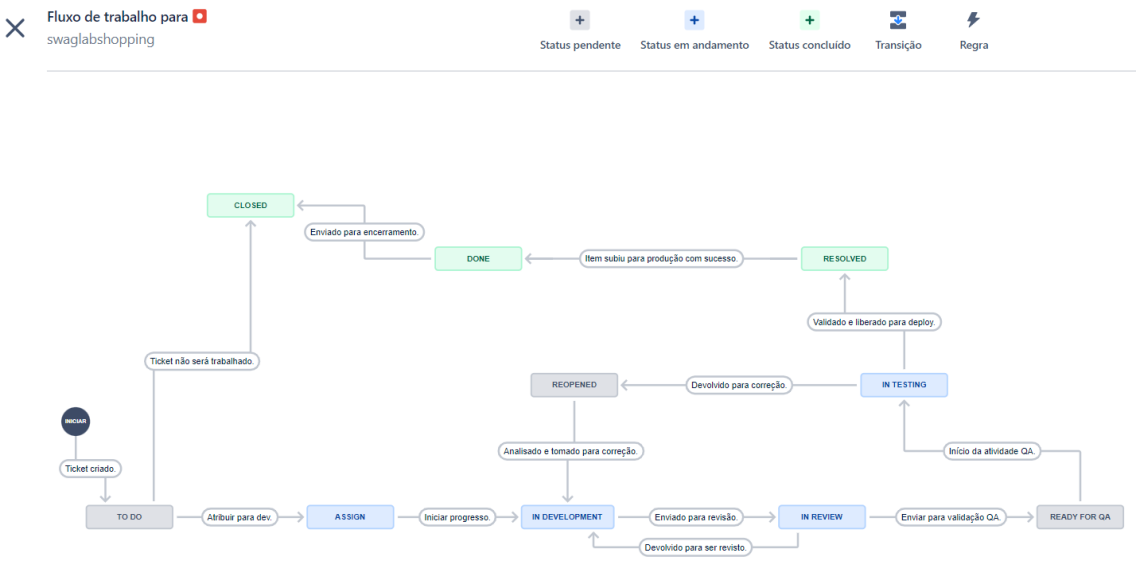


• Fluxo de trabalho para desenvolvimento:



• Fluxo de bug:



• Colunas e status:


Projetos / swaglabshopping / Configurações do projeto

Colunas e status

Salvar alterações Descartar

Use as colunas e os status para definir como o trabalho avança no quadro. Armazene os status no painel à esquerda para ocultar os itens associados do quadro e do backlog.

Status não atribuídos




Arraste e solte um status aqui para que ele seja ocultado do quadro e do backlog. Itens com esses status não vão ser visíveis.

NÃO INICIADO

EM ANDAMENTO

CONCLUÍDO ✓

+

Status de  Gerenciar fluxo de trabalho


TO DO 3 itens

READY FOR QA 0 item

REOPENED 0 item

IN DEVELOPMENT 1 item

IN TESTING 0 item





 ASSIGN 1 item

IN REVIEW 0 item

DONE 0 item

CLOSED 0 item

RESOLVED 0 item

Status de     Gerenciar fluxo de trabalho

TO DO 3 itens

READY FOR QA 0 item

REOPENED 0 item

IN DEVELOPMENT 1 item

IN TESTING 0 item

IN REVIEW 0 item

DONE 0 item

CLOSED 0 item

RESOLVED 0 item