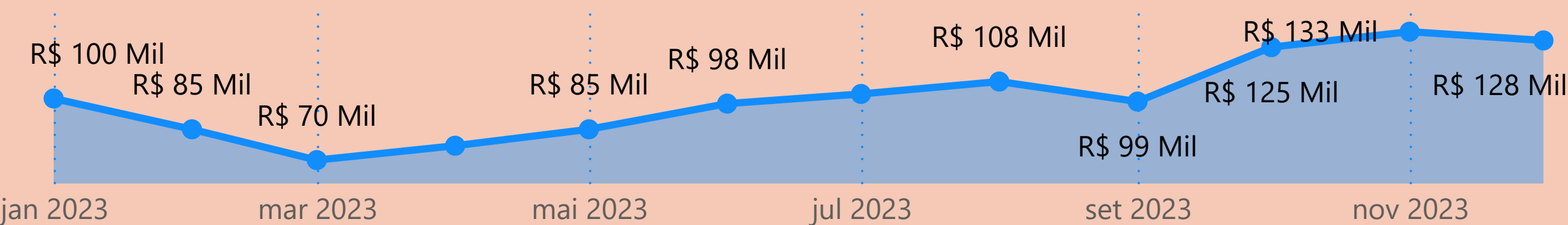


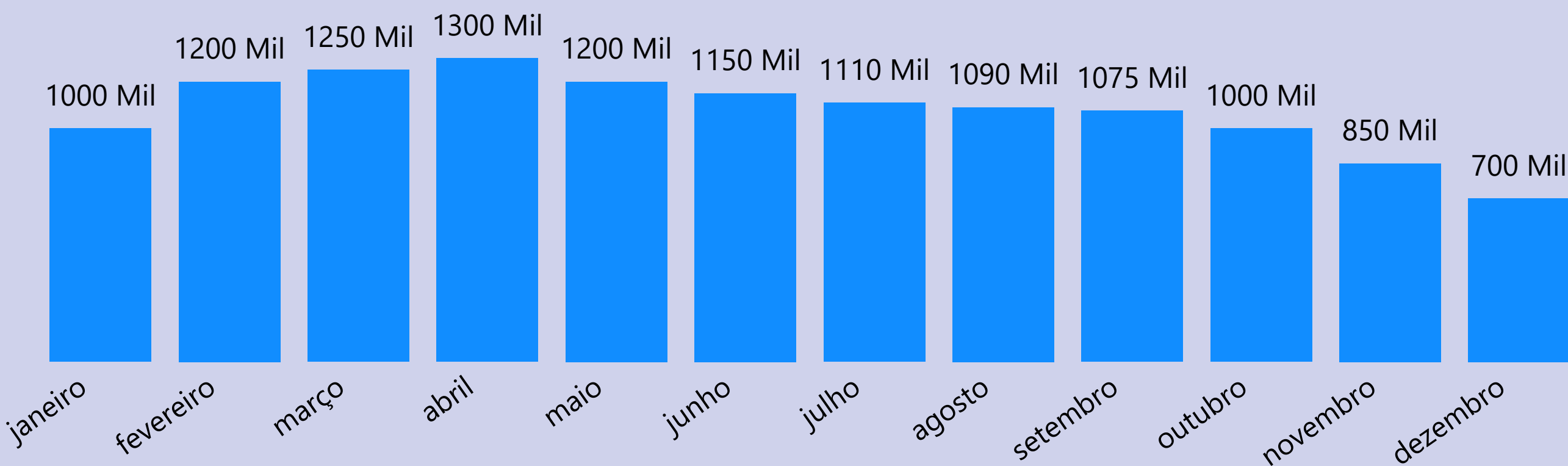
Principais indicadores da Entre Lucro



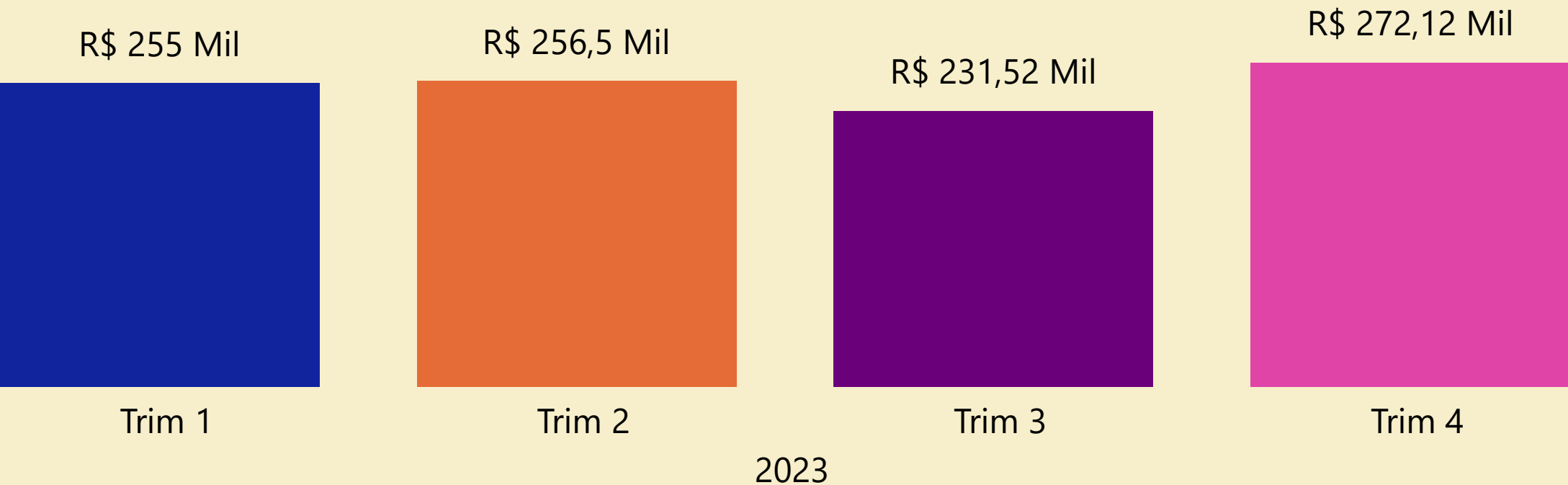
Armazenagem por Mês



Estoque por Mês



Custo de Manutenção por trimestre



Mês	Armazenagem	Custo Fixos	Custo Manutenção	Cuto de trasporte	Estoque
jan	R\$ 100.000	R\$ 60.000	R\$ 70.000	R\$ 250.000	1.000.000,00
fev	R\$ 85.000	R\$ 65.000	R\$ 85.000	R\$ 400.000	1.200.000,00
mar	R\$ 70.000	R\$ 65.000	R\$ 100.000	R\$ 450.000	1.250.000,00
abr	R\$ 77.000	R\$ 65.000	R\$ 90.250	R\$ 380.000	1.300.000,00
mai	R\$ 85.000	R\$ 65.000	R\$ 86.250	R\$ 350.000	1.200.000,00
jun	R\$ 97.500	R\$ 60.000	R\$ 80.000	R\$ 300.000	1.150.000,00
jul	R\$ 102.200	R\$ 70.000	R\$ 77.000	R\$ 280.000	1.110.000,00
ago	R\$ 108.242	R\$ 70.000	R\$ 75.000	R\$ 250.000	1.090.000,00
set	R\$ 98.500	R\$ 65.000	R\$ 79.522	R\$ 250.000	1.075.000,00
out	R\$ 125.000	R\$ 68.000	R\$ 91.252	R\$ 280.000	1.000.000,00
nov	R\$ 132.520	R\$ 68.000	R\$ 92.120	R\$ 280.000	850.000,00
Total	R\$ 1.209.214	R\$ 789.000	R\$ 1.015.139	R\$ 3.730.000	12.925.000,00

R\$ 310,83 Mil

Média de Cuto de trasporte

R\$ 310,83 Mil

Média de Cuto de trasporte

R\$ 100,77 Mil

Média de Armazenagem

R\$ 84,59 Mil

Média de Custo Manutenção