

# CASO DE USO SOLVER - CADENAS RETAIL

año

▼

2023

▼

Mes

▼

Todas

▼

Tiendas

▼

Todas

▼

Vendedor

▼

Todas

▼

Categoría

▼

Todas

▼

\$709 mil

Venta Mes

104,6 %

% Cmpt Presupuesto

22,99 %

Crecimiento LY

\$9,09

Ticket Promedio

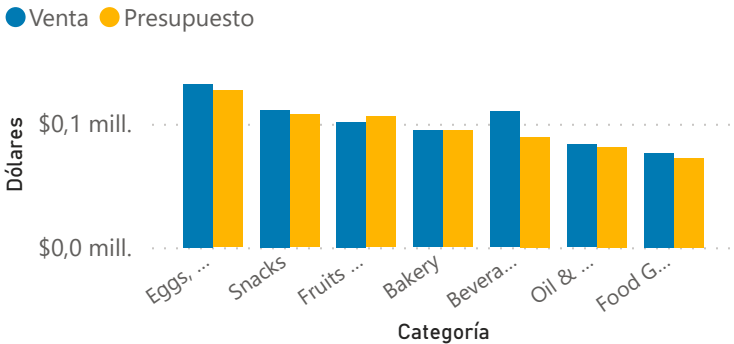
\$1,42 mil

Drop Cliente

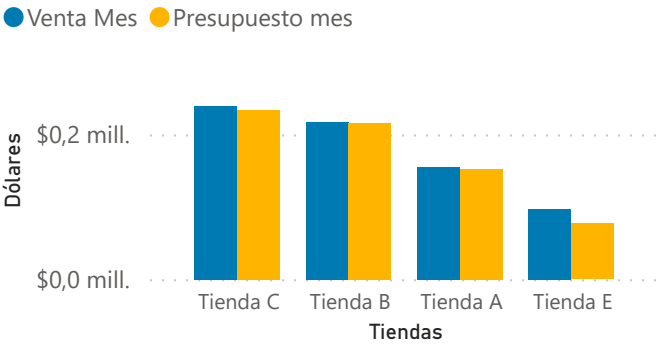
500

Clientes Compra

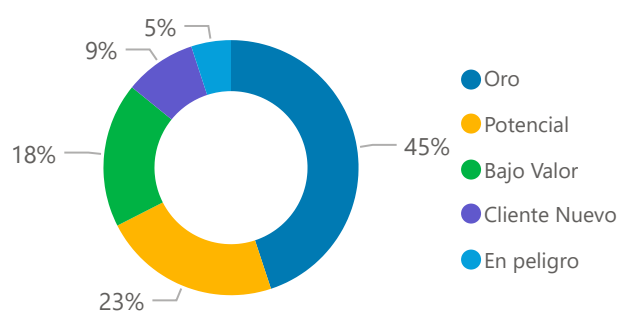
Venta vs Presupuesto por Categoría



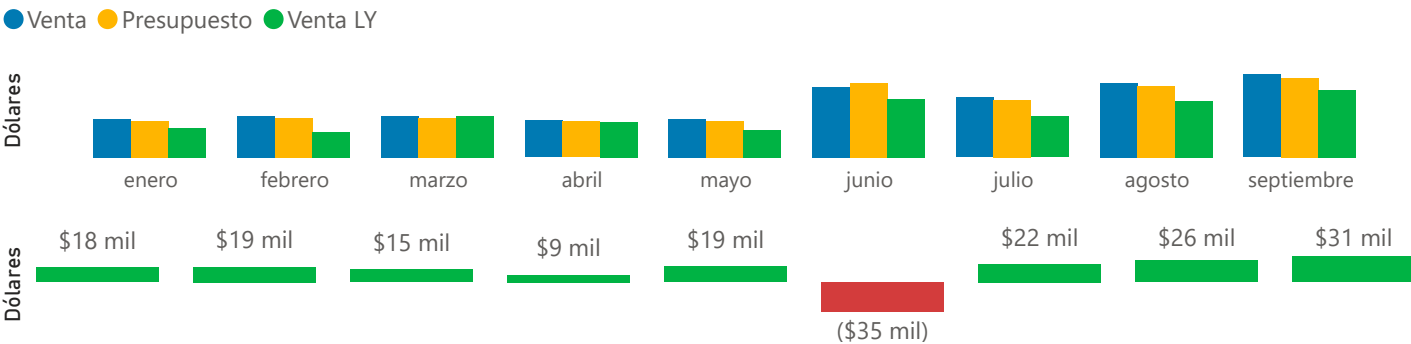
Venta vs Presupuesto por Tienda



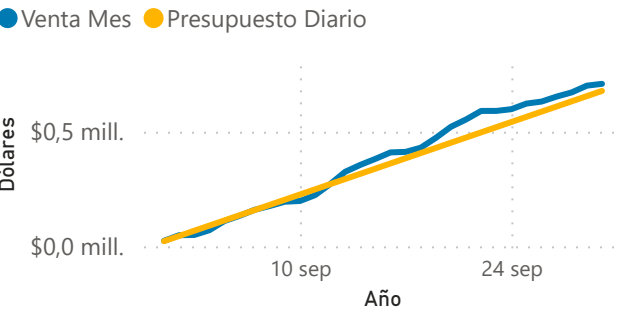
Venta por Tipo de Cliente



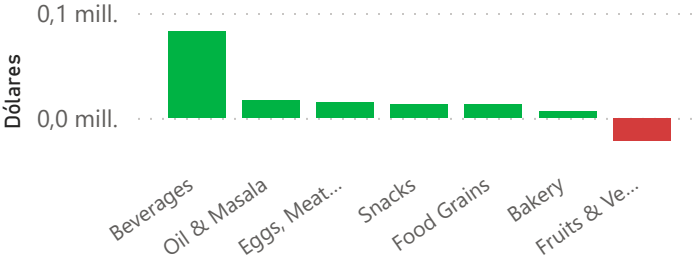
Evolución Mensual



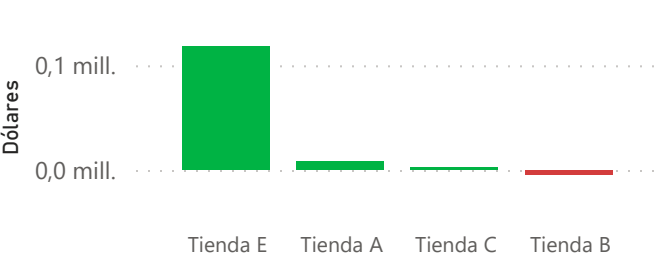
Pto vs Ventas Mes Actual



GAP vs pto Acumulado Año x Categoría



Gap vs pto Acumulado Año x Tienda



Venta por periodos

