





-en la parte de cuestionarios cuando presionas en el nombre de un jugador debería aparecer el histórico de cuestionarios (tanto pre como post entreno).

**REGISTRO DE CUESTIONARIOS**  
MONITOREO DIARIO DE BIENESTAR Y CARGA SUBJETIVA

10/01/2026

PRE-ENTRENO (WBQ) POST-ENTRENO (RPE)

JUGADOR	ENFERMO	SUEÑO Q	FATIGA	ÁNIMO	ESTRÉS	DOLOR	MEDIA	SUEÑO H	RESULTADO
 <b>ANTONIO LÓPEZ</b> HOY, 09:30 AM	NO	2	4	4	1	2	2.6	7-8 H	🟡
 <b>CARLOS RUIZ</b> HOY, 09:30 AM	NO	3	4	2	5	5	3.8	7-8 H	🔴
 <b>JAVIER GARCÍA</b> HOY, 09:30 AM	NO	1	2	5	1	2	2.2	7-8 H	🟢
 <b>SERGIO MARTÍN</b> HOY, 09:30 AM	NO	4	1	5	3	5	3.6	7-8 H	🔴

- si presionas en la lesión, te lleva a la descripción/informe de la lesión en concreto. Si pinchas en el jugador, te lleva al histórico de lesiones del jugador.

**LESIONES ACTIVAS**  
SEGUIMIENTO DE PROCESOS DE REHABILITACIÓN Y TIEMPOS DE RECUPERACIÓN

**JAVIER GARCÍA**  
EN TRATAMIENTO DESDE HACE 3 DÍAS

**LESIÓN ACTIVA**  
**SOBRECARGA MUSCULAR ISQUIOTIBIALES**

**TRATAMIENTO ACTUAL**  
DESCARGA MIOFASCIAL + MOVILIDAD

**EST. VUELTA (RTP)**  
3-5 DÍAS

**PROGRESO**  
80%

**LUCAS VÁZQUEZ**  
EN TRATAMIENTO DESDE HACE 3 DÍAS

**LESIÓN ACTIVA**  
SOBRECARGA MUSCULAR ISQUIOTIBIALES

**TRATAMIENTO ACTUAL**  
DESCARGA MIOFASCIAL + MOVILIDAD

**EST. VUELTA (RTP)**  
3-5 DÍAS

**PROGRESO**  
80%

**JORGE GONZÁLEZ**  
EN TRATAMIENTO DESDE HACE 12 DÍAS

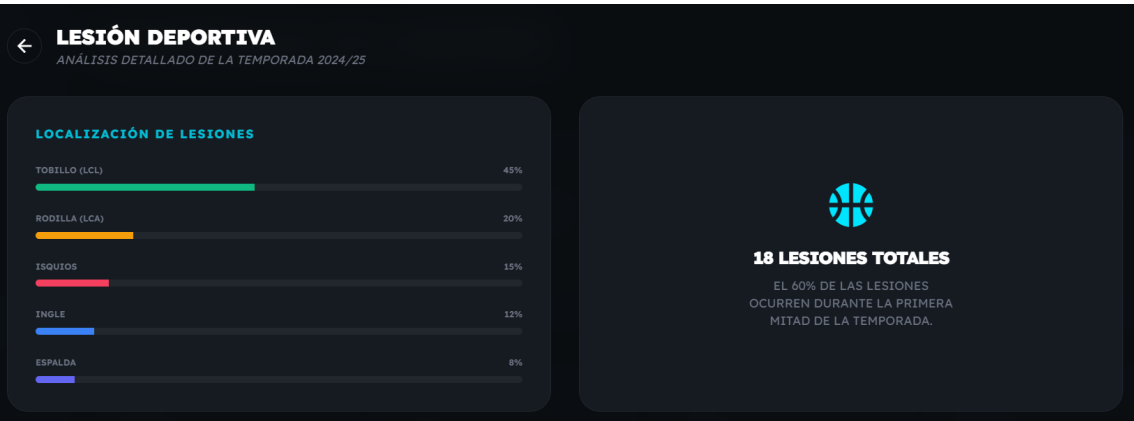
**LESIÓN ACTIVA**  
ESGUINCE DE TOBILLO GRADO II

**TRATAMIENTO ACTUAL**  
FISIOTERAPIA DIARIA + FORTALECIMIENTO EXCÉNTRICO

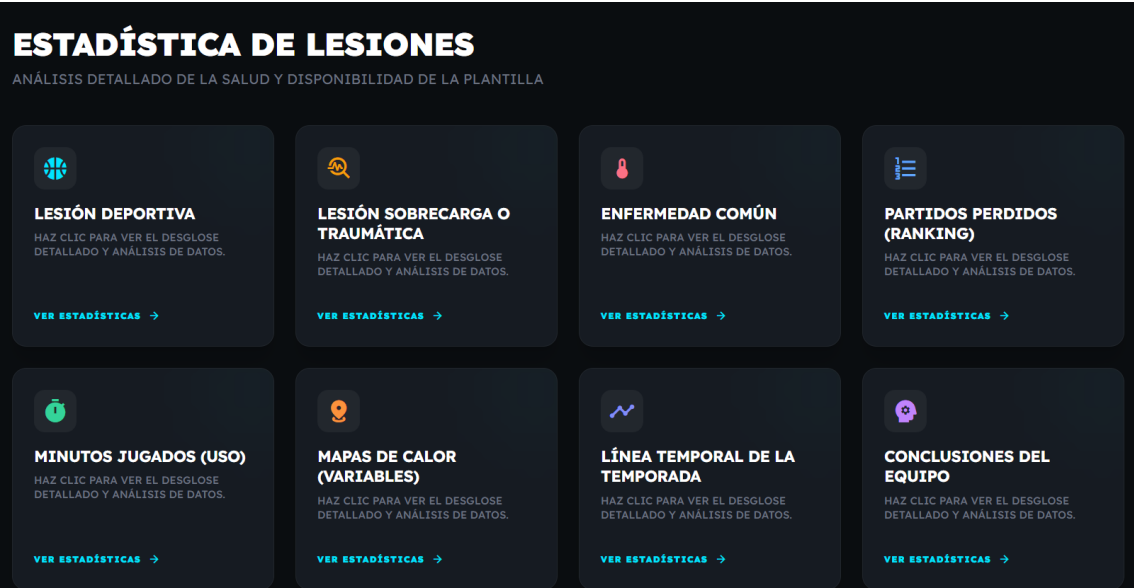
**EST. VUELTA (RTP)**  
2-3 SEMANAS

**PROGRESO**  
45%

- Aquí, debes poder ir a ver cuáles son esas lesiones hay de tobillo, de rodilla, pinchando en tobillo, rodilla. Estaría ver también un tooltip con las lesiones cuando pases el ratón por encima.



- lo mismo de lo de arriba pero para el resto de estadísticas de lesiones.



- Habría que crear otro proyecto de IA para que hiciera los informes de estas estadísticas de lesiones. Lo haré. También estaría bien tener una parte ahí para conversar con la IA con ese proyecto específico por si el que está viendo las estadísticas quiere una estadística en particular.

- En cuanto a las clasificaciones de las lesiones, te paso la clasificación que tenemos en el club para que sirva como guía o complemento a la clasificación que hay ya.

 **CLASIFICACIÓN DE LESIÓN**

+ AÑADIR OTRA LESIÓN

ZONA CORPORAL

TOBILLO

LADO

DERECHA

ESTRUCTURA ESPECÍFICA

SELECCIONAR ESTRUCTURA...

TIPO

MUSCULAR

CAUSA

SOBRECARGA

GRADO / DETALLE (AMPLIADO)

EJ: GRADO II, ROTURA PARCIAL, EDEMA OSEO...

Esta es la clasificación del club:

Body part (list)	Specific body parts for Head
Head	Top of the head
Neck	Fronthead
Shoulder	Back of the head
Trunk	Ear
Arm	Eyebrow
Leg	Eye
	Nose
	Mouth
	Cheek
	Jaw
	Chin

Body part (list)	Specific body parts for Trunk
Head	Chest
Neck	Waist
Shoulder	Hip
Trunk	Belly
Arm	Groin
Leg	Back
	Lung
	Heart
	Stomach
	Liver
	Kidney
	Pubis

Body part (list)

Head

Neck

Shoulder

Trunk

Arm

Leg

Specific body parts for Arm

Arm

Elbow

Forearm

Wrist

Hand

Finger

Nail

Body part (list)

Head

Neck

Shoulder

Trunk

Arm

Leg

Specific body parts for Leg

Buttock

Adductor

Thigh

Knee

Calf

Shin

Ankle

Foot

Heel

Instep

Sole

Toe

Nail

Shoulder

Trunk

Arm

Thigh

Knee

Calf

Select classification

Common disease

Articular

Muscular

Tendinous

Ligamentous

Osseous

Meniscus

Cartilage

Concussion

Hematoma / Bruise

Select classification

intranet.cbanarias.net/public/health/clinical\_record/new

Classification

Type

Cause

Severity

Notes

Select type

Allergy

Cardiology/Vascular System

Dentist/odontologist

Digestive System

Locomotor System

Neurological System

Nefrology/Urology

Otorhinolaryngology

Oftalmology

Psiquiatry

Respiratory System

General Surgery

Leg

Shin

14°C Nublado 12:01 10/01/2025

intranet.cbanarias.net/public/health/clinical\_record/new

Classification

Type

Cause

Severity

Notes

Articular

Select type

Sprain

Luxation

Subluxation

Select severity

Leg

Shin

Ankle

Foot

Heel

Instep

Sole

Toe

Nail

14°C Nublado 12:01 10/01/2025

intranet.cbanarias.net/public/health/clinical\_record/new

Leg

Shin  
Ankle  
Foot  
Heel  
Instep  
Sole  
Toe  
Nail

Classification: Muscular

Type: Select type

Cause: Select type

Severity: Select type

Notes: Overpass Reg... 12pt

14°C Nublado 12:02 10/01/2025

intranet.cbanarias.net/public/health/clinical\_record/new

Leg

Shin  
Ankle  
Foot  
Heel  
Instep  
Sole  
Toe  
Nail

Classification: Tendinous

Type: Select type

Cause: Tendinosis  
Tendinitis  
Rupture

Severity: Select severity

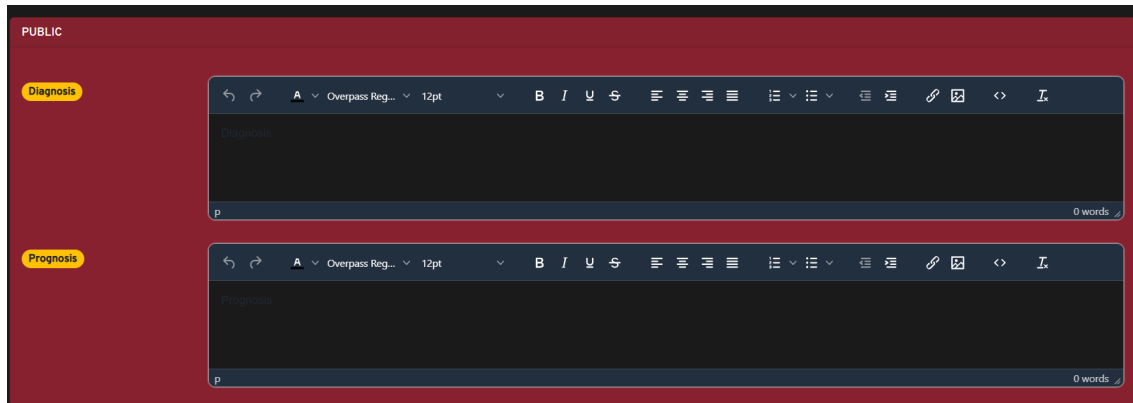
Notes: Overpass Reg... 12pt

14°C Nublado 12:02 10/01/2025

- Cuando escribes una historia clínica en el club, tienes estos dos apartados que yo no suelo utilizar pero que Conrado a veces si y puede ser interesante que estén, por si acaso. Uno es la severidad de la lesión y otra es un apartado de notas como se puede apreciar en la imagen.

- También existe una parte en la historia clínica que es “pública” que es para que la vea el de prensa por si quiere publicar, lo que tiene que decir. Esta parte creo que no la he utilizado nunca, hablamos directamente con el de prensa,

pero puede ser útil si se utilizara bien. Tampoco creo que deba estar desplegado cuando abres para escribir historia clínica pero podría ser una pestaña desplegable si presionas y que por defecto esté cerrada.



- En la página del club, te deja escribir en negrita, cursiva, etc (se puede ver en la foto), poner interlineado, cambiar de fuente y mañana de letra, etc. Incluso te deja pegar imágenes. Es como si fuera un Word. No sé si es muy útil todo eso, lo de negrita, cursiva y tal si, pero algunas cosas no tanto....pero bueno, podría ser interesante tenerlo ya que la página del club lo tiene.

