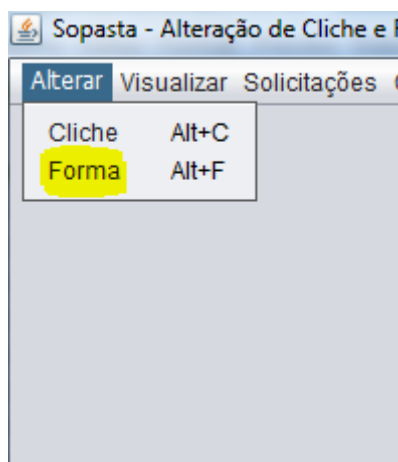


Como Alterar o Status de uma Forma

- 1) Para alterar o status de uma Forma basta acessar a tela inicial, clicar em alterar e selecionar a opção 'Forma'.



Após clicar em Forma irá abrir a tela de Alteração.

Id	Tipo Material	Forma	Status	Data Alteracao	Hora Alterac...	Obs Alteracao	Obs Retorno	Host
1175	Forma	1234-CX	A	04/02/2014	04/02/2014	teste		M84Marcio
1176	Forma	1006-CX	A	04/02/2014	04/02/2014	teste		Teste
1177	Forma	1041-CX	A	04/02/2014	04/02/2014	Teste		Teste
1178	Forma	109	A	04/02/2014	04/02/2014	Teste		Teste
1179	Forma	1135-CX	A	04/02/2014	04/02/2014	Teste		Teste
1180	Forma	1168-CX	A	04/02/2014	04/02/2014	Teste		Teste
1181	Forma	1254-CX	A	04/02/2014	04/02/2014	Teste		Teste
1182	Forma	1267-CX	A	04/02/2014	04/02/2014	Alterado Stat...		Teste
1183	Forma	1369-CX	A	04/02/2014	04/02/2014	Teste		Teste
1184	Forma	1378-CX	A	04/02/2014	04/02/2014	Teste		Teste

Id:

Tipo Material:

Forma:

Status:

Host:


Obs Alteracao:

Obs Retorno:

+ Novo

- Deletar

Atualizar

 Salvar

Nesta tela de alteração, selecione a Forma que deseja alterar o Status e clique no botão que fica ao lado do campo 'Status'.

Id	Tipo Material	Forma	Status	Data Alteracao	Hora Alterac...	Obs Alteracao	Obs Retorno	Host
1175	Forma	1234-CX	A	04/02/2014	04/02/2014	teste		M84Marcio
1176	Forma	1006-CX	A	04/02/2014	04/02/2014	teste		Teste
1177	Forma	1041-CX	A	04/02/2014	04/02/2014	Teste		Teste
1178	Forma	109	A	04/02/2014	04/02/2014	Teste		Teste
1179	Forma	1135-CX	A	04/02/2014	04/02/2014	Teste		Teste
1180	Forma	1168-CX	A	04/02/2014	04/02/2014	Teste		Teste
1181	Forma	1254-CX	A	04/02/2014	04/02/2014	Teste		Teste
1182	Forma	1267-CX	A	04/02/2014	04/02/2014	Alterado Stat...		Teste
1183	Forma	1369-CX	A	04/02/2014	04/02/2014	Teste		Teste
1184	Forma	1378-CX	A	04/02/2014	04/02/2014	Teste		Teste


Id:

Tipo Material:

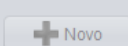

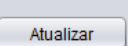

Forma:

Obs Alteracao:

Obs Retorno:



Status: 

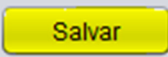
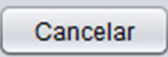
Host:

Após clicar no botão, irá abrir a tela para selecionar o Status.

1006-CX	A	04/02/2014	04/02/2014	
1007-CX	A	04/02/2014	04/02/2014	teste

 Inativo  Ativo

Após selecionar o Status, clique no botão Salvar.

Agora, após realizar todo o processo anterior, basta clicar no botão 'Salvar' e a Forma estará alterada.

Id	Tipo Material	Forma	Status	Data Alteracao	Hora Alterac...	Obs Alteracao	Obs Retorno	Host
1175	Forma	1234-CX	A	04/02/2014	04/02/2014	teste		M84Marcio
1176	Forma	1006-CX	A	04/02/2014	04/02/2014	teste		Teste
1177	Forma	1041-CX	A	04/02/2014	04/02/2014	Teste		Teste
1178	Forma	109	A	04/02/2014	04/02/2014	Teste		Teste
1179	Forma	1135-CX	A	04/02/2014	04/02/2014	Teste		Teste
1180	Forma	1168-CX	A	04/02/2014	04/02/2014	Teste		Teste
1181	Forma	1254-CX	A	04/02/2014	04/02/2014	Teste		Teste
1182	Forma	1267-CX	A	04/02/2014	04/02/2014	Alterado Stat...		Teste
1183	Forma	1369-CX	A	04/02/2014	04/02/2014	Teste		Teste
1184	Forma	1378-CX	A	04/02/2014	04/02/2014	Teste		M84Marcio

Id:

Tipo Material: Status: ...


Forma: Host:

Obs Alteracao:

Obs Retorno:

1005-CX	A	04/02/2014	04/02/2014	
1006-CX	A	04/02/2014	04/02/2014	
1007-CX	A	04/02/2014	04/02/2014	teste
1008				
4578				
Cliche				
1004-CX				
Teste				

Mensagem

 Sopasta - Informação Atualizada com Sucesso!

OK