



## RoboWeek 2a Edição



(<https://dojo.qaninja.com.br/p/papito/>)

**Coordenador**

Papito Fernando

(<https://dojo.qaninja.com.br/p/papito/>)



**Duração**

20 h



**Total  
de  
Aulas**

11 /  
33



**Andamento**

33%  
Concluído

CONTI

33% Concluído

Módulos






Ferramentas

Aulas

Busca

### Ferramentas

Professor: Papito Fernando

Título da Aula	Professor	Duração/Páginas	Visualizações	Último Acesso	Suport
 1. Instalando o Python 3 ( <a href="https://dojo.qaninja.com.br/lesson/detail/52/1165/">https://dojo.qaninja.com.br/lesson/detail/52/1165/</a> )	Papito Fernando	06:35 min	1	08/07/2020	
 2. VSCode com extensão do Robot ( <a href="https://dojo.qaninja.com.br/lesson/detail/52/1166/">https://dojo.qaninja.com.br/lesson/detail/52/1166/</a> )	Papito Fernando	08:30 min	3	08/07/2020	
 3. Console Emulator ( <a href="https://dojo.qaninja.com.br/lesson/detail/52/1167/">https://dojo.qaninja.com.br/lesson/detail/52/1167/</a> )	Papito Fernando	07:20 min	6	17/07/2020	



Fale Conosco

Get Button

## Introdução a Automação

**Professor:** Papito Fernando

Neste módulo você será contratado para atuar como Especialista de Testes na **Startup fictícia NinjaChef** e sua missão é entender o produto documentar as funcionalidades em BDD e iniciar um projeto de Automação de Testes.

Título da Aula	Professor	Duração/Páginas	Visualizações	Último Acesso	Suporte
 1. Seja bem-vindo(a) ( <a href="https://dojo.qaninja.com.br/lesson/detail/52/1209/">https://dojo.qaninja.com.br/lesson/detail/52/1209/</a> )	Papito Fernando	01:35 min	1	09/07/2020	
 2. Conhecendo o projeto ( <a href="https://dojo.qaninja.com.br/lesson/detail/52/1211/">https://dojo.qaninja.com.br/lesson/detail/52/1211/</a> )	Papito Fernando	07:17 min	2	17/07/2020	
 3. O que é Robot Framework? ( <a href="https://dojo.qaninja.com.br/lesson/detail/52/1212/">https://dojo.qaninja.com.br/lesson/detail/52/1212/</a> )	Papito Fernando	08:46 min	10	18/07/2020 ( <a href="https://dojo.qaninja.com.br/lesson/detail/52/1212">https://dojo.qaninja.com.br/lesson/detail/52/1212</a> comments)	
 4. Welcome To The Jungle ( <a href="https://dojo.qaninja.com.br/lesson/detail/52/1213/">https://dojo.qaninja.com.br/lesson/detail/52/1213/</a> )	Papito Fernando	07:25 min	2	09/07/2020	
 5. Pense BDD ( <a href="https://dojo.qaninja.com.br/lesson/detail/52/1214/">https://dojo.qaninja.com.br/lesson/detail/52/1214/</a> )	Papito Fernando	09:12 min	1	09/07/2020	
 6. Integrando Robot e Selenium ( <a href="https://dojo.qaninja.com.br/lesson/detail/52/1215/">https://dojo.qaninja.com.br/lesson/detail/52/1215/</a> )	Papito Fernando	25:44 min	14	16/07/2020	
 7. Formulário simples ( <a href="https://dojo.qaninja.com.br/lesson/detail/52/1216/">https://dojo.qaninja.com.br/lesson/detail/52/1216/</a> )	Papito Fernando	14:27 min	3	16/07/2020	

## Boas Práticas e Cobertura de Testes

**Professor:** Papito Fernando

Agora que você está familiarizado com o negócio **NinjaChef**, sua missão é aumentar a cobertura dos testes e evoluir a arquitetura do projeto de testes em Robot.

Título da Aula	Professor	Duração/Páginas	Visualizações	Último Acesso	Support
 1. Ganchos ( <a href="https://dojo.qaninja.com.br/lesson/detail/52/1217/">https://dojo.qaninja.com.br/lesson/detail/52/1217/</a> )	Papito Fernando	07:00 min	15	02:40:03	
 2. Base, estrutura em camadas! ( <a href="https://dojo.qaninja.com.br/lesson/detail/52/1218/">https://dojo.qaninja.com.br/lesson/detail/52/1218/</a> )	Papito Fernando	09:53 min	0	---	
 3. Especifique mais, codifique menos! ( <a href="https://dojo.qaninja.com.br/lesson/detail/52/1219/">https://dojo.qaninja.com.br/lesson/detail/52/1219/</a> )	Papito Fernando	10:15 min	0	---	
 4. Outputs do Robot ( <a href="https://dojo.qaninja.com.br/lesson/detail/52/1220/">https://dojo.qaninja.com.br/lesson/detail/52/1220/</a> )	Papito Fernando	09:20 min	0	---	
 5. Dica: Back to the Folder ( <a href="https://dojo.qaninja.com.br/lesson/detail/52/1222/">https://dojo.qaninja.com.br/lesson/detail/52/1222/</a> )	Papito Fernando	02:20 min	0	---	
 6. Formulário completo ( <a href="https://dojo.qaninja.com.br/lesson/detail/52/1221/">https://dojo.qaninja.com.br/lesson/detail/52/1221/</a> )	Papito Fernando	35:20 min	0	---	
 7. Upload ( <a href="https://dojo.qaninja.com.br/lesson/detail/52/1223/">https://dojo.qaninja.com.br/lesson/detail/52/1223/</a> )	Papito Fernando	12:55 min	0	---	
 8. Mapeando elementos com variáveis do Robot ( <a href="https://dojo.qaninja.com.br/lesson/detail/52/1224/">https://dojo.qaninja.com.br/lesson/detail/52/1224/</a> )	Papito Fernando	14:10 min	0	---	
 9. Capturando Screenshots ( <a href="https://dojo.qaninja.com.br/lesson/detail/52/1226/">https://dojo.qaninja.com.br/lesson/detail/52/1226/</a> )	Papito Fernando	04:10 min	0	---	
 10. Fim do módulo, novidades e feedbacks ( <a href="https://dojo.qaninja.com.br/lesson/detail/52/1225/">https://dojo.qaninja.com.br/lesson/detail/52/1225/</a> )	Papito Fernando	02:00 min	0	---	



Fale Conosco

## 📁 Testando o App para Android

**Professor:** Papito Fernando

A **ansiedade** do CEO da NinjaChef está alta demais. Ele deseja antecipar o lançamento do MVP e pediu para o Time focar no App para Android. Sua missão é criar uma arquitetura de testes com Appium e Robot Framework.

Título da Aula	Professor	Duração/Páginas	Visualizações	Último Acesso	Support
🔗 1. Instalando o JDK 8 ( <a href="https://dojo.qaninja.com.br/lesson/detail/52/1227/">https://dojo.qaninja.com.br/lesson/detail/52/1227/</a> )	Papito Fernando	03:00 min	0	---	📄
🔗 2. Configurando JAVA HOME ( <a href="https://dojo.qaninja.com.br/lesson/detail/52/1228/">https://dojo.qaninja.com.br/lesson/detail/52/1228/</a> )	Papito Fernando	06:23 min	0	---	📄
🔗 3. Android Studio ( <a href="https://dojo.qaninja.com.br/lesson/detail/52/1229/">https://dojo.qaninja.com.br/lesson/detail/52/1229/</a> )	Papito Fernando	05:06 min	0	---	📄
🔗 4. Configurando ANDROID HOME ( <a href="https://dojo.qaninja.com.br/lesson/detail/52/1230/">https://dojo.qaninja.com.br/lesson/detail/52/1230/</a> )	Papito Fernando	03:59 min	0	---	📄
🔗 5. Servidor do Appium ( <a href="https://dojo.qaninja.com.br/lesson/detail/52/1231/">https://dojo.qaninja.com.br/lesson/detail/52/1231/</a> )	Papito Fernando	04:44 min	0	---	📄
🔗 6. Appium Desktop ( <a href="https://dojo.qaninja.com.br/lesson/detail/52/1232/">https://dojo.qaninja.com.br/lesson/detail/52/1232/</a> )	Papito Fernando	02:40 min	0	---	📄
🔗 7. Criando um Android Virtual ( <a href="https://dojo.qaninja.com.br/lesson/detail/52/1233/">https://dojo.qaninja.com.br/lesson/detail/52/1233/</a> )	Papito Fernando	03:05 min	0	---	📄
🔗 8. Inspeção do App NinjaChef para Android ( <a href="https://dojo.qaninja.com.br/lesson/detail/52/1234/">https://dojo.qaninja.com.br/lesson/detail/52/1234/</a> )	Papito Fernando	27:25 min	0	---	📄
🔗 9. Iniciando Projeto Mobile + Insights de BDD ( <a href="https://dojo.qaninja.com.br/lesson/detail/52/1235/">https://dojo.qaninja.com.br/lesson/detail/52/1235/</a> )	Papito Fernando	23:20 min	0	---	📄
🔗 10. Logando no App ( <a href="https://dojo.qaninja.com.br/lesson/detail/52/1236/">https://dojo.qaninja.com.br/lesson/detail/52/1236/</a> )	Papito Fernando	18:40 min	0	---	📄
🔗 11. Screenshots e fechamento do módulo! ( <a href="https://dojo.qaninja.com.br/lesson/detail/52/1237/">https://dojo.qaninja.com.br/lesson/detail/52/1237/</a> )	Papito Fernando	08:10 min	0	---	📄

## 📁 Estratégias de Testes Avançados

**Professor:** Papito Fernando

Agora temos dois projetos de automação, Web e Mobile, consequentemente teremos testes de integração. Sua missão é definir uma estratégia de testes usando a API do produto, para facilitar as execuções sem a necessidade de criar testes cross-app.

Título da Aula	Professor	Duração/Páginas	Visualizações	Último Acesso	Support
🔗 1. Funcionalidades CrossApp. E agora? ( <a href="https://dojo.qaninja.com.br/lesson/detail/52/1238/">https://dojo.qaninja.com.br/lesson/detail/52/1238/</a> )	Papito Fernando	10:10 min	0	---	📄

## 📁 Encerramento

**Professor:** Papito Fernando

Título da Aula	Professor	Duração/Páginas	Visualizações	Último Acesso	Support
Conteúdo disponível a partir de 20/07/2020 10:00:00					
🔗 1. Encerramento do RoboWeek 2a edição					

 Fale Conosco

 Termos do Contrato

 Consultar Certificado (<https://dojo.qaninja.com.br/certificado/>)

Siga-nos



(<https://www.facebook.com/qaninja/>)



(<https://youtube.com/qaninja>)



(<https://www.instagram.com/qaninjahq>)



(<https://www.linkedin.com/company/qaninja/>)



(<https://eadplataforma.com/?src=https://dojo.qaninja.com.br/>)



Fale Conosco

Get Button