

IDENTIFICAÇÃO DO CONTRIBUINTE	
Inscrição/Cadastro 10	CPF/CNPJ 00000001000
Nome Contribuinte PF IPTU 10	

Prezado(a) Senhor(a),  
Consta(m) nos registros da Secretaria de Finanças que existe atraso nos pagamentos dos débito(s) a seguir:

IDENTIFICAÇÃO DOS DÉBITOS EM ATRASO										
Parcelas em Atraso						Data de Referência de Cálculo			2019-11-20 18:27:37	
Tributo	Dt Lcto	Nr Lcto	Parcela	Plano	Dt Vecto	Principal	Vr Atual	Multas	Juros	Total
IPTU	01/01/2019		1	10,00	10/01/2019	10,00	10,00			10,00
IPTU	01/01/2019		2	10,00	10/02/2019	10,00	10,00			10,00
IPTU	01/01/2019		3	10,00	10/03/2019	10,00	10,00			10,00
IPTU	01/01/2019		4	10,00	10/04/2019	10,00	10,00			10,00
IPTU	01/01/2019		5	10,00	10/05/2019	10,00	10,00			10,00
IPTU	01/01/2019		6	10,00	10/06/2019	10,00	10,00			10,00
IPTU	01/01/2019		7	10,00	10/07/2019	10,00	10,00			10,00
IPTU	01/01/2019		8	10,00	10/08/2019	10,00	10,00			10,00
							80			80

PENALIDADES
<ul style="list-style-type: none"><li>Restabelecimento imediato e integral da incidência da multa e juros de mora sobre o saldo devedor e exigências para a celebração de novo acordo;</li><li>Ajuizamento de Execução Fiscal ou imediato prosseguimento com Execução Fiscal já distribuída;</li><li>Protesto do valor por falta de pagamento.</li></ul>


Como Vossa Senhoria pode observar, os efeitos da exclusão por falta de pagamento do são bastante graves com a perda total dos benefícios obtidos. Para não haver a citada exclusão, o pagamento do **DEVE** ser colocado em dia, ou seja, o pagamento das parcelas em atraso **DEVE** ser imediato.

REGULARIZAÇÃO DAS PARCELAS EM ATRASO		
Site	www.portaldenegociacao.cidade.uf.gov.br	
Central da Dívida Ativa	Av. Prefeitura, 9999 - Jardim dos Municípios	Seg - Sex : 13:00h - 17:00h Sáb - Dom - Fechado

Evite os efeitos da exclusão do retornando aos pagamentos regulares e em dia. A oportunidade que foi dada já não existe e serão desenvolvidas todas as ações de cobrança caso haja a exclusão do PPI.  
Por isso solicitamos sua **atenção aos efeitos da exclusão do PPI. Caso permaneça o atraso a Prefeitura Municipal de Cidade procederá à exclusão do e realizará a cobrança por via Judicial, encaminhando para protesto, bem como restabelecendo o valor integral dos débitos** .

Agradecemos sua atenção.


Secretaria de Finanças


	REMETENTE	
	Prefeitura Municipal de Cidade	
	Caixa Postal <b>99.999</b>	
	<b>99999-999 – Cidade – UF</b>	

DESTINATÁRIO	
<div><div>{{NotCodBar}}</div><div>{{NOTFormat}}</div><div></div></div>	
<p>Contribuinte PF IPTU 10 RUA Logradouro Nr de 10..100,10 Complemento 10 Bairro com Logradouro Nr de 10..200 Cidade com Bairro de 200..990</p>	

PARA USO DOS CORREIOS	
Mudou-se	Ausente
Endereço insuficiente	Falecido
Não existe o número indicado	Recusado
Desconhecido	Inf. Esc. Pelo Porteiro ou Síndico
Não procurado	



	
	REMETENTE
	Prefeitura Municipal de Cidade
	Caixa Postal 99.999
	99999-999 – Cidade – UF

DESTINATÁRIO
<div><div>NotCodBar</div><div>NOTFormat</div><div><div>Carta</div><div>9912289693/2011-DR-SPI</div><div>PREFEITURA DE</div><div></div></div></div> <div><div>Contribuinte PF IPTU 10</div><div>RUA Logradouro Nr de 10..100,10 Complemento 10</div><div>Bairro com Logradouro Nr de 10..200</div><div>Cidade com Bairro de 200..990</div></div>

PARA USO DOS CORREIOS	
Mudou-se	Ausente
Endereço insuficiente	Falecido
Não existe o número indicado	Recusado
Desconhecido	Inf. Esc. Pelo Porteiro ou Síndico
Não procurado	

Reintegrado ao Serviço Postal em:	Assinatura e número do Entregador: