



WINDOWS TERMINAL

Comandos:

shift + alt + '+' → divide a coluna em duas




shift + alt + '-' → divide a linha em duas



Para mover o foco entre as divisões do terminal:


Alt+' → ' → Move o cursor da coluna da esquerda para a direita




Alt+' ← ' → Move o cursor da coluna da direita para a esquerda



Alt+' ↑ ' → Move o cursor da linha de baixo para a de cima



Alt+' ↓ ' → Move o cursor da linha de cima para a de baixo



(Shift+alt+'→', Shift+alt+'←', Shift+alt+'↑', Shift+alt+'↓') → Redefine a largura da linha ou da coluna em que o prompt está ativo.

ctrl+shift+w → Remove uma divisão linha ou coluna