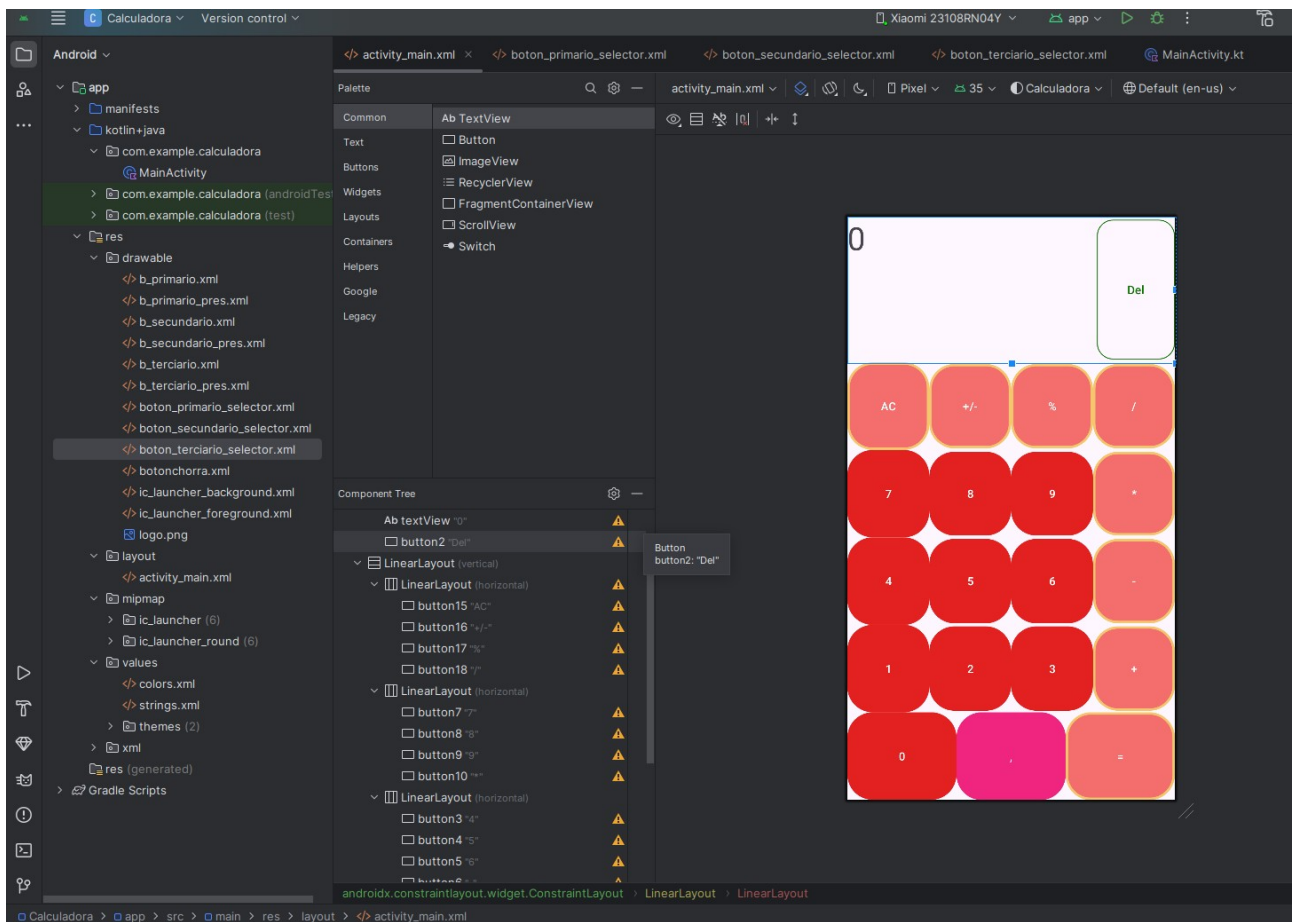


Calculadora

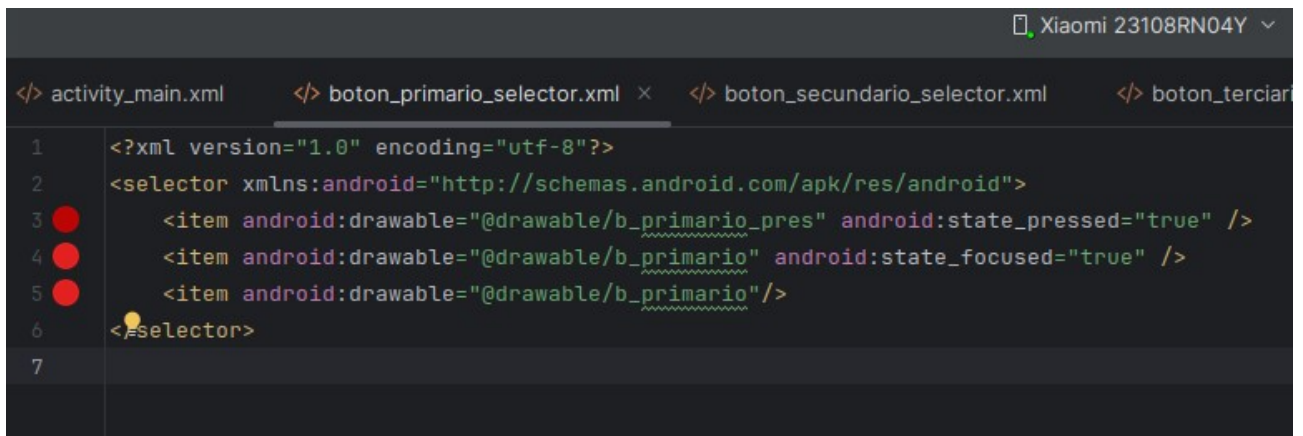
Programacion móvil y multimedia

Marcos Arjona Comino

2º DAM A

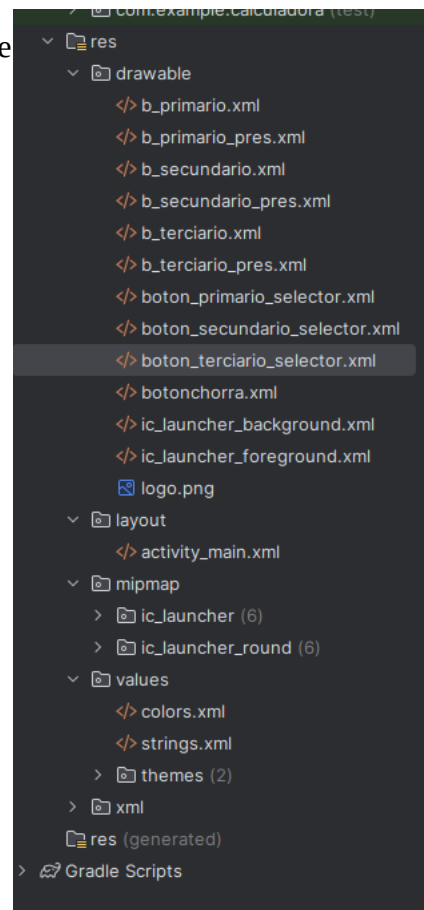


En esta captura podemos ver los líneas layout necesarios para la funcionalidad de la aplicación, y la parte visual .




En esta otra captura podemos ver el selector de botón primario. Así se hace igual con todos los otros tipos de botones.

En esta captura podemos ver todos los drawable creados , todos estos son necesarios para la creación de la interfaz.



```

1      <?xml version="1.0" encoding="utf-8"?>
2      <resources>
3          <color name="black">#FF000000</color>
4          <color name="white">#FFFFFFFF</color>
5           <color name="micolor">#0F7404</color>
6          <color name="green_200">#00FFB6</color>
7          <color name="green_700">#44BC3C</color>
8
9
10         <color name="bPrin_sinPresionar">#E42121</color>
11         <color name="bPrin_Presionado">#BC0505</color>
12         <color name="bordePrin_sinPresionar">#E42121</color>
13         <color name="bordePrin_Presionado">#BC0505</color>
14
15         <color name="bSecun_sinPresionar">#EF2580</color>
16         <color name="bSecun_Presionado">#9F1855</color>
17         <color name="bordeSecun_sinPresionar">#EF2580</color>
18         <color name="bordeSecun_Presionado">#9F1855</color>
19
20         <color name="bTer_sinPresionar">#F46E6E</color>
21         <color name="bTer_Presionado">#2A9D8F</color>
22         <color name="bordeTer_sinPresionar">#F4C76E</color>
23         <color name="bordeTer_Presionado">#F4C76E</color>
24     </resources>

```

Y en esta ultima podemos ver el fichero colors con todos los códigos de colores

Enlace a git: <https://github.com/marcosarjona/Calculadora.git>