



Manual de apoio ao usuário

Desenvolvimento:

- Carlos Henrique Lima de Jesus
- Charles Dayan da Conceição Costa
- Jorge Matheus dos Santos
- Tiago Santiago De Menezes

Orientação técnica:

- Prof. Marcos Dósea (DSI/UFS)

Realização:



Apresentação

01

Sobre o Mais Marinha

Sistema de
automação de
serviços da Marinha

02

Público-alvo

Inclui tanto funcionários
da marinha, concurseiros e
pescadores

03

Sobre a aplicação

Aplicação Web

04

Como acessar o +Marinha

Acessar o endereço
eletrônico em que
estará publicado a
ferramenta



01

Sobre o +Marinha

O sistema de gestão de serviços é uma solução tecnológica projetada para ajudar a administrar e agendar os serviços fornecidos pela Marinha do Brasil. Esse sistema permite que funcionários, Estudantes e Pescadores, agendem consultas administrativas, verifiquem condições climáticas, informações sobre cursos, concursos e mais.

Link de acesso: Indisponível

Sugestões ou dúvidas: dosea@academico.ufs.br

02

Público-alvo

O Mais Marinha destina-se à:

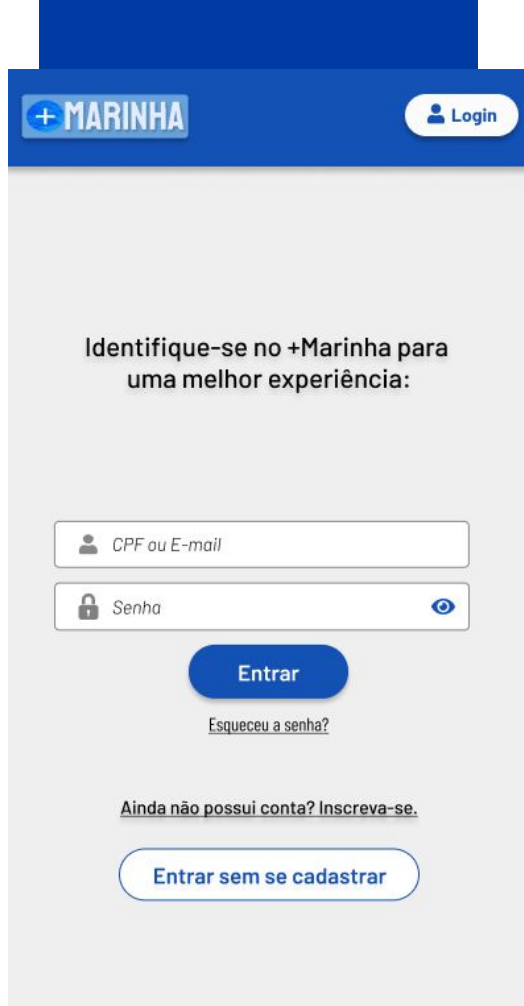
- Pescadores:
 - Verificar o clima do local.
- Qualquer Pessoa:
 - Agendar serviços administrativos ou consultas, realizar inscrição em cursos e concursos.
- Funcionários:
 - Gestão das Capitánias e dos atendimentos.



03

Sobre a aplicação

O Salas Ufs é uma aplicação web responsiva, ou seja, foi projetada para adaptação aos diferentes tamanhos de tela. Além disso, sua interface é fácil de usar e é intuitiva para que os usuários possam fazer reservas e controlar as salas de forma eficiente.



The image shows a mobile application interface for '+MARINHA'. At the top, there is a blue header bar with the '+MARINHA' logo on the left and a 'Login' button with a user icon on the right. The main content area is light gray and contains the following elements: a prompt 'Identifique-se no +Marinha para uma melhor experiência:', a text input field for 'CPF ou E-mail' with a person icon, a password input field for 'Senha' with a lock icon and a toggle eye icon, a blue 'Entrar' button, a link 'Esqueceu a senha?' below the password field, a link 'Ainda não possui conta? Inscreva-se.' further down, and a button 'Entrar sem se cadastrar' at the bottom.

+MARINHA Login

Identifique-se no +Marinha para uma melhor experiência:

CPF ou E-mail

Senha

Entrar

[Esqueceu a senha?](#)

[Ainda não possui conta? Inscreva-se.](#)

Entrar sem se cadastrar

04

Como acessar o Mais Marinha?

Para acessar a solução, o usuário não precisa se registrar ou iniciar sessão, basta entrar pelo endereço eletrônico da página. As ações que exigem login são as de agendamento de serviços e inscrições.

Menu da solução após realizar login



Admin

Realiza os cadastro de serviços
disponíveis no sistema

Menu da solução após realizar login

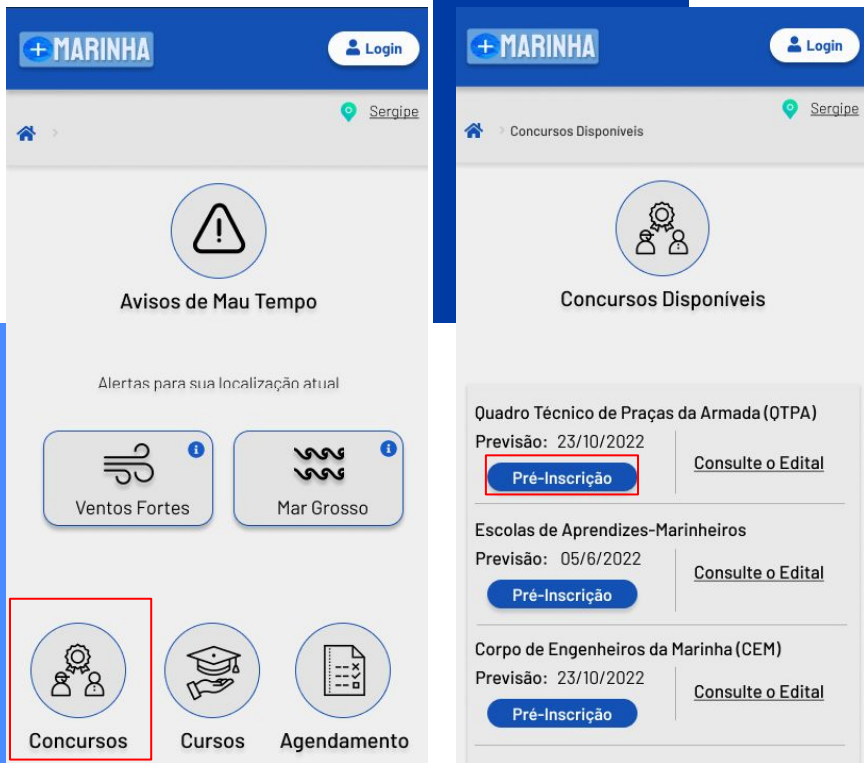


Usuário

Pode Observar o estado do mar para a localização atual e visualizar os serviços disponíveis

Visão geral do sistema

Após entrar no site, o usuário visualiza um menu na parte inferior com as opções de serviços disponíveis dentro do sistema, após clicar em um deles ele verifica todos os concursos que estão disponíveis





Visão geral do sistema

Ao clicar no botão de pré-inscrição, irá visualizar algumas opções:

- **Autenticar:** O usuário é redirecionado para a tela de login antes de realizar a inscrição.
- **Cancelar:** cancela a operação.

The screenshot displays the MARINHA system interface. At the top, there is a blue header with the MARINHA logo and a user profile icon. Below the header, a breadcrumb trail shows 'Concursos Disponíveis' and 'Concurso'. A location pin indicates 'Sergipe'. The main content area features a circular icon with a gear and two people, followed by the title 'Concursos Disponíveis' and the subtitle 'Quadro Técnico de Praças da Armada (QTPA)'. Below this is a registration form with the following fields:

- Nome Completo *: Preenchimento Automático
- CPF *: Preenchimento Automático
- Nascimento *: P. Auto
- Sexo *: P. Auto
- Endereço *: [Empty field]
- Nº *: [Empty field]
- Município *: [Empty dropdown]
- UF *: [Empty dropdown]
- Bairro *: [Empty field]
- CEP *: [Empty field]
- Telefone *: [Empty field]

At the bottom of the form are two buttons: 'Cancelar' and 'Finalizar'.

Visão geral do sistema

Ao autenticar-se, o usuário é redirecionado para a tela de cadastro no serviço selecionado. Alguns dados são preenchidos automaticamente, pois se encontram presentes no cadastro.

Visão geral do sistema

MARINHA

Concursos

Cursos

Serviços

Capitanias

Dados Meteorológicos

ADMIN

Concursos

Adicionar novo

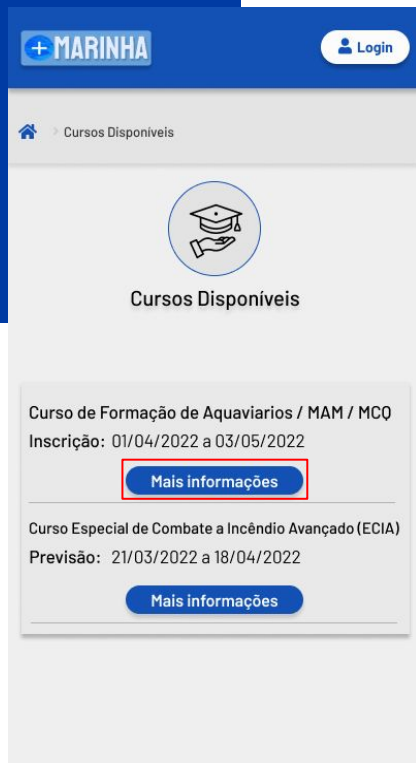
Consultar Concurso:

Nome	Previsão Prova	Data Edital	Nível Escolaridade	OPÇÕES	
Quadro Técnico de Praças da Armada (QTPA)	23 de Outubro	23 de Junho	Ensino Médio/Técnico	Editar	Deletar
Corpo de Engenheiros da Marinha (CEM)	Primeira fase: 28 de Agosto , Segunda fase: 23 de Outubro	28 de Abril	Ensino Superior na área a que concorre.	Editar	Deletar
Escolas de Aprendizes-Marinheiros	05 de Junho	04 de Fevereiro	Ensino Médio	Editar	Deletar

O Administrador consegue controlar todos os serviços que estão cadastrados para sua capitania, além de conseguir verificar quais são os inscritos.

Visão geral do sistema

Após entrar no site, o usuário visualiza um menu na parte inferior com as opções de serviços disponíveis dentro do sistema, após clicar em um deles ele verifica todos os cursos que estão disponíveis





Visão geral do sistema

Ao clicar no botão de pré-inscrição, irá visualizar algumas opções:

- **Autenticar:** O usuário é redirecionado para a tela de login antes de realizar a inscrição.
- **Cancelar:** cancela a operação.



The screenshot displays the MARINHA system interface. At the top, there is a blue header with the MARINHA logo and a user profile icon. Below the header, a breadcrumb trail shows the navigation path: Home > Concursos Disponíveis > Concurso. A location pin icon indicates the state of Sergipe. The main content area features a circular icon with a gear and two people, followed by the title "Concursos Disponíveis" and the subtitle "Quadro Técnico de Praças da Armada (QTPA)". Below this, a registration form is presented with the following fields: "Nome Completo *" with a text input containing "Preenchimento Automático"; "CPF *" with a text input containing "Preenchimento Automático"; "Nascimento *" with a date picker set to "P. Auto"; "Sexo *" with a dropdown menu set to "P. Auto"; "Endereço *" with a text input; "Nº *" with a text input; "Município *" with a dropdown menu; "UF *" with a dropdown menu; "Bairro *" with a text input; "CEP *" with a text input; and "Telefone *" with a text input. At the bottom of the form, there are two buttons: "Cancelar" and "Finalizar".

+ MARINHA

Sergipe

Concursos Disponíveis > Concurso

Concursos Disponíveis
Quadro Técnico de Praças da Armada (QTPA)

Nome Completo *

Preenchimento Automático

CPF *

Preenchimento Automático

Nascimento *

P. Auto

Sexo *

P. Auto

Endereço *

Nº *

Município *

UF *

Bairro *

CEP *


Telefone *

Cancelar Finalizar

Visão geral do sistema

Ao autenticar-se, o usuário é redirecionado para a tela de cadastro no serviço selecionado. Alguns dados são preenchidos automaticamente, pois se encontram presentes no cadastro.

Visão geral do sistema



Concursos Cursos Serviços Capitánias Dados Meteorológicos

ADMIN

Cursos

[Adicionar novo](#)

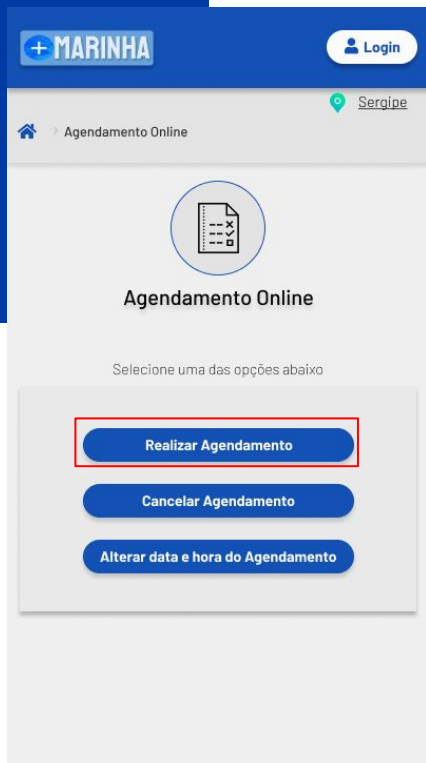
Consultar Curso:

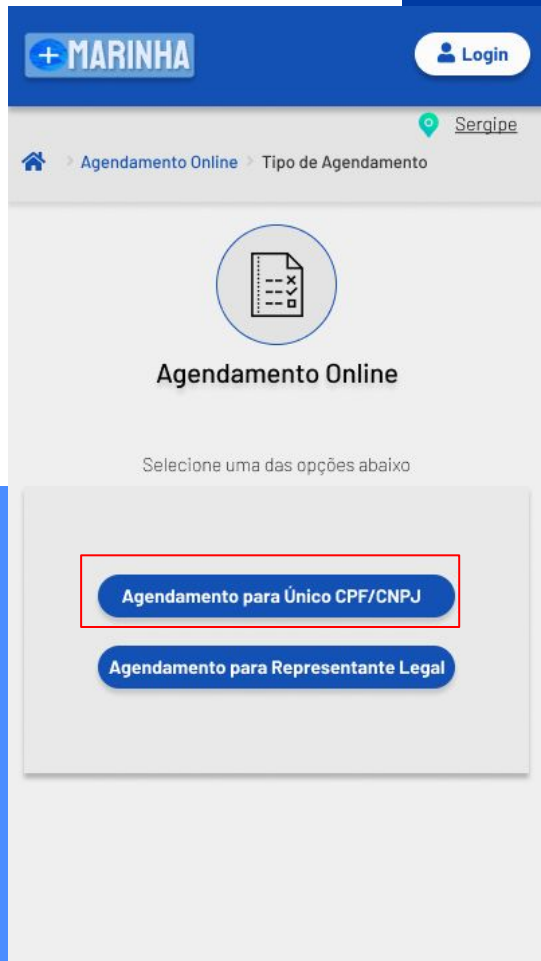
Nome	Local	Data de Inscrição	Data do Curso	Qtde. Vagas	OPÇÕES
Curso de Formação de Aquaviários / MAM / MCQ	Capitania dos Portos de Sergipe	01 ABR 2022 a 03 MAI 2022	06 JUN 2022 a 10 JUN 2022	30 Vagas	Editar Deletar
Curso Especial de Combate a Incêndio Avançado	Capitania dos Portos de Sergipe	21 MAR 2022 a 18 ABR 2022	23 MAI 2022 a 08 JUN 2022	60 Vagas	Editar Deletar

O Administrador consegue controlar todos os cursos que estão cadastrados para sua capitania, além de conseguir verificar quais são os inscritos.

Visão geral do sistema

Após entrar no site, o usuário visualiza um menu na parte inferior com as opções de serviços disponíveis dentro do sistema, após clicar em um deles ele verifica todos os serviços administrativos que estão disponíveis





Visão geral do sistema

Ao clicar no botão de pré-inscrição, irá visualizar algumas opções:


- **Agendamento para único CPF:**
O usuário agenda um serviço para ele mesmo.
- **Agendamento para Representante Legal:** O usuário agenda um serviço para um terceiro.

The screenshot shows the 'Agendamento Online' registration form on the MARINHA website. The header includes the MARINHA logo and a 'Login' button. The breadcrumb trail is: Home > Agendamento Online > Tipo de Agendamento > Cadastro. The location is set to 'Sergipe'. The form title is 'Agendamento Online' with a document icon. The form fields are: 'Nome Completo *' (text input), 'CPF *' (text input), 'Nascimento *' (date picker), 'Sexo *' (dropdown), 'Endereço *' (text input), 'Nº *' (text input), 'Município *' (dropdown), 'UF *' (dropdown), 'Bairro *' (text input), 'CEP *' (text input), and 'Telefone *' (text input). At the bottom are 'Cancelar' and 'Continuar' buttons.

MARINHA Login

Sergipe

Home > Agendamento Online > Tipo de Agendamento > Cadastro

 **Agendamento Online**

Nome Completo *

CPF * Nascimento * Sexo *

Endereço * Nº *

Município * UF * Bairro *

CEP * Telefone *

Cancelar Continuar

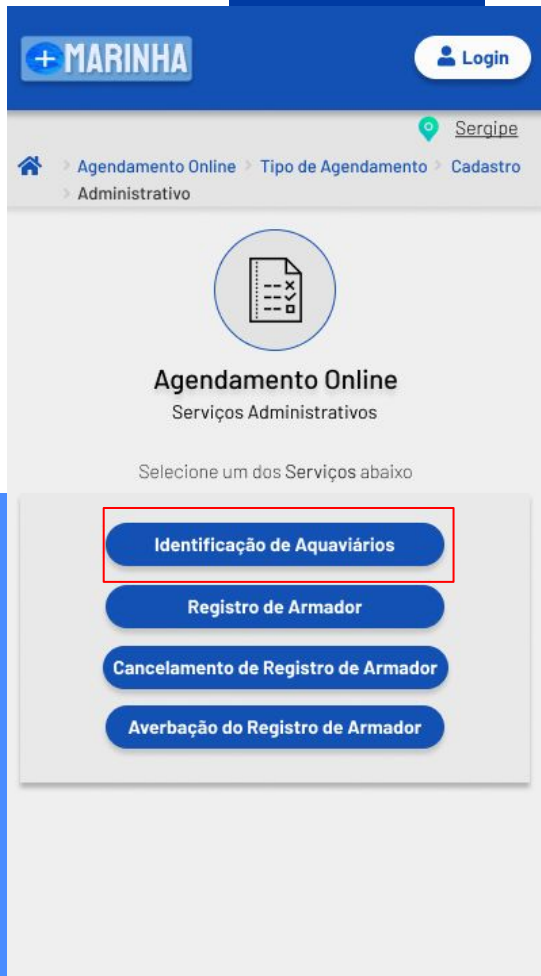
Visão geral do sistema

O usuário é redirecionado para a tela de cadastro no serviço selecionado. Alguns dados são preenchidos automaticamente, pois se encontram presentes no cadastro.



Visão geral do sistema

O usuário é informado sobre os serviços administrativos que estão disponíveis no momento.



Visão geral do sistema

O usuário é informado sobre os serviços administrativos que estão disponíveis no momento.

+ MARINHA Login

Sergipe

> Agendamento Online > Tipo de Agendamento > Cadastro
> Administrativo > Serviço > Finalização

Agendamento Online
Identificação de Aquaviários

Confirme os dados do agendamento

Organização Militar: Capitania dos Portos de Sergipe

Nome do Interessado: Carlos Matheus dos Santos

Serviço Solicitado: identificação de Aquaviários

Data e hora do agendamento: 25/04/2022 | 08h35

Cancelar Finalizar

Visão geral do sistema

Com os dados preenchidos o usuário tem um resumo de tudo que foi informado anteriormente e ele tem a opção de encerrar o processo de agendamento clicando em **Finalizar** ou **Cancelar** a operação

Visão geral do sistema

MARINHA

Concursos

Cursos

Serviços

Capitanias

Dados Meteorológicos

ADMIN

Serviços

[Adicionar novo](#)

Grupo	Nome do Serviço	OPÇÕES
Administrativo	Identificação de Aquaviários	Editar Deletar
Administrativo	Registro de Armador	Editar Deletar

O Administrador consegue controlar todos os serviços administrativos que estão cadastrados para sua capitania, além de conseguir verificar quais são os inscritos.