













Administrador

-  [Início](#)
-  [Ocorrências](#) 
- [+ Nova ocorrência](#)
-  [Listar ocorrências](#)
-  [Ocorrência por locais](#)
-  [Gerenciar](#) 
-  [Locais](#)
-  [Tipo de ocorrência](#)
-  [Tipo de pertence](#)
-  [Organização](#)
-  [Usuários](#)

Início / Gerenciar / Locais



Preencha os campos referentes a um local

CEP \*

Buscar

UF

SE

Cidade

Itabaiana

Bairro

Rua

Nº \*

Preencha os campos referentes ao sub-local que deseja associar a um local

Latitude \*

Longitude \*

Nome \*

Voltar

Cadastrar