



STRUCTURE MASTER

APOSTILA
01





Era uma vez uma pessoa que já fez de tudo para aprender inglês. Fez mais de um curso diferente, já teve professores particulares, já fez até intercâmbio por um tempo. Essa pessoa conseguia escrever e ler e-mails em inglês com alguma ajuda, conseguia entender quase tudo se eu falasse devagar, mas por algum motivo, na hora de falar uma frase simples, ela travava.

Nessa época, eu já dava aulas de inglês em São Paulo e não demorou para que eu começasse a me perguntar por que algumas pessoas aprendem inglês e outras não.

Foi passando o tempo e mais e mais pessoas apareciam com o mesmo problema até que eu percebi que estava fazendo a pergunta errada! A maioria das pessoas não se frustra porque não consegue aprender inglês, se frustra por não conseguir usar o pouco que aprendeu com confiança!

A pergunta correta a se fazer era: “Por que algumas pessoas se comunicam em inglês com confiança e tranquilidade e outras não?”

Aprender não quer dizer decorar uma lista de respostas para uma série de perguntas em sequência. A performance confiante que todos desejam ter depende muito mais de variáveis internas do que externas.

Diminuindo as interferências internas sua performance melhora rápido e exponencialmente com o tempo.

O treinamento da SPEAKERS ACADEMY foi estruturado para gerar uma autoconsciência não julgadora, dar ao aluno a capacidade de tomar escolhas no seu aprendizado e inspirar a sua autoconfiança.

UNLEASH YOUR ENGLISH

I To be

Pag. 04

I Can

Pag. 33

I Simple

Pag. 54

I Gabarito

Pag. 73



PARTE

01

“

Look, if you had one shot, one opportunity
To seize everything you ever wanted
One moment
Would you capture it or just let it slip? ”

Em todo e qualquer curso de inglês que você começar, qualquer professor novo de inglês no colégio, sempre que você heroicamente decidir estudar inglês, vai se deparar com o mesmo ponto de partida: o **To Be**!

Não existe obstáculo que não possamos superar nem habilidade que não possamos aprender se entendermos e concordarmos com a razão, o motivo para fazer tal coisa.

Então, vamos lá!

A primeira vantagem de se dominar o To Be é que ele representa os verbos Ser/Estar em português. Eu sou, tu és, ele é. Já pensou quantas vezes você utiliza a palavra “é” no seu dia? E que tal palavras como tô (estou) e tava (estava)?

Faz sentido para você começar aprendendo a palavra que você mais usa na sua fala diariamente?

A segunda e talvez mais importante razão para você aprender o To Be é que ele é o único verbo em inglês que você vai ter que conjugar de acordo com o sujeito da frase.

Na prática isso quer dizer que se você entender o funcionamento deste verbo, todos os outros vão ser moleza!

	PAST	PRESENT	FUTURE
TO BE	was were	am is are	will be
CAN	could	can	will be able to
SIMPLE	(did)	(do) (does)	will

1.1 Conheça as pessoas do inglês:

Eu _____

Você _____

Vocês _____

Nós _____

Eles/Elas _____

Ele _____

Ela _____

Sujeito Indefinido _____



*Listen audio 1.1

1.2 O verbo (ser/estar) é o único em inglês que você precisa aprender a conjugar, então mãos à obra:

I _____

You _____

We _____

They _____

He _____

She _____

It _____



***Listen audio 1.2**

1.3 Quando usado para afirmar, o verbo To Be é comumente abreviado:

I _____

You _____

We _____

They _____

He _____

She _____

It _____



***Listen audio 1.3**

1.4 Agora que você conhece a estrutura de uma frase afirmativa usando o verbo To Be lembre-se de como transformar essa frase em uma negativa acrescentando apenas uma palavra negativa:

I _____

You _____

We _____

They _____

He _____

She _____

It _____



***Listen audio 1.4**

1.5 É claro que a forma negativa também tem suas abreviações extremamente utilizadas:

I _____

You _____

We _____

They _____

He _____

She _____

It _____



***Listen audio 1.5**

1.6 Vamos aproveitar que estamos estudando o To Be para aprender o conceito de como se fazer perguntas em inglês:

_____ I?

_____ You?

_____ We?

_____ They?

_____ He?

_____ She?

_____ It?



***Listen audio 1.6**

1.7 E se a pergunta for negativa?

_____ I?

_____ You?

_____ We?

_____ They?

_____ He?


_____ She?

_____ It?



***Listen audio 1.7**

1.8 Para testar na prática, vamos usar alguns adjetivos, ok?



-Eu (sou/estou) feliz / Eu (não sou/estou) feliz / Eu (sou/estou) feliz?

-Ele (é/está) triste / Ele (não é/está) triste / Ele (é/está) triste?

-Nós (somos/estamos) gordos / Nós (não somos/estamos) gordos / Nós (somos/estamos) gordos?

- (É/Está) feio / (não é/está) feio / (É/está) feio?

-Você (é/está) rico / Você (não é/está) rico / Você (é/está) rico?

-Ela (é/está) bonita / Ela (não é/está) bonita / Ela (é/está) bonita?

-Eles (são/estão) magros / Eles (não são/estão) magros / Eles (são/estão) magros?

-Eu (sou/estou) pobre / Eu (não sou/estou) pobre / Eu (sou/estou) pobre?

-Ele (é/está) baixo / Ele (não é/está) baixo / Ele é/está baixo?

-Elas (são/estão) altas / Elas (não são/estão) altas / Elas (são/estão) altas?



*Listen audio 1.8

1.9 Agora são só duas conjugações do verbo To Be no passado, elas até se parecem um pouco com as conjugações do presente, não é?

	PAST	PRESENT
TO BE	was were	am is are

Present

Past

I _____

I _____

You _____

You _____

We _____

We _____

They _____

They _____

He _____

He _____

She _____

She _____

It _____

It _____



*Listen audio 1.9

1.10 As conjugações do To Be no passado não têm abreviações, mas assim como nas frases afirmativas, podemos acrescentar a palavra “not” para tornar as frases negativas:

I _____

You _____

We _____

They _____

He _____

She _____

It _____



*Listen audio 1.10

1.11 Pelo menos a forma negativa do To Be no passado pode ser abreviada:

I _____

You _____

We _____

They _____

He _____

She _____

It _____



*Listen audio 1.11

1.12 Você já sabe como fazer uma frase interrogativa, tente fazer isso com as conjugações corretas do To Be no passado:

_____I?

_____you?

_____we?

_____they?

_____he?

_____she?

_____it?



***Listen audio 1.12**

1.13 Para continuar avançando você precisa aprender alguns verbos, ok?

Work _____

Cook _____

Walk _____

Eat _____

Sleep _____

Drive _____

Call _____

Send _____

Drink _____

See _____

Have _____

Listen _____

Make _____

Run _____

Buy _____

Read _____

Think _____

Write _____

Study _____

Go _____



*Listen audio 1.13

1.14 Você aprendeu algumas ações importantes e toda ação tem um autor. Mostre que você sabe como transformar um verbo em seu autor facilmente:

Work _____

Walk _____

Buy _____

Drive _____

Read _____

Write _____



*Listen audio 1.14

1.15 Sempre existem as exceções, não é?



Study - _____

Cook - _____



*Listen audio 1.15

1.16 Só falta um detalhe para começarmos a formar frases bem legais em inglês. Você já sabe usar os artigos? Vamos começar com os indefinidos (um/uma), tá legal?



*Listen audio 1.16

1.17 Você entendeu mesmo estes artigos indefinidos, use as palavras do exercício anterior e me mostre que sabe a diferença entre os artigos indefinidos (um/uma) e os definidos (o, a, os, as) e a gente segue em frente, beleza?

Eu sou um advogado / Eu sou o advogado

Ele é um engenheiro / Ele é o engenheiro

Você é um artista / Você é o artista

Ela é uma secretária / Ela é a secretária

1.18 Perfeito! Agora podemos fazer frases realmente legais em inglês usando o To Be no passado. Use os artigos e os verbos que você aprendeu e faça a festa:

Comece fácil com as três conjugações do To Be no presente:

Eu sou um trabalhador

Ele não é o comprador

Eles são os estudantes?

Você é um escritor

Ela não é uma leitora



***Listen audio 1.18**

1.19 Já consegue passar essas frases para o passado mudando apenas o verbo To Be em suas duas conjugações no passado?

Eu era um trabalhador

Ele não era o comprador

Eles eram os estudantes?

Você era um escritor

Ela não era uma leitora



1.20 Caramba, daqui a pouco você vai estar contando histórias em inglês! Isso vai exigir que você saiba colocar os verbos no gerúndio. Como fazer para os verbos acabarem com as terminações “ando, endo, indo”?

Work _____

Walk _____

Buy _____

Sleep _____

Read _____

Think _____



1.21 É isso aí! Você aprendeu muito bem as conjugações do To Be no presente e no passado e até aumentou o seu vocabulário aprendendo novos verbos e adjetivos. Consegue juntar tudo isso?

Eu estou bebendo

Você está dormindo?

Nós não estamos comprando

Eles estão cozinhando

Ele não está vendo

Ela está indo?

Está enviando



1.22 O passado destas frases não deve ser problema para você agora:

Eu estava bebendo

Você estava dormindo?

Nós não estávamos comprando

Eles estavam cozinhando

Ele não estava vendo

Ela estava indo?

Estava enviando



***Listen audio 1.22**

	PAST	PRESENT	FUTURE
TO BE	was were	am is are	will be

1.23 Para quem já aprendeu três conjugações diferentes do verbo To Be no presente e duas no passado, o futuro deste verbo é moleza demais:

I _____

You _____

We _____

They _____

He _____

She _____

It _____



*Listen audio 1.23

1.24 Fica mais fácil se abreviar as afirmativas no futuro

I _____

You _____

We _____

They _____

He _____

She _____

It _____



*Listen audio 1.24

1.25 Você ainda se lembra como fazemos qualquer frase ficar negativa, não lembra?

I _____

You _____

We _____

They _____

He _____

She _____

It _____



*Listen audio 1.25

1.26 Cuidado para não errar a abreviação das frases negativas no futuro do verbo To Be, ok?

I _____

You _____

We _____

They _____

He _____

She _____

It _____



***Listen audio 1.26**

1.27 O futuro do verbo To Be tem duas palavras, sendo um auxiliar de futuro e o próprio verbo To Be em sua forma natural, então preste atenção na hora de fazer perguntas, tá?

_____ I _____?

_____ you _____?

_____ we _____?

_____ they _____?

_____ he _____?

_____ she _____?

_____ it _____



*Listen audio 1.27

1.28 Você não pode esquecer os adjetivos que acabou de aprender, então seja duplamente efetivo treinando-os junto com o recém-aprendido futuro do verbo To Be:

Eu vou ser rico

Você não vai ser alto

Nós vamos estar bonitos?

Elas não vão ser baixas

Ele vai ser gordo

Ela não vai estar feia

Vai ser triste



*Listen audio 1.28

1.29 O que você vai ser quando crescer? Use as profissões aprendidas no exercício 16 para treinar o futuro do To Be e não se confunda com os artigos agora, estamos a um passo de dominar o To Be. Foco!

Eu vou ser um advogado

Você não vai ser um artista

Ele vai ser o vendedor?

Ela vai ser uma secretária



1.30 Uau! Contar histórias usando o futuro do To Be não vai ser problema se você souber usar o gerúndio corretamente nestas frases:

Eu vou estar bebendo

Você vai estar dormindo?

Nós não estaremos comprando

Eles vão estar cozinhando

Ele não vai estar vendo

Ela vai estar indo?

Vai estar enviando



*Listen audio 1.30

1.31 Visão geral do conteúdo

	PAST	PRESENT	FUTURE
TO BE	was were	am is are	will be



PRESENT

I _____

I _____

_____ I _____?

He _____

He _____

_____ he _____?



PAST

I _____

I _____

_____ I _____?

He _____

He _____

_____ he _____?

FUTURE

I _____

I _____

_____ I _____?

He _____

He _____

_____ he _____?



PRESENT

You _____

You _____

_____ you _____?

She _____

She _____

_____ she _____?

PAST

You _____

You _____

_____ you _____?

She _____

She _____

_____ she _____?

**FUTURE**

You _____

You _____

_____ you _____?

She _____

She _____

_____ she _____?



PRESENT

We ____

We ____

____ we ____?

It ____

It ____

____ it ____?



PAST

We ____

We ____

____ we ____?

It ____

It ____

____ it ____?

FUTURE

You _____

You _____

_____ you _____?

It _____

It _____

_____ it _____?



PRESENT

They _____

They _____

_____ they _____?

He _____

He _____

_____ he _____?

PAST

They _____

They _____

_____ they _____?

He _____

He _____

_____ he _____?

**FUTURE**

They _____

They _____

_____ they _____?

He _____

He _____

_____ he _____?



***Listen audio 1.31**



PARTE

02

“Cause sometimes you just feel tired, you feel weak
 And when you feel weak you feel like you want to just give up
 But you gotta search within you, you gotta find that inner
 strength
 And just pull that shit out of you and get that motivation to
 not give up And not be a quitter, no matter how bad you
 want to just fall flat on your face and collapse”

Can. Essa palavra merece um destaque mais que especial quando falamos de aprender inglês. Para entender por que devemos prestar atenção nela, é preciso ir além do velho mito de que CAN significa PODER.

Quando dizemos que podemos fazer alguma coisa, existe uma lista de significados que podem ser entendidos dependendo do contexto. De todos os sentidos da palavra “poder”, que podem ser aplicados à CAN, o único que não podemos utilizar é o de energia, para isso usamos a palavra POWER. Can é ter a habilidade, a capacidade, o know-how ou a permissão para fazer alguma coisa. Perguntar se você pode fazer algo é o mesmo que pedir a permissão, perguntar se alguém pode falar inglês, se refere a habilidade da pessoa em falar inglês, seu conhecimento da língua.

Esse que é o mais famoso modal verb do mundo, vai te dar um certo trabalho para compreender, praticar e dominar mas se você chegou até aqui é porque **YOU CAN!**

	PAST	PRESENT	FUTURE
TO BE	was were	am is are	will be
CAN	could	can	will be able to

2.1 E aí? Já cansou de conjugar o To Be? Não pare de praticar porque com CAN, não importa a pessoa do inglês, ele vai ser sempre...:

I _____

You _____

We _____

They _____

He _____

She _____

It _____



***Listen audio 2.1**

2.2 Como você já sabe que é muito fácil transformar frases afirmativas em inglês apenas acrescentando a palavra NOT ao auxiliar, passe bem rápido por aqui:

I _____

You _____

We _____

They _____

He _____

She _____

It _____



*Listen audio 2.2

2.3 O americano é rápido e prático então abrevie estas negativas, beleza?

I _____

You _____

We _____

They _____

He _____

She _____

It _____



*Listen audio 2.3

2.4 Você não se esqueceu de como fazer perguntas, né? Faça agora usando o CAN:

_____ I?

_____ You?

_____We?

_____They?

_____He?

_____She?

_____It?



***Listen audio 2.4**

2.5 De todos estes verbos (ações) quais você consegue e quais você não consegue fazer? Para me dizer, você vai ter que usar o CAN.

Run _____ Drive _____

Dance _____ Cook _____

Sing _____ Type _____

Swim _____ Draw _____

Fly _____ Whistle _____

Example:

1. _____

2. _____

3. _____

4. _____

5. _____

6. _____

7. _____

8. _____

9. _____

10. _____



*Listen audio 2.5

2.6 Depois de um To Be que exigiu muito de você, relaxe com apenas uma conjugação do CAN no presente e uma no passado:

	PAST	PRESENT
TO BE	was were	am is are
CAN	could	can

Present

I _____

You _____

We _____

Past

I _____

You _____

We _____

They_____ They_____

He_____ He_____

She_____ She_____

It_____ It_____



***Listen audio 2.6**

2.7 Segue o plano! Coloque o COULD na sua forma negativa e não se esqueça do mais importante: a forma abreviada. Você está me surpreendendo!

Negative

Negative abrv

I_____

I_____

You_____

You_____

We_____

We_____

They_____

They_____

He_____

He_____

She_____

She_____

It_____

It_____



***Listen audio 2.7**

2.8 Você já está craque em fazer perguntas, não está?

_____I?

_____you?

_____we?

_____they?

_____he?

_____she?

_____it?



***Listen audio 2.8**

2.9 A gente já conversou sobre as coisas que você consegue e não consegue fazer. Volte no tempo, veja como você mudou. O que você podia e o que você não conseguia fazer quando era mais jovem? Só usando o COULD você pode nos contar:

Run _____ Drive _____

Dance _____ Cook _____

Sing _____ Type _____

Swim _____ Draw _____

Fly _____ Whistle _____

Example:

1. _____

2. _____

3. _____

4. _____

5. _____

6. _____

7. _____

8. _____

9. _____

10. _____



*Listen audio 2.9

	PAST	PRESENT	FUTURE
TO BE	was were	am is are	will be
CAN	could	can	will be able to

2.10 Para entender como falar de suas habilidades ou de uma permissão no futuro você precisa primeiro saber que:

CAN = (TO BE no presente) + ABLE TO
COULD = (TO BE no passado) + ABLE TO
X = (TO BE no futuro) + ABLE TO

Vamos praticar então a forma positiva do futuro de CAN:

I _____

You _____

We _____

They _____

He _____

She _____

It _____



***Listen audio 2.10**

2.11 Lembre que o auxiliar de futuro é o WILL apenas, então cuidado onde colocar o NOT para fazer a negativa do CAN.

I _____

You _____

We _____

They _____

He _____

She _____

It _____



***Listen audio 2.11**

2.12 Agora que você colocou o NOT no lugar certo, abrevie as negativas do CAN

I _____

You _____

We _____

They _____

He _____

She _____

It _____



***Listen audio 2.12**

2.13 Fechemos esta primeira parte do futuro com as perguntas, não erre agora, mova somente o auxiliar

_____ I _____?

_____ you _____?

_____ we _____?

_____ they _____?

_____ he _____?

_____ she _____?

_____ it _____?



***Listen audio 2.13**

2.14 Você está se esforçando bastante, é inevitável que você chegue lá se mantiver este ritmo de aprendizado e prazer em se desenvolver. Já pensou em quantas coisas você vai poder fazer quando estiver confiante no seu inglês?

Travel abroad _____

Make new friends _____

Talk with foreigners _____

Read books in English _____

Find a new job _____

Sing my favorite songs _____

Watch series in English _____

Teach my children _____

Immigrate _____

Make more money _____

Example:

1. _____

2. _____

3. _____

4. _____

5. _____

6. _____

7. _____

8. _____

9. _____

10. _____



***Listen audio 2.14**

2.15 Agora que você domina os tempos do auxiliar CAN, podemos usar essa sua nova habilidade para fazer ainda mais que falar apenas de suas habilidades, mas também pedir permissão para alguma coisa formalmente, informalmente ou muito formalmente

MUITO FORMAL (subserviência) = _____

FORMAL (trabalho) = _____

INFORMAL (amigos) = _____

Mostre que você sabe se comportar corretamente fazendo as perguntas de acordo com as situações

Posso te ajudar? (help)

AT A FRIEND'S HOME (na casa de um amigo)

AT THE OFFICE (no escritório)

BEING A WAITER (sendo um garçom)

Posso sair? (leave)

AT A FRIEND'S HOME (na casa de um amigo)

AT THE OFFICE (no escritório)

BEING A WAITER (sendo um garçom)



*Listen audio 2.15

2.16 Visão geral do conteúdo

	PAST	PRESENT	FUTURE
CAN	could	can	will be able to



PRESENT

They _____

They _____

_____ they _____?

He _____

He _____

_____ he _____?



PAST

They _____

They _____

_____ they _____?

He _____

He _____

_____ he _____?



FUTURE

They _____

They _____

_____ they _____?

He _____

He _____

_____ he _____?



PRESENT

I _____

I _____

_____ I _____?

She _____

She _____

_____ she _____?



PAST

I _____

I _____

_____ I _____?

She _____

She _____

_____ she _____?

**FUTURE**

I _____

I _____

_____ I _____?

She _____

She _____

_____ she _____?



PRESENT

You _____

You _____

_____ you _____?

It _____

It _____

_____ it _____?



PAST

You _____

You _____

_____ you _____?

It _____

It _____

_____ it _____?



FUTURE

You _____

You _____

_____ you _____?

It _____

It _____

_____ it _____?



PRESENT

We _____

We _____

_____ we _____?

He _____

He _____

_____ he _____?



PAST

We _____

We _____

_____ we _____?

He _____

He _____

_____ he _____?



FUTURE

We _____

We _____

_____ we _____?

He _____

He _____

_____ he _____?



***Listen audio 2.16**



PARTE

03

“

This is ten percent luck
Twenty percent skill
Fifteen percent concentrated power of will
Five percent pleasure
Fifty percent pain
And a hundred percent reason to
remember the name,”

Simple present, Simple Past e Simple future. O nome “Simple” se refere ao fato dos auxiliares ficarem invisíveis na formação das frases desta categoria. É agora que todo o seu conhecimento sobre o funcionamento dos auxiliares, que você desenvolveu nas unidades anteriores, vai realmente fazer a diferença.

A falta de auxiliares com um significado específico acaba complicando mais do que ajudando em alguns casos, por isso essa unidade exige alto nível de concentração.

Pela primeira vez vamos conjugar os verbos quando necessário e até dividi-los em regulares e irregulares, mas fique tranquilo, se você chegou até aqui é porque está mais do que preparado.

Vamos entender esta última categoria básica do inglês para completar a nossa bússola que vai nos guiar na exploração do idioma.

	PAST	PRESENT	FUTURE
TO BE	was were	am is are	will be
CAN	could	can	will be able to
SIMPLE	(did)	(do) (does)	will

3.1 Os auxiliares do SIMPLE ficam invisíveis nas frases afirmativas, mas mesmo que eles não apareçam, é necessário saber quem são. Lembre-se que existem dois auxiliares no SIMPLE PRESENT. Lembra qual auxiliar usar com as diferentes pessoas do inglês?

I _____ work

I () work

You _____ work

You () work

We _____ work

We () work

They _____ work

They () work

He _____ work

He work _____

She _____ work

She work _____

It _____ work

It work _____



***Listen audio 3.1**

3.2 Use agora o conhecimento de como colocar os auxiliares na negativa, agora não tem como esconder o auxiliar, utilize o auxiliar adequado ao sujeito juntamente com a palavra mais negativa que conhecemos. Ao lado, sua abreviação:

I _____ work

I _____ work

You _____ work

You _____ work

We _____ work

We _____ work

They _____ work

They _____ work

He _____ work

He _____ work

She _____ work

She _____ work

It _____ work

It _____ work



***Listen audio 3.2**

3.3 As interrogativas do SIMPLE PRESENT não devem ser problema então:

_____ I work?

_____ you work?

_____ we work?

_____ they work?

_____ he work?

_____ she work?

_____ it work?



***Listen audio 3.3**

3.4 Ok, você dominou os auxiliares do SIMPLE PRESENT. Como nas frases afirmativas, eles normalmente estão invisíveis, faz todo sentido treinarmos as afirmações com todas as pessoas do inglês para não se confundir:

Work

Play

| _____

| _____

You_____

You_____

We_____

We_____

They_____

They_____

He_____

He_____

She_____

She_____

It_____

It_____



Study

Drive

I_____

I_____

You_____

You_____

They_____

They_____

We_____

We_____

He_____

He_____

She_____

She_____

It_____

It_____



*Listen audio 3.4

	PAST	PRESENT	FUTURE
TO BE	was were	am is are	will be
CAN	could	can	will be able to
SIMPLE	(did)	(do) (does)	will

3.5 Você está mais do que pronto para o SIMPLE PAST! Agora usaremos apenas um auxiliar para todos os sujeitos, você sabe qual é?

I _____ work

You _____ work

We _____ work

They _____ work

He _____ work

She _____ work

It _____ work



***Listen audio 3.5**

3.6 Parabéns por ter aprendido o auxiliar de passado. Treinando o SIMPLE PRESENT você percebeu que os auxiliares tendem a ficar invisíveis e, em alguns casos, afetam o final do verbo utilizado (ex. She (does) work = She works). Isso também acontece aqui no SIMPLE PAST e para saber como os verbos podem ser alterados, você precisa mostrar que conhece, primeiramente, os verbos regulares:

Regular Verbs - No SIMPLE PAST ganham terminação "ED"

Work - Work____

Travel - Travel____

Play - Play____

Watch - Watch____

Study - Stud____

Clean - Clean____

Cook - Cook____

Type - Typ____

Call - Call____

Arrive - Arriv____



***Listen audio 3.6**

3.7 Estes são realmente fáceis, não são? O SIMPLE PAST é assim mesmo, nas frases afirmativas o auxiliar fica invisível dando lugar a uma nova terminação no verbo, nas frases negativas e interrogativas, o auxiliar é essencial e o verbo volta à sua forma original. Não deixe de praticar as 3 possibilidades com os verbos regulares.

Ex. Work

I_worked__

I _didn't__ _work__

Did I _work_?

Play

Study

You_____

We_____

You_____

We_____

_____ you _____?

_____ we _____?

Call

Cook

They _____

He _____

They _____

He _____

_____ they _____?

_____ he _____?

Travel

Arrive

She _____

It _____

She _____

It _____

_____ she _____?

_____ it _____?

3.8 Você sabia que não ia ser tão simples desde o início desta unidade e olha para você, já passamos da metade! Os verbos irregulares podem parecer estranhos e complicados, mas tudo é uma questão de enxergar os padrões e treinar até ficar íntimo dos verbos irregulares mais usados:

Irregular verbs - No SIMPLE PAST ganham terminações variadas

ought

an

ang

Think - Th _____

Begin - Beg _____

Sing - S _____

Bring - Br_____

Run - R_____

Ring - R_____

Buy - B_____

t

oke

old

Sleep - Slep__

Speak - Sp_____

Tell - T_____

Keep - Keep__

Break - Br_____

Sell - S_____

Sweep - Swep__



*Listen audio 3.8

3.9 Vamos repetir o treino do exercício 7, agora com os verbos irregulares que acabamos de ver:

Ex.

I_swept__

I _didn't__ _sweep__

Did I _sweep_?

Think

Run

You_____

We_____

You_____

We_____

_____ you _____?

_____ we _____?

Buy

Tell

They_____

He_____

They_____

He_____

_____ they _____?

_____ he _____?

Sleep

Break

She _____

It _____

She _____

It _____

_____ she _____?

_____ it _____?



*Listen audio 3.9

3.10 Para compensar todo esse trabalho que você dedicou ao SIMPLE PAST, o SIMPLE FUTURE traz um único e já conhecido auxiliar. Use-o para colocar estas frases no futuro:

I _____ work

You _____ work

We _____ work

They _____ work

He _____ work

She _____ work

It _____ work



***Listen audio 3.10**

3.11 Transforme estas frases do futuro simples de afirmativas para negativas e mantenha o ritmo! Não se esqueça da forma negativa abreviada, ok?

I _____ work

I _____ work

You _____ work

You _____ work

We _____ work

We _____ work

They _____ work

They _____ work

He _____ work

He _____ work

She _____ work

She _____ work

It _____ work

It _____ work



***Listen audio 3.11**

3.12 Finalmente, as interrogativas do SIMPLE FUTURE:

_____ I work?

_____ you work?

_____we work?

_____they work?

_____ he work?

_____she work?

_____it work?



*Listen audio 3.12

3.13 Visão Geral do conteúdo

	PAST	PRESENT	FUTURE
TO BE	was were	am is are	will be
CAN	could	can	will be able to
SIMPLE	(did)	(do) (does)	will

Work

PRESENT

I _____

I _____

_____ I _____?

He _____

He _____

_____ he _____?



PAST

I _____

I _____

_____ I _____?

He _____

He _____

_____ he _____?



FUTURE

I _____

I _____

_____ I _____?

He _____

He _____

_____ he _____?



PRESENT

You _____

You _____

_____ you _____?

She _____

She _____

_____ she _____?



PAST

You _____

You _____

_____ you _____?

She _____

She _____

_____ she _____?



FUTURE

You _____

You _____

_____ you _____?

She _____

She _____

_____ she _____?



PRESENT

We _____

We _____

_____ we _____?

It _____

It _____

_____ it _____?

PAST

We _____

We _____

_____ we _____?

It _____

It _____

_____ it _____?



FUTURE

We _____

We _____

_____ we _____?

It _____

It _____

_____ it _____?



PRESENT

They _____

They _____

_____ they _____?

He _____

He _____

_____ he _____?



PAST

They _____

They _____

_____ they _____?

He _____

He _____

_____ he _____?

Future

They _____

They _____

_____ they _____?

He _____

He _____


_____ he _____?

***Listen audio 3.13**

3.14 Baixe a tabela com os principais verbos regulares e irregulares no (link em construção)

***Listen audio 3.14**

GABARITO



Questão 1.1

Eu (**I**)
Você (**you**)
Vocês (**you**)
Nós (**we**)
Eles/Elas (**they**)
Ele (**he**)
Ela (**she**)
Sujeito Indefinido (**it**)

*audio 1.1

Questão 1.2

I (**am**)
You (**are**)
We (**are**)
They (**are**)
He (**is**)
She (**is**)
It (**is**)

*audio 1.2

Questão 1.3

I (**'m**)
You (**'re**)
We (**'re**)
They (**'re**)
He (**'s**)
She (**'s**)
It (**'s**)

*audio 1.3

Questão 1.4

I (**am not**)
You (**are not**)
We (**are not**)
They (**are not**)
He (**is not**)

She (**is not**)
It (**is not**)

*audio 1.4

Questão 1.5

I (**'m not**)
You (**aren't**)
We (**aren't**)
They (**aren't**)
He (**isn't**)
She (**isn't**)
It (**isn't**)

*audio 1.5

Questão 1.6

(**Am**) I?
(**Are**) You?
(**Are**) We?
(**Are**) They?
(**Is**) He?
(**Is**) She?
(**Is**) It?

*audio 1.6

Questão 1.7

(**Am**) I (**not**)?
(**Aren't**) You?
(**Aren't**) We?
(**Aren't**) They?
(**Isn't**) He?
(**Isn't**) She?
(**Isn't**) It?

*audio 1.7

Questão 1.8

-Eu (sou/estou) feliz / Eu (não sou/estou)

feliz / Eu (sou/estou) feliz?

- I'm happy/ I'm not happy/ Am I happy?

- He's sad/ He isn't sad/ Is he sad?

- We're fat/ We aren't fat/ Are we fat?

- It's ugly/ It isn't ugly/ Is it ugly?

- You're rich/ You aren't rich/ Are you rich?

- She's beautiful/ She isn't beautiful/ Is she beautiful?

- They're thin/ They aren't thin/ Are they thin?

- I'm poor/ I'm not poor/ Am I poor?

- He's short/ He isn't short/ Is he short?

- They're tall/ They aren't tall/ Are they tall?

*audio 1.8

Questão 1.9

Present

Past

I (**am**)

I (**was**)

You (**are**)

You (**were**)

We (**are**)

We (**were**)

They (**are**)

They (**were**)

He (**is**)

He (**was**)

She (**is**)

She (**was**)

It (**is**)

It (**was**)

*audio 1.9

Questão 1.10

I (**was not**)

You (**were not**)

We (**were not**)

They (**were not**)

He (**were not**)

She (**was not**)

It (**was not**)

*audio 1.10

Questão 1.11

I (**wasn't**)

You (**weren't**)

We (**weren't**)

They (**weren't**)

He (**wasn't**)

She (**wasn't**)

It (**wasn't**)

*audio 1.11

Questão 1.12

(**Was**) I?

(**Were**) you?

(**Were**) we?

(**Were**) they?

(**Was**) he?

(**Was**) she?

(**Was**) it?

*audio 1.12

Questão 1.13

Work (**trabalhar**)

Cook (**cozinhar**)

Walk (**andar**)

Eat (**comer**)

Sleep (**dormir**)

Drive (**dirigir**)

Call (**ligar**)

Send (**enviar**)
Drink (**beber**)
See (**ver**)
Have (**ter**)
Listen (**ouvir**)
Make (**fazer**)
Run (**correr**)
Buy (**comprar**)
Read (**ler**)
Think (**pensar**)
Write (**escrever**)
Study (**estudar**)
Go (**ir**)

*audio 1.13

Questão 1.14

Work (**er**)
Walk (**er**)
Buy (**er**)
Drive (**r**)
Read (**er**)
Write (**r**)

*audio 1.14

Questão 1.15

Study - (**student**)
Cook - (**cook/chef**)

*audio.1.15

Questão 1.16

(**a**) banana (banana)
(**a**) lawyer (advogado)
(**a**) grape (uva)
(**an**) engineer (engenheiro)
(**a**) pineapple (abacaxi)
(**an**) artist (artista)
(**an**) apple (maca)
(**a**) secretary (secretaria)

(**an**) orange (laranja)
(**a**) salesman (vendedor)

*audio 1.16

Questão 1.17

- I'm a lawyer/ I'm the lawyer
- I'm an engineer/ I'm the engineer
- You're an artist/ You're the artist
- She's a secretary/ She's the secretary

*audio 1.17

Questão 1.18

- I'm a worker
- He isn't the buyer
- They're the students
- You're a writer
- She isn't a reader

*audio 1.18

Questão 1.19

- I was a worker
- He wasn't the buyer
- They were the students
- You were a writer
- She wasn't a reader

*audio 1.19

Questão 1.20

Work (**ing**)
Walk (**ing**)
Buy (**ing**)
Sleep (**ing**)
Read (**ing**)
Think (**ing**)

*audio 1.20

Questão 1.21

- I'm drinking
- Are you sleeping?
- We aren't buying
- They're cooking
- He isn't seeing
- Is she going?
- It's sending

*audio 1.21

Questão 1.22

- I was drinking
- Were you sleeping?
- We weren't buying
- They were cooking
- He wasn't seeing
- Was she going?
- It was sending

*audio 1.22

Questão 1.23

I (**will be**)
You (**will be**)
We (**will be**)
They (**will be**)
He (**will be**)
She (**will be**)
It (**will be**)

*audio 1.23

Questão 1.24

I (**'ll be**)
You (**'ll be**)
We (**'ll be**)
They (**'ll be**)
He (**'ll be**)
She (**'ll be**)
It (**'ll be**)

*audio 1.24

Questão 1.25

I **will not be**
You **will not be**
We **will not be**
They **will not be**
He **will not be**
She **will not be**
It **will not be**

*audio 1.25

Questão 1.26

I **won't be**
You **won't be**
We **won't be**

They **won't be**
He **won't be**
She **won't be**
It **won't be**

*audio 1.26

Questão 1.27

will I be?
will you be?
will we be?
will they be?
will he be?
will she be?
will it be?

*audio 1.27

Questão 1.28

- **I'll be rich**
- **You won't be tall**
- **Will we be beautiful?**
- **They won't be tall**
- **He'll be fat**
- **She won't be ugly**
- **It'll be sad**

*audio 1.28

Questão 1.29

- **I'll be a lawyer**
- **You won't be an artist**
- **He won't be the salesman**

- **She'll be a secretary**

*audio 1.29

Questão 1.30

- **I'll be drinking**
- **Will you be sleeping?**
- **We won't be buying**
- **They'll be cooking**
- **He won't be seeing**
- **Will she be going?**
- **It'll be sending**

*audio 1.30

Questão 1.31

Go

Present

I am going
I am not going
Am I going?
He is going
He isn't going
Is he going?

Past

I was going
I wasn't going
Was I going?
He was going
He wasn't going

Was he **going**?

Future

I **will be going**

I **won't be going**

Will I **be going**?

He **will be going**

He **won't be going**

Will he **be going**?

Work

Present

You **are working**

You **aren't working**

Are you **working**?

She **is working**

She **isn't working**

Is she **working**?

Past

You **were working**

You **weren't working** were you **working**?

She **was working**

She **wasn't working**

Was she **working**?

Future

You **will be working**

You **won't be working** will you **be working**?

She **will be working**

She **won't be working**

Will she **be working**?

Think

Present

We **are thinking**

We **aren't thinking**

Are we **thinking**?

It is **thinking**

It isn't **thinking**

Is it **thinking**?

Past

We **were thinking**

We **were't thinking**

Were we **thinking**?

It was **thinking**

It **wasn't thinking**

Was **it thinking**?

Future

You **will be thinking**

You **won't be thinking**

Will you **be thinking**?

It **will be thinking**

It **won't be thinking**

Will it **be thinking**?

Play

Present

They **are playing**

They **aren't playing**

Are they **playing**?

He **is playing**

He **isn't playing**

Is he **playing**?

PastThey **were playing**

They **weren' playing**

Were they **playing**?

He **was playing**

He **wasn't playing**

Was he **playing**?

Future

They **will be playing**
They **won't be playing**
Will they **be playing**?
He **will be playing**
He **won't be playing**
Will he **be playing**?

*audio 1.31

CAN

Questão 2.1

I (**can**)
You (**can**)
We (**can**)
They (**can**)
He (**can**)
She (**can**)
It (**can**)

*audio 2.1

Questão 2.2

I **can not**
You **can not**
We **can not**
They **can not**
He **can not**
She **can not**
It **can not**

*audio 2.2

Questão 2.3

I (**can't**)
You (**can't**)
We (**can't**)
They (**can't**)
He (**can't**)

She (**can't**)
It (**can't**)

*audio 2.3

Questão 2.4

(**Can**) I?
(**Can**) You?
(**Can**) We?
(**Can**) They?
(**Can**) He?
(**Can**) She?
(**Can**) It?

*audio 2.4

Questão 2.5

Run correr
Drive dirigir
Dance dançar
Cook cozinhar
Sing cantar
Type digitar
Swim nadar
Draw desenhar
Fly voar
Whistle assoviar

examples

1. I can run
2. I can't dance
3. I can sing

4. I can't fly
5. I can swim
6. I can drive
7. I can't type
8. I can draw
9. I can't whistle
10. I can't cook

*audio 2.5

Questão 2.6

Present	Past
I can	I could
You can	You could
We can	We could
They can	They could
He can	He could
She can	She could
It can	It could

*audio 2.6

Questão 2.7

Negative	Negative abrv
I could not	I couldn't
You could not	You couldn't
We could not	We couldn't
They could not	They couldn't
He could not	He couldn't
She could not	She couldn't
It could not	It couldn't

*audio 2.7

Questão 2.8

Could I?
Could you?
Could we?
Could they?
Could he?
Could she?
Could it?

*audio 2.8

Questão 2.9

Run correr
Drive dirigir
Dance dançar
Cook cozinhar
Sing cantar
Type digitar
Swim nadar
Draw desenhar
Fly voar
Whistle assoviar

examples

1. I **could** run
2. I **couldn't** dance
3. I **could** swim
4. I **couldn't** sing
5. I **couldn't** fly
6. I **could** drive
7. I **couldn't** whistle
8. I **could** swim
9. I **couldn't** draw
10. I **could** cook

*audio 2.9

Questão 2.10

I **will be able to**
You **will be able to**
We **will be able to**
They **will be able to**
He **will be able to**
She **will be able to**
It **will be able to**

*audio 2.10

Questão 2.11

I **will not be able to**
You **will not be able to**
We **will not be able to**
They **will not be able to**
He **will not be able to**

She **will not be able to**
It **will not be able to**

*audio 2.11

Questão 2.12

I **won't be able to**
You **won't be able to**
We **won't be able to**
They **won't be able to**
He **won't be able to**
She **won't be able to**
It **won't be able to**

*audio 2.12

Questão 2.13

Will I be able to?
Will you be able to?
Will we be able to?
Will they be able to?
Will he be able to?
Will she be able to?
Will it be able to?

*audio 2.13

Questão 2.14

Travel abroad
viajar p/ o exterior

Make new friends
fazer novos amigos

Talk with foreigners
conversar com estrangeiros

Read books in English
ler livros em ingles

Find a new job

encontrar um novo emprego

Sing my favorite songs
cantar minhas canções favoritas

Watch series in English
assistir series em ingles

Teach my children
ensinar meus filhos

Immigrate
imigrar

Make more money
ganhar mais dinheiro

examples

1. I'll be able to travel abroad
2. I won't be able to immigrate
3. I'll be able to talk with foreigners
4. I won't be able to make more money
5. I won't be able to read books in english
6. I'll be able to watch series in english
7. I won't be able to teach my children
8. I'll be able to find a new job
9. I'll be able to sing my favorite songs
10. I won't be able to make new friends

*audio 2.14

Questão 2.15

MUITO FORMAL (subserviência) = **May**
FORMAL (trabalho) = **Could**
INFORMAL (amigos) = **Can**

Posso te ajudar?
(help)

AT A FRIEND'S HOME
(na casa de um amigo)

Can I help you?

AT THE OFFICE (no escritório)
Could I help you?

BEING A WAITER (sendo um garçom)
May I help you?

Posso sair? (leave)

AT A FRIEND'S HOME (na casa de um amigo)
Can I leave?

AT THE OFFICE (no escritório)
Could I leave?

BEING A WAITER (sendo um garçom)
May I leave?

*audio 2.15

Questão 2.16

Go

Present

They **can go**
They **can't go**
Can they **go**?
He **can go**
He **can't go**
Can he **go**?

Past

They **could go**
They **couldn't go**

Could they **go**?
He **could go**
He **couldn't go**
Could he **go**?

Future

They **will be able to go**
They **won't be able to go**
Will they **be able to go**?
He **will be able to go**
He **won't be able to go**
Will he **be able to go**?

Work

Present

I **can work**
I **can't work**
Can I **work**?
She **can work**
She **can't work**
Can she **work**?

Past

I **could work**
I **couldn't work**
Could I **work**?
She **could work**
She **couldn't work**
Could she **work**?

Future

I **will be able to work**
I **won't be able to work**
Will I **be able to work**?
She **will be able to work**
She **won't be able to work**
Will she **be able to work**?

Play

Present

You **can play**
You **can't play**
Can you **play**?
It **can play**
It **can't play**
Can it **play**?

Past

You **could play**
You **couldn't play**
Could you **play**?
It **could play**
It **couldn't play**
Could it **play**?

Future

You **will be able to play**
You **won't be able to play**
Will you **be able to play**?
It **will be able to play**
It **won't be able to play**
Will it **be able to play**?

Think

Present

We **can think**
We **can't think**
Can we **think**?
He **can think**
He **can't think**
Can he **think**?

Past

We **could think**
We **couldn't think**
Could we **think**?

He **could think**
He **couldn't think**
Could he **think**?

Future

We **will be able to think**
We **won't be able to think**
Will we **be able to think**?
He **will be able to think**
He **won't be able to think**
Will he **be able to think**?

*audio 2.16

SIMPLE

Questão 3.1

I work	/ I do work
You work	/ You do work
We work	/ We do work
They work	/ They do work
He does work	/ He works
She does work	/ She works
It does work	/ It works

Audio 3.1

Questão 3.2

I do not work	/ I don't work
You do not work	/ You don't work
We do not work	/ We don't work
They do not work	/ They don't work
He does not work	/ He doesn't work
She does not work	/ She doesn't work
It does not work	/ It doesn't work

Audio 3.2

Questão 3.3

Do I work?
Do you work?
Do we work?
Do they work?
Does he work?
Does she work?
Does it work?

Audio 3.3

Questão 3.4

Work

Play

I work
You **work**
We **work**
They **work**
He **works**
She **works**
It **works**

I play
You **play**
We **play**
They **play**
He **plays**
She **plays**
It **plays**

Study

Drive

I study
You **study**
They **study**
We **study**
He **studies**
She **studies**
It **studies**

I drive
You **drive**
They **drive**
We **drive**
He **drives**
She **drives**
It **drives**

Audio 3.4

Questão 3.5

I did work
You **did work**
We **did work**
They **did work**
He **did work**
She **did work**
It **did work**

Audio 3.5

Questão 3.6

Work - Work**ed**
Travel - Trave**l**ed
Play - Play**ed**
Watch - Watch**ed**
Study - Stud**ied**
Clean - Clean**ed**
Cook - Cook**ed**
Type - Typ**ed**
Call - Call**ed**
Arrive - Arriv**ed**

Audio 3.6

Questão 3.7

Ex. Work

I worked
I didn't work
Did I work?

Play
Study

You **played**
We **studied**
You **didn't play**
We **didn't study**
Did you play?
Did we study?

Call

They **called**
They **didn't call**
Did they call?

Cook

He **cooked**

He **didn't cook**
Did he **cook**?

Travel

She **traveled**
She **didn't trave**
Did she **trave**?

Arrive

It **didn't arrive**
It **arrived**
Did it **arrive**?

*audio 3.7

Questão 3.8

ought

Think - **Thought**
Bring - **Brought**
Buy - **Bought**

an

Begin - **Began**
Run - **Ran**

ang

Sing - **Sang**
Ring - **Rang**

old

Tell - **Told**
Sell - **Sold**

t

Sleep - **Slept**
Keep - **Kept**
Sweep - **Swept**

oke

Speak - **Spoke**
Break - **Broke**

Audio 3.8

Questão 3.9

Ex.

I **swept**
I **didn't sweep**
Did I **sweep**?

Think

You **thought**
You **didn't think**
Did you **think**?

Run

We **ran**
We **didn't run**
Did we **run**?

Buy

Tell

They **bought**
They **didn't buy**
Did they **buy**?

He **told**
He **didn't tell**
Did he **tell**?

Sleep

Break

She **slept**
She **didn't sleep**
Did she **sleep**?

It **broke**
It **didn't break**
Did it **break**?

Audio 3.9

Questão 3.10

I **will work**
You **will work**
We **will work**
They **will work**
He **will work**
She **will work**
It **will work**

Audio 3.10

Questão 3.11

I **will not work** / I **won't work**
You **will not work** / You **won't work**
We **will not work** / We **won't work**
They **will not work** / They **won't work**
He **will not work** / He **won't work**
She **will not work** / She **won't work**
It **will not work** / It **won't work**

Audio 3.11

Questão 3.12

Will I work?
Will you work?
Will we work?
Will they work?
Will he work?
Will she work?
Will it work?

Audio 3.12

Questão 3.13

Worksent

I **work**
I **don't work**
Do I work?
He **works**
He **doesn't**

Does he work?

Past

I **worked**
I **didn't**
Did I?
He **worked**
He **didn't**
Did he work?

Future

I **will work**
I **won't work**
Will I work?
He **will work**
He **won't work**
Will he work?

Play

Present

You **play**
You **don't**
Do you play ?
She plays
She doesn't
Does she play?

Past

You **played**
You **didn't**
Did you play?
She played
She didn't
Did she play?

Future

You **will play**
You **won't play**
Will you play?
She **will play**

She **won't play**
Will she **play**?

Think

Present

We **think**
We **don't think**
Do we **think**?
It **thinks**
It **doesn't think**
Does it **think**?

Past

We **thought**
We **didn't think**
Did we **think**?
It **thought**
It **didn't think**
Did it **think**?

Future

We **will think**
We **won't think**
Will we **think** ?
It **will think**
It **won't think**
Will it **think**?

Go

Present

They **go**
They **don't go**
He **doesn't go**
Does he **go**?

Past

They **went**
They **didn't go**
Did they **go**?

He **went**
He **didn't go**
Did he **go**?

Future

They **will go**
They **won't go**
Will they **go**?
He **will go**
He **won't go**
Will he **go**?

audio 3.13

Questão 3.14

14. Baixe a tabela com os principais verbos regulares e irregulares no (link em construção)
audio 3.14