

CadastroProject_Easy - Teste

Requisito

Disponibilizar uma aplicação de duas telas contendo uma de Cadastro e uma para a Listagem das pessoas cadastradas.

As telas deverão ter os campos Nome, E-mail, CPF e Telefone.

No sistema deve ser possível, cadastrar, listar, consultar e excluir as pessoas cadastradas.

Todos os dados devem estar disponível localmente, sem uso de banco de dados externo.

Pré-Requisitos

- Google Chrome versão 69 ou superior.
- Acesso à internet;

Teste No Fluxo Principal

- **Teste:** Abrir uma nova sessão no navegador acessando a aplicação localmente ou na versão online (https://prolocacoes.com.br/cadastroproject_easy/cadastro.shtm endereço online);

Resultado Esperado: A tela aberta apresenta os campos : Nome completo, E-mail, CPF, Telefone e o Botão Cadastrar Inibido.

Cadastro Lista

Cadastro

Nome completo [sem abreviações]

E-mail

CPF

Telefone

Cadastrar

- **Teste:** Digitar o Nome Completo apenas com dois caracteres ("AB"), em seguida mudar o foco do para outro campo.

Resultado Esperado: Verificar se é apresentado a mensagem de erro (**Campo deve conter 3 caracteres ou mais**);

Nome completo [sem abreviações]

AB

Campo deve conter 3 caracteres ou mais

- **Teste:** Retornar ao campo Nome limpar o conteúdo e digitar o nome completo com mais de 3 caracteres ("Leticia").

Resultado Esperado: Verificar se a mensagem de erro desaparece;

Nome completo [sem abreviações]

Leticia

- **Teste:** Digitar os demais dados seguindo a seguinte regras:
 - Email – Deve conter a estrutura [NOME@HOST.COM](#) (**Leticia@Leticia.com**)
 - CPF – Deve conter 3 grupos de dígitos separados por "." e um grupo separado com "-" (**012.012.012-02**);
 - Telefone – Deve começar com os dígitos de código de área dentro de "(" seguido de no mínimo um dígito "**(11)3456**".

Resultado Esperado: Após a digitação o botão CADASTRAR ficará disponível.

Cadastro Lista

Cadastro

Nome completo [sem abreviações]

Leticia

E-mail

Leticia@Leticia.com

CPF

012.012.012-02

Telefone

(11)3456

Cadastrar

Teste: Clicar no botão CADASTRAR

Resultado Esperado: o Loading será acionado, ao final do processo de gravação do registro, os campos serão limpos e o botão Cadastrar irá retornar ao estado de inibido.

[Cadastro](#) [Lista](#)

Cadastro

Nome completo [sem abreviações]

Leticia

E-mail

Leticia@Leticia.com

CPF

012.012.012-02

Telefone

(11)3456

[Cadastro](#) [Lista](#)

Cadastro

Nome completo [sem abreviações]

E-mail

CPF

Telefone

Cadastrar

- **Teste:** Clicar no item Lista no menu

Resultado Esperado: Deverá ser redirecionado para a lista de pessoas cadastradas contendo 3 registros (registros de status inicial) e o novo registro (Leticia).

Cadastro Lista
Lista
My name 1
My name 2
My name 3
Leticia

- **Teste:** Clicar no primeiro item (My name 1)

Resultado Esperado: Deverá abrir um combo com as informações desse registro juntamente com três botões de ação (CANCELAR, CONFIRMAR e EXCLUIR).

Cadastro Lista

Lista

My name 1	X
myemail1@test.com.br	✓
04080757247	
11987654321	🗑

My name 2

- **Teste:** Clicar no botão "X" CANCELAR

Resultado Esperado: Deverá fechar o item aberto e voltar ao status de lista apenas com os nomes.

Cadastro Lista

Lista


My name 1
My name 2
My name 3
Leticia

- **Teste:** Clicar em no item 2 da lista (My name 2) e selecionar o campo e-mail

Resultado Esperado: Deverá habilitar o campo e-mail para edição.

My name 1

My name 2	X
myemail2@test.com.br	✓
77797584192	
11987654321	🗑

- **Teste:** Clicar no botão  CONFIRMA.


Resultado Esperado: Deverá alterar o valor do campo e-mail e retornar o estado da lista apenas apresentando os nomes.

My name 1

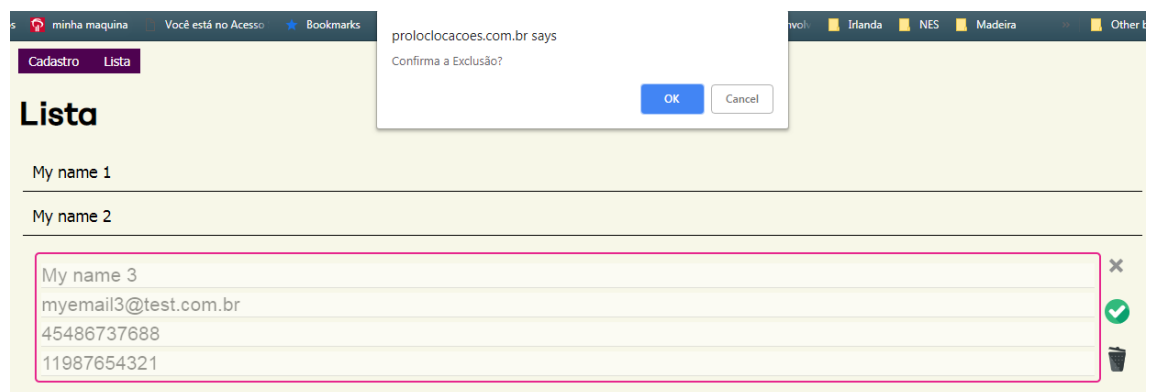
My name 2	X
myemail2@gmail.com	✓
77797584192	
11987654321	🗑

My name 1
My name 2
My name 3

My name 1
My name 2
myemail2@gmail.com
77797584192
11987654321

- **Teste:** Clicar no item 3 da lista (My name 3) Clicar no botão  **EXCLUIR.**

Resultado Esperado: Deverá apresentar uma caixa de diálogo com a pergunta "Confirma a Exclusão?"



The screenshot shows a web browser window with a URL bar containing "prolocacoes.com.br says" and "Confirma a Exclusão?". A dialog box with "OK" and "Cancel" buttons is displayed. In the background, a web application titled "Lista" is visible, showing a list of items: "My name 1", "My name 2", and "My name 3". The "My name 3" item is highlighted with a pink border, and a trash icon is visible next to it.

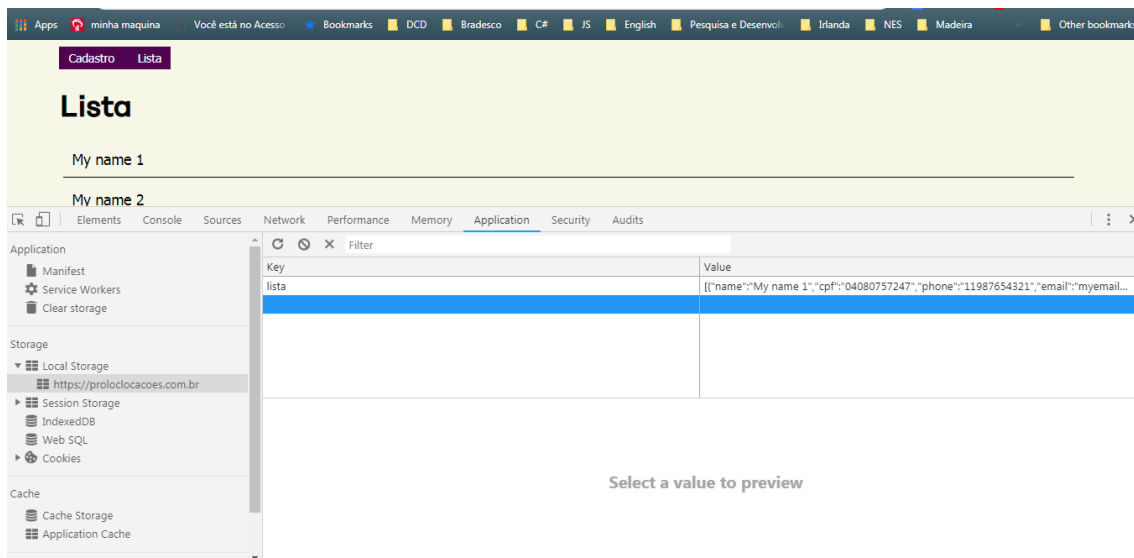
- **Teste:** Clicar no botão OK da caixa de diálogo.

Resultado Esperado: Deverá excluir o item 3 e retornar a tela para o status de lista apresentando os demais nomes.

Cadastro	Lista
Lista	
My name 1	
My name 2	
Leticia	

- **Teste:** Clicar com o botão direito do Mouse e selecionar a opção Inspecionar elemento (Inspect), na janela aberta selecionar a aba Aplicação (application) em seguida expandir o item Local Storage. Selecionar o site onde sua aplicação está rodando.

Resultado Esperado: Deverá abri uma janela a direita contendo o uma tabela com o item “**lista**”, este item contém os dados locais que foram cadastrados no sistema



- **Teste:** Selecionar o item “**lista**”

Resultado Esperado: Deverá ser apresentados os dados em formato de “ARRAY” contendo todos os itens que são apresentados na lista.

