

Análisis de los Resultados Electorales de la Segunda Vuelta | Argentina 2023

Autór: Marcos Ziadi



Introducción:

En el paisaje político argentino, la reciente conclusión de las elecciones presidenciales de 2023 ha sido testigo de una transición notable de poder, marcada por la victoria de La Libertad Avanza, encabezada por Javier Milei, sobre su contraparte, Unión por la Patria, liderada por Sergio Massa. Este informe se propone examinar los resultados de estas elecciones con profundidad, enfocándose particularmente en la segunda vuelta de las elecciones

A pesar de que en la primera vuelta Unión por la Patria lideró con una ventaja de siete puntos sobre La Libertad Avanza, la dinámica electoral experimentó un cambio discernible en la segunda ronda. La victoria final de La Libertad Avanza con un 55,69% sobre el 44,31% de Unión por la Patria refleja una reconfiguración sustancial de las preferencias del electorado. Este fenómeno no solo sugiere la eficacia de la maquinaria política de La Libertad Avanza, sino también su capacidad para atraer el respaldo de votantes provenientes de otras filiaciones políticas que se manifestaron en la primera vuelta.

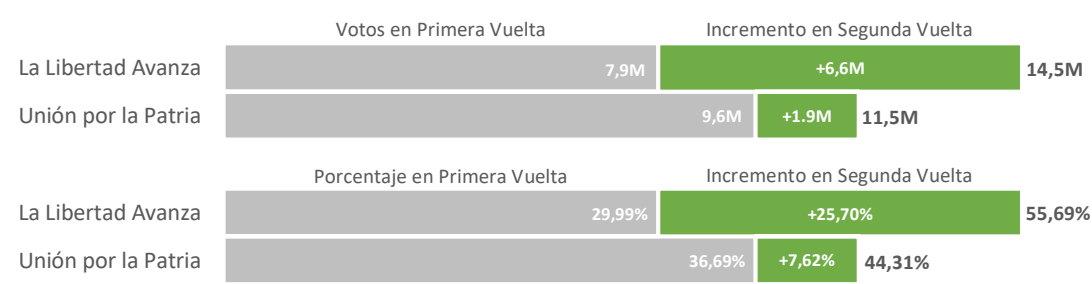
Resultados de las Elecciones



Análisis de Votación entre Primera y Segunda Vuelta:

La Libertad Avanza experimentó un crecimiento sustancial, aumentando de 7,9 millones de votos en la primera vuelta a 14,5 millones en la segunda, representando un impresionante incremento porcentual del 85,7%. Por otro lado, Unión por la Patria, si bien experimentó un aumento de votos de 9,65 millones a 11,5 millones, su incremento porcentual fue de 20,8%, una cifra más moderada.

Cambios de la Primera Vuelta a la Segunda Vuelta



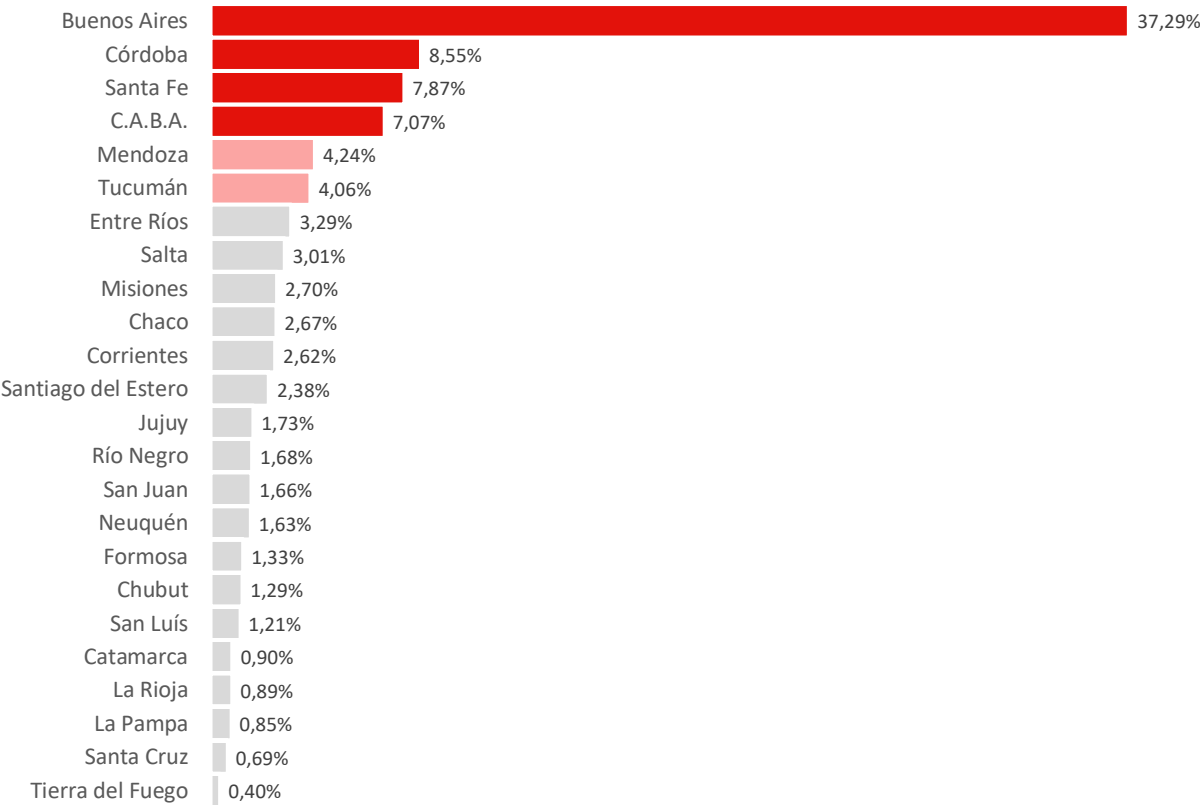
Esta visualización revela la magnitud del cambio en el respaldo electoral, destacando no solo el crecimiento sustancial de La Libertad Avanza, sino también la base de apoyo de Unión por la Patria: en la primera vuelta, Unión por la Patria parece ser que se aproximó significativamente a su techo de votación, mientras que La Libertad Avanza estaba considerablemente distante del suyo. Este hecho resalta la capacidad de La Libertad Avanza para movilizar y aumentar su apoyo, lo que resultó en un cambio estratégico que culminó en su victoria en la segunda vuelta.

Distribución de los Votos por Provincia en las Elecciones

La geografía electoral de Argentina cumplió un papel fundamental en la configuración de los resultados de las elecciones presidenciales de 2023. Con un total de 24 provincias contribuyendo a la formación del veredicto electoral, resulta esencial examinar cómo se distribuyeron los votos, los cuales fueron un total de 26.863.246.

Aporte de Votos por Provincia

Porcentaje de votos que aportó cada provincia sobre el total de votos en las elecciones



Cuatro provincias destacan por su peso significativo en el resultado de las elecciones: Buenos Aires, Córdoba, Santa Fe y la Ciudad Autónoma de Buenos Aires (C.A.B.A.).

En conjunto, estas cuatro provincias aportaron el 60,73% del total de votos en estas elecciones presidenciales. Es más, si extendemos nuestra mirada he incluimos la quinta y sexta provincia con mayor aporte de votos, Mendoza y Tucumán, la concentración de influencia se intensifica. En conjunto, estas seis provincias contribuyeron con el 69,03% del total de votos en todo el país.

La concentración significativa de votos en estas pocas provincias destaca la importancia de comprender y asegurar el apoyo de estas zonas. Los resultados electorales de estas provincias tienden a tener un impacto desproporcionado en el resultado general.

Resultados en las Provincias y su Aporte de Votos a Cada Partido

A continuación, se presenta un análisis detallado de los resultados porcentuales obtenidos por cada agrupación en las 24 provincias.

Resultados electorales por Provincia

Comparación de los votos obtenidos por los partidos en cada provincia

	Unión por la Patria	La Libertad Avanza
Córdoba	25,95%	74,05%
Mendoza	28,85%	71,15%
San Luí	32,01%	67,99%
Santa Fe	37,18%	62,82%
Entre Ríos	38,52%	61,48%
San Juan	39,32%	60,68%
Neuquén	39,58%	60,42%
Chubut	40,89%	59,11%
Jujuy	41,67%	58,33%
Santa Cruz	41,94%	58,06%
Salta	42,14%	57,86%
La Pampa	42,65%	57,35%
C.A.B.A.	42,76%	57,24%
Misiones	43,20%	56,80%
Río Negro	45,76%	54,24%
La Rioja	46,28%	53,72%
Tierra del Fuego	46,70%	53,30%
Corrientes	46,80%	53,20%
Catamarca	47,25%	52,75%
Tucumán	48,02%	51,98%
Chaco	49,93%	50,07%
Buenos Aires	50,73%	49,27%
Formosa	56,50%	43,50%
Santiago del Estero	68,42%	31,58%

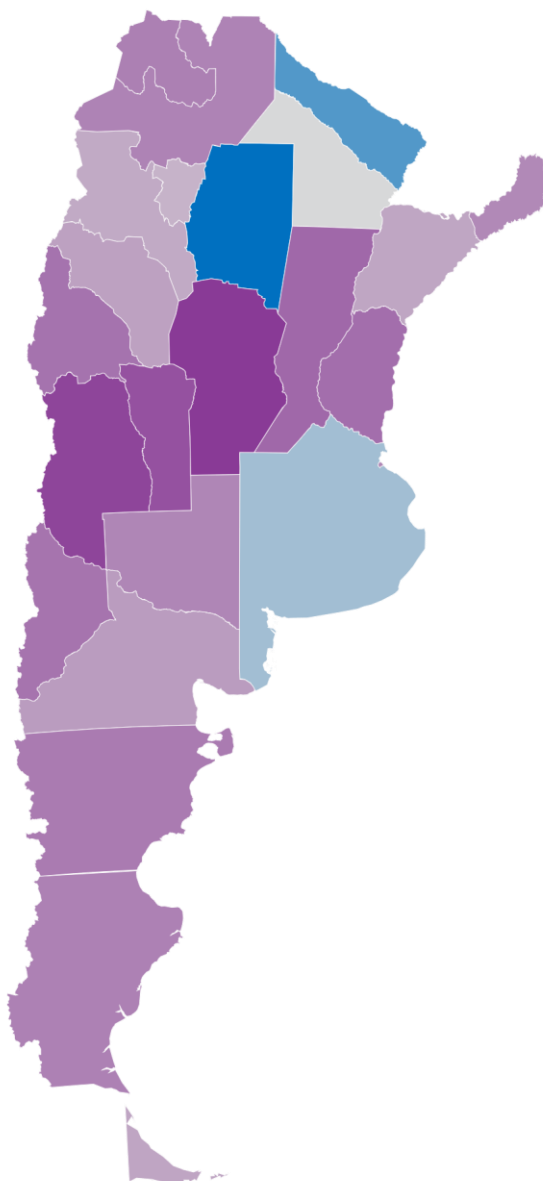
Observaciones Clave:

- Dominio de La Libertad Avanza:** La Libertad Avanza exhibe un desempeño notable, asegurando la victoria en 21 de las 24 provincias. Este dominio extenso sugiere una aceptación generalizada de su mensaje de esta agrupación en la mayoría de las regiones del país.
- Concentración de Unión por la Patria:** Mientras La Libertad Avanza triunfa en la mayoría de las provincias, Unión por la Patria logra imponerse en solo tres regiones específicas: Formosa, Santiago del Estero y Buenos Aires.
- Provincias Importantes:** Las seis provincias con mayor aportación de votos (Buenos Aires, Córdoba, Santa Fe, C.A.B.A., Mendoza y Tucumán) reflejan un panorama particular. En estas provincias, La Libertad Avanza logra imponerse en 5 de las 6 y en la única en la cual no se impone, Buenos Aires, la oposición no obtuvo un porcentaje muy alejado del obtenido por el partido de Javier Milei.

Figure 1 | *Phylogenetic tree of the 12 species of the genus *Phragmites* based on the *rbcL* gene. The tree is rooted with *Phragmites communis* as the outgroup. The scale bar represents 0.1 substitutions per site. The species names are listed next to the corresponding branches.*

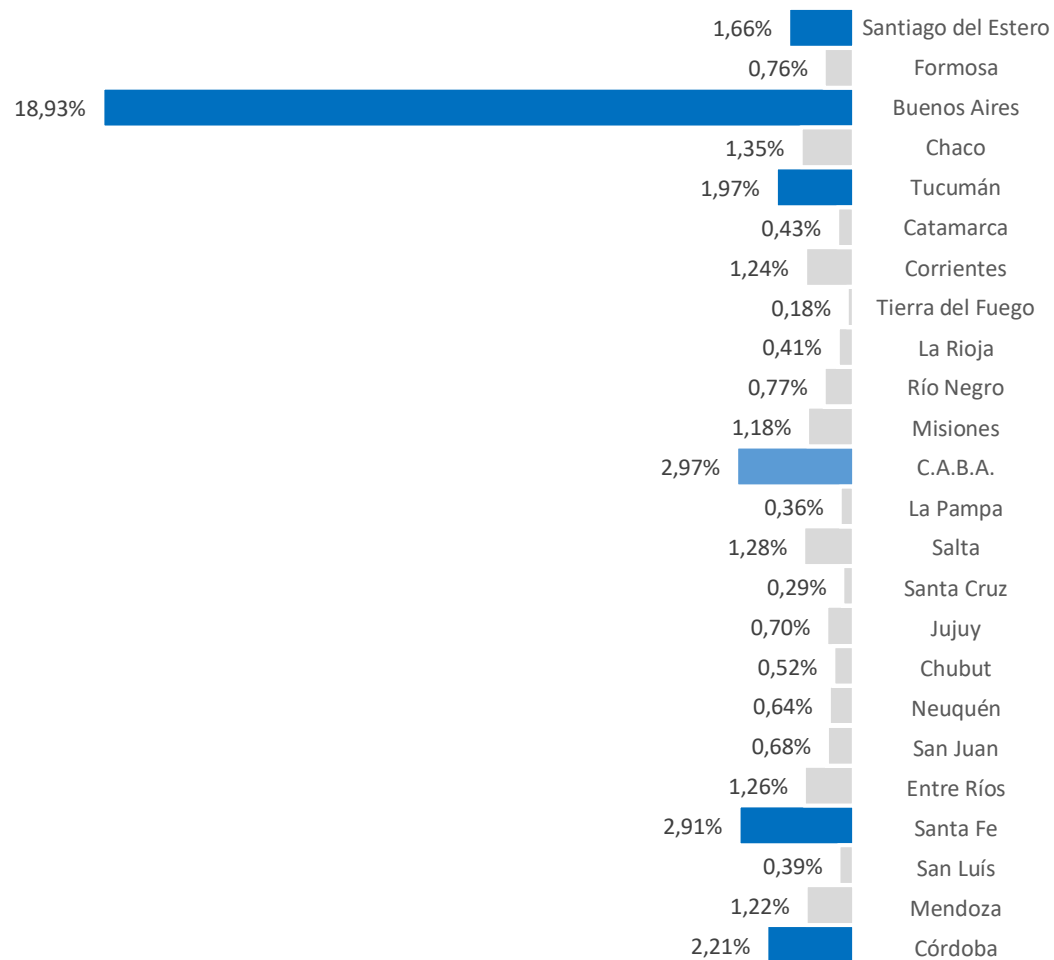
A mayor intensidad de color, mayor apoyo a ese partido

(Violeta: La Libertad Avanza; Azul: Unión por la Patria; Gris: neutral)



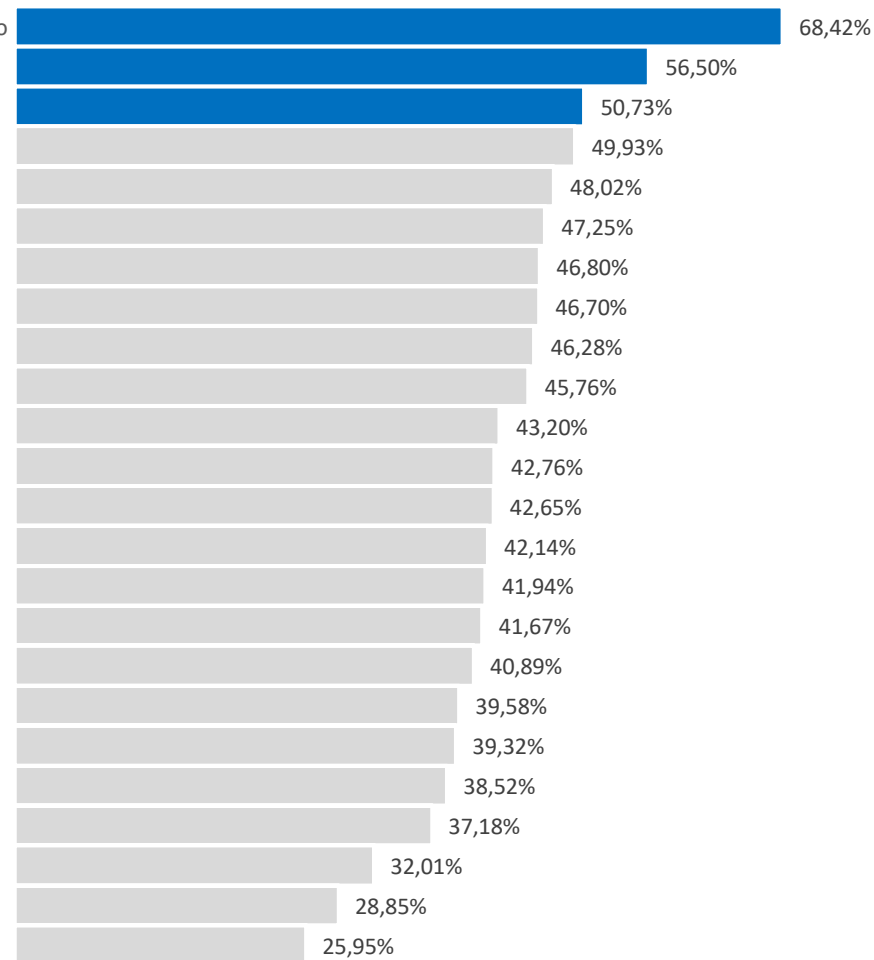
Puntos obtenidos por Unión por la Patria en Cada Provincia

Las provincias coloreadas son las de mayor aportación de puntos.



Porcentaje obtenido por Unión por la Patria en Cada Provincia

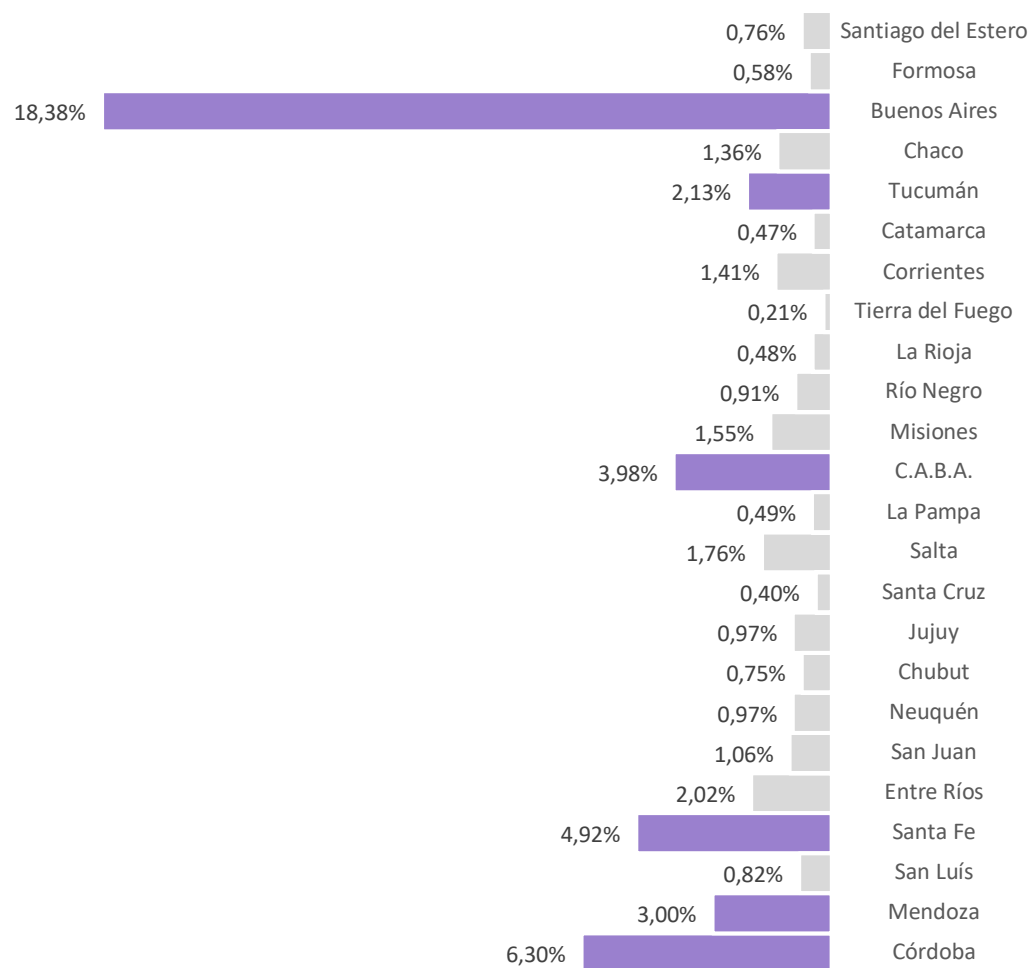
Las provincias coloreadas son las que Unión por la Patria resultó ganador.



Aproximadamente el 70% de todos los votos obtenidos por Unión por la Patria provienen de tan solo 6 provincias: Buenos Aires, Córdoba, Santa Fe, Ciudad Autónoma de Buenos Aires (C.A.B.A.), Tucumán y Santiago del Estero. Cabe aclarar que de esas 6 provincias, en tan solo 2 ganó su candidato Sergio Massa, en las demás Javier Milei resultó invicto.

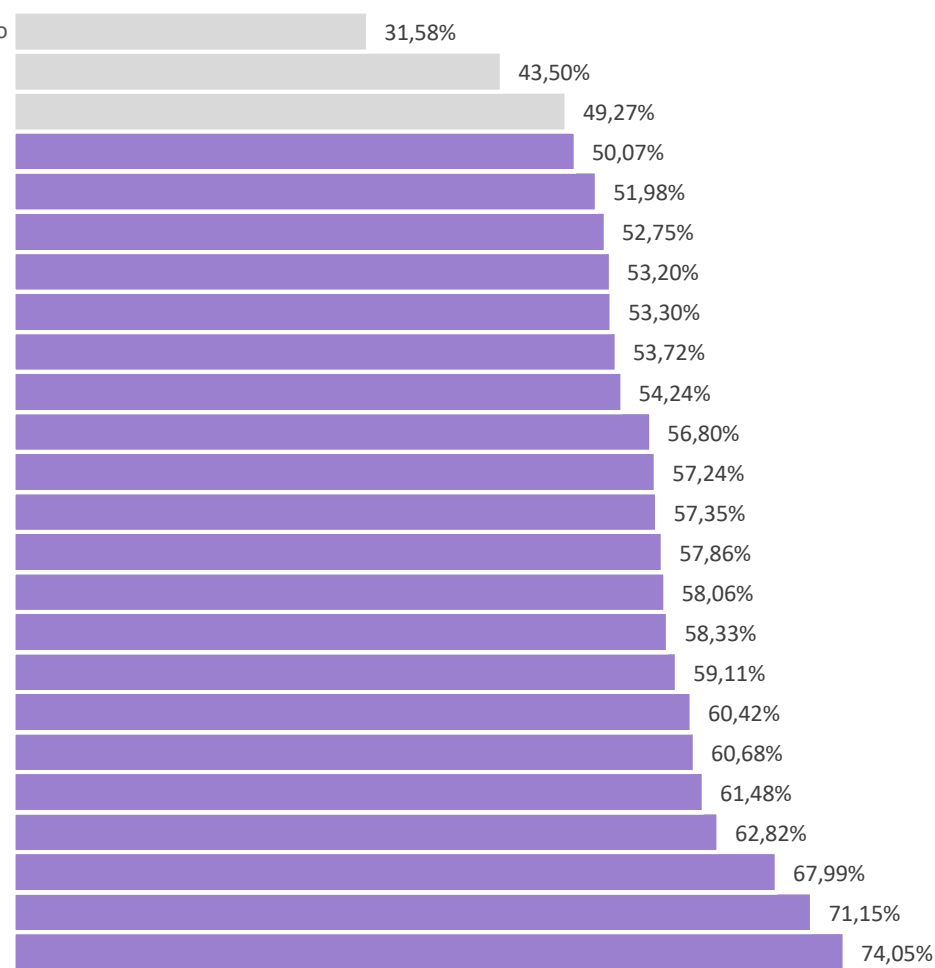
Puntos obtenidos por La Libertad Avanza en Cada Provincia

Las provincias coloreadas son las de mayor aportación de puntos.



Porcentaje obtenido por La Libertad Avanza en Cada Provincia

Las provincias coloreadas son las que Unión por la Patria resultó ganador.



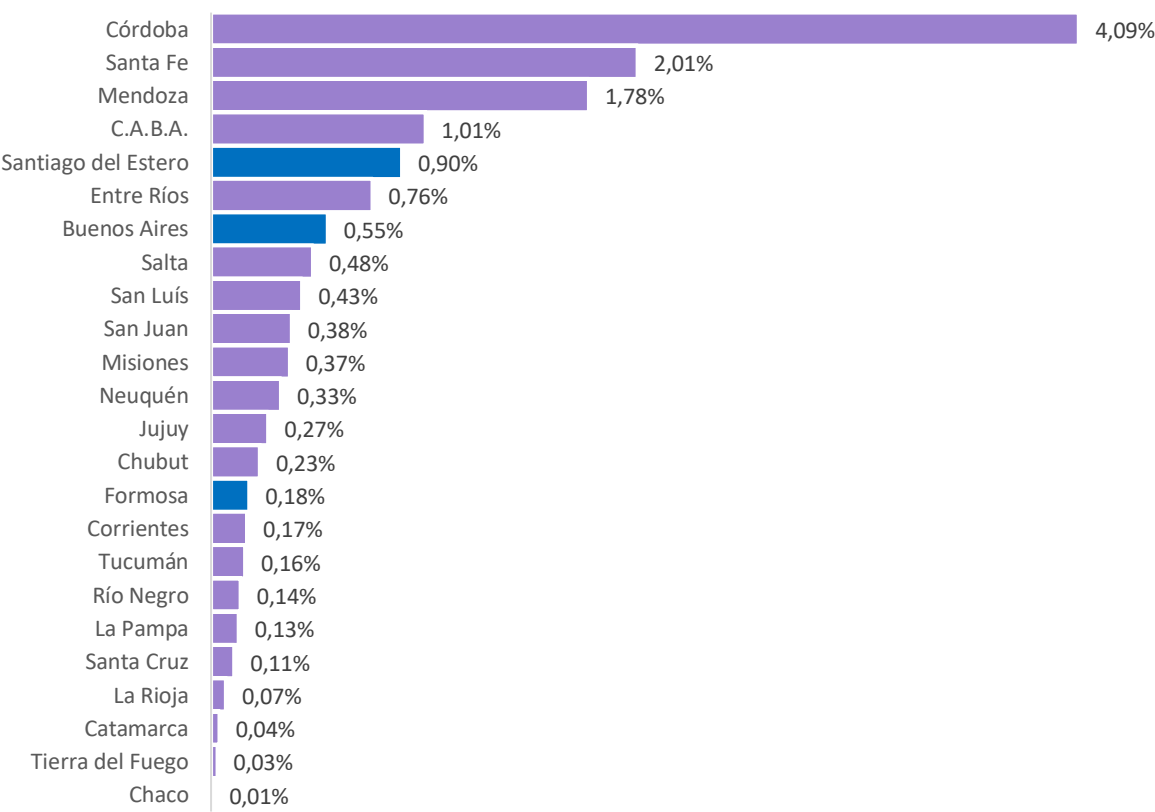
Aproximadamente el 70% de todos los votos obtenidos por La Libertad Avanza provienen de tan solo 6 provincias: Buenos Aires, Córdoba, Santa Fe, Ciudad Autónoma de Buenos Aires (C.A.B.A.), Mendoza y Tucumán. Cabe aclarar que de esas 6 provincias, en tan solo 1 perdió su candidato Javier Milei, pero con una diferencia prácticamente nula.

Divergencias de Magnitud: Un Análisis Detallado de las Diferencias Puntuales entre La Libertad Avanza y Unión por la Patria

La diferencia del 11,38% entre La Libertad Avanza y Unión por la Patria en las elecciones presidenciales de 2023 se torna más clara al observar cómo se distribuyen esos puntos de diferencia por provincia. Tomemos el ejemplo de Córdoba, provincia que aportó en estas elecciones un total de 8,55 puntos, donde Javier Milei de La Libertad Avanza obtuvo un 74,05%, mientras que Sergio Massa de Unión por la Patria alcanzó un 25,95%. La diferencia entre ellos, ajustada según la cantidad de puntos que Córdoba aportó, se traduce en 4,09 puntos a favor de La Libertad Avanza. Este patrón se repite en cada provincia y contribuye al resultado general.

Puntos de Diferencia por Provincia

Comparación de los puntos de ventaja obtenidos por cada agrupación en cada provincia

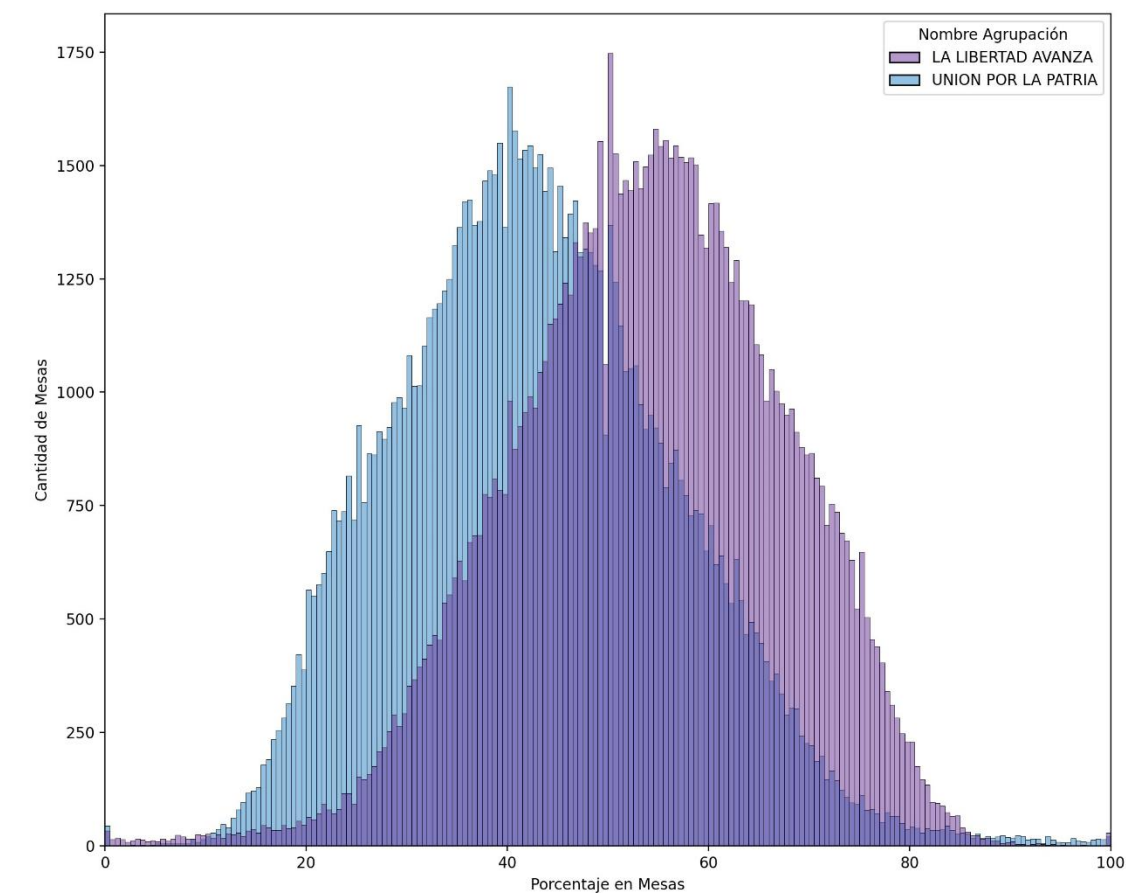


Cuando sumamos todas estas diferencias puntuales en todas las provincias, se revela que La Libertad Avanza mantuvo una ventaja constante. Con 13 puntos de ventaja en las 21 provincias donde triunfó, en comparación con los 1,62 puntos de Unión por la Patria en las 3 provincias ganadas, La Libertad Avanza consolidó una ventaja de 11,38 puntos los cuales le otorgaron la victoria.

Destaca el hecho de que el 68% de los 13 puntos obtenidos por Javier Milei provienen solo de 4 provincias: Córdoba, Santa Fe, Mendoza y la Ciudad Autónoma de Buenos Aires.

Distribución de los Resultados por Mesa por Partido

Comparación de las distribuciones de los resultados obtenidos por mesa de cada partido



La Libertad Avanza:

- Promedio: 53.89%
- STD: 13.40%
- Q1: 45.04%
- Q2: 54.31%
- Q3: 63.37%

Unión por la Patria:

- Promedio: 42.88%
- STD: 13.86%
- Q1: 33.07%
- Q2: 42.14%
- Q3: 51.87%