

LE BESOIN

Pouvoir éditer rapidement des étiquettes de produits reconditionnés.

Pour cela, il nous faudrait un programme permettant de lire un code barre sur une photo, de stocker le numéro de série lu dans un fichier excel.

Pour ensuite pouvoir éditer des étiquettes d'impression

Schéma



Programme

A	B	C	D
W/0	4EMGL11L	4GMGL05L	4HMGL0BK
	404MABTQ0W81	406MABT8VG05	407MAVDAXV55
	404MAPNQ0Y84	406MACE8VF75	407MAUAAV94
	404MAPNQ0V96	406MACE8VG11	407MAKRAXV93
	404MAEGQ0W72	406MAAK8VG24	407MALFAXW04
	404MAWLQ0W77	406MASX8VG62	407MABTAXT25
	404MAUAQ0W02	406MAQQ8VG60	407MAFCAXV51
	404MAZVQ0Z09	406MAYY8VG58	407MASXAXY02
		406MAHU8VG09	407MAQQAXU44
		406MAKR8VF85	407MAVDAXZ35
		406MAVD8VG07	407MACEAXX51
		406MAQQ8VG12	407MAHUAXW21
		406MAZV8VG13	407MAEGAXV92
			407MAWLAXV97
			407MAFCAXV75
			407MADHAXW30

Fichier excel



Edition d'étiquettes

Fichier Excel

Le programme sera lié à un fichier type Excel, formatage à définir.

Il permettra de stocker les numéros de série dit "S/N" déjà édité et cela classer par référence d'appareil

	A	B	C	D	E	F
1			014454078XXXXEUQLP			
2	4EMGL11L	404MAXXQ0XXX	4GMGL05L	406MAXX8VXXX	4HMGL0BK	407MAXXAXXXX
3	404MABTQ0W81		406MABT8VG05		407MAVDAXV55	
4	404MAPNQ0Y84		406MACE8VF75		407MAUAAXV94	
5	404MAPNQ0V96		406MACE8VG11		407MAKRAXV93	
6	404MAEGQ0W72		406MAAK8VG24		407MALFAXW04	
7	404MAWLQ0W77		406MASX8VG62		407MABTAXT25	
8	404MAUAQ0W02		406MAQQ8VG60		407MAFCAXV51	
9	404MAZVQ0Z09		406MAYY8VG58		407MASXAXY02	
10			406MAHU8VG09		407MAQQAXU44	
11			406MAKR8VF85		407MAVDAX235	
12			406MAVD8VG07		407MACEAXX51	
13			406MAQQ8VG12		407MAHUAXW21	
14			406MAZV8VG13		407MAEGAXV92	
15					407MAWLAXV97	
16					407MAFCAXV75	
17					407MADHAXW30	
18						
19						
20						
21						
22						
23						
24						
25						
26						
27						
28						
29						
30						
31						
32						
33						
34						

55C4 4LA 55G4 5LW 65G4 5LW (+)

Numéro de série « S/N »

Numéro de production dit « W/0 » d'une chaîne de numéro de série

Caractère devant être présent dans le numéro de série pour le lier à un numéro de production « W/0 »

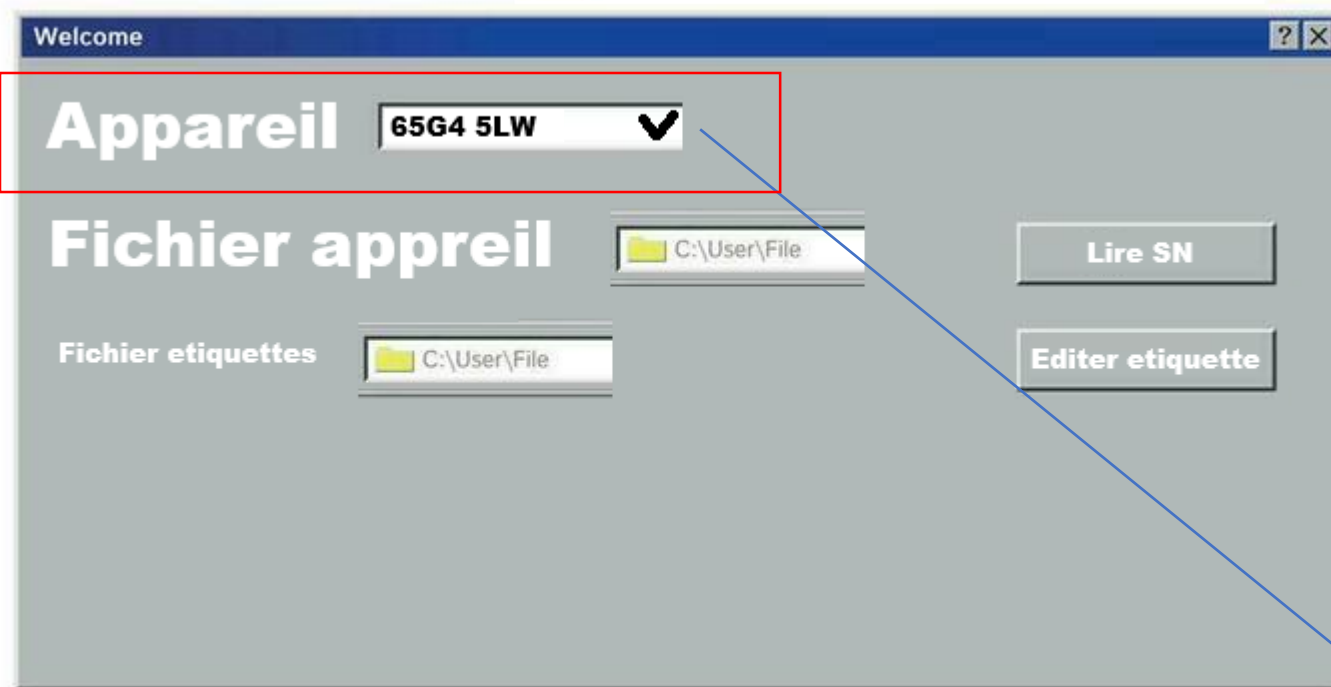
Numéro de colis qui reprend 4 caractères du numéro de série

Reference appareil

Déroulé fonctionnel

Programme

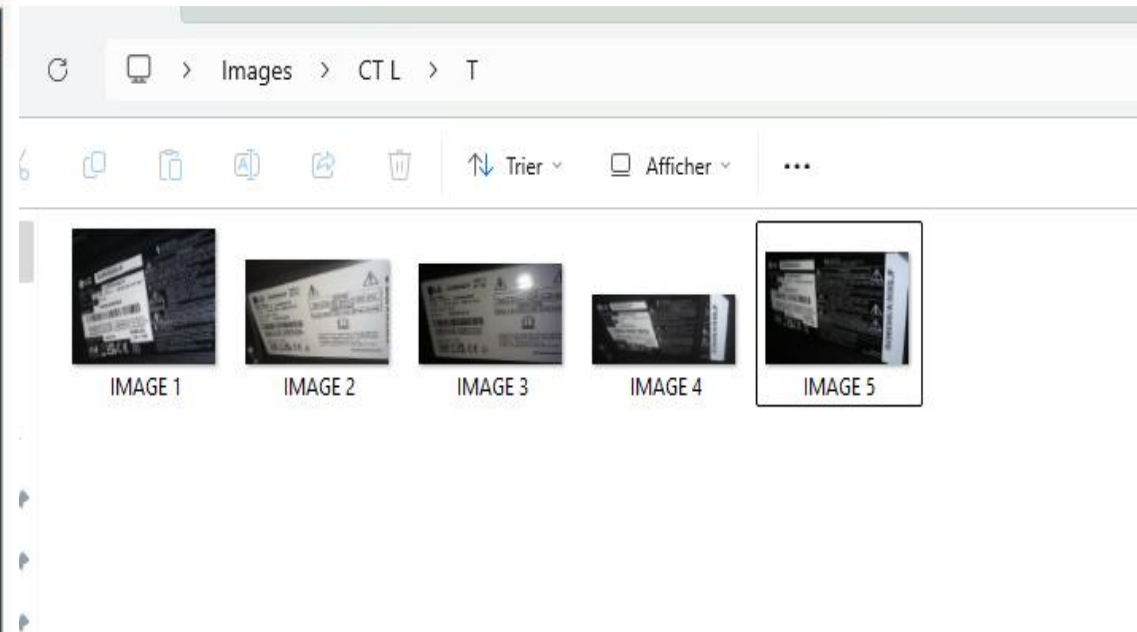
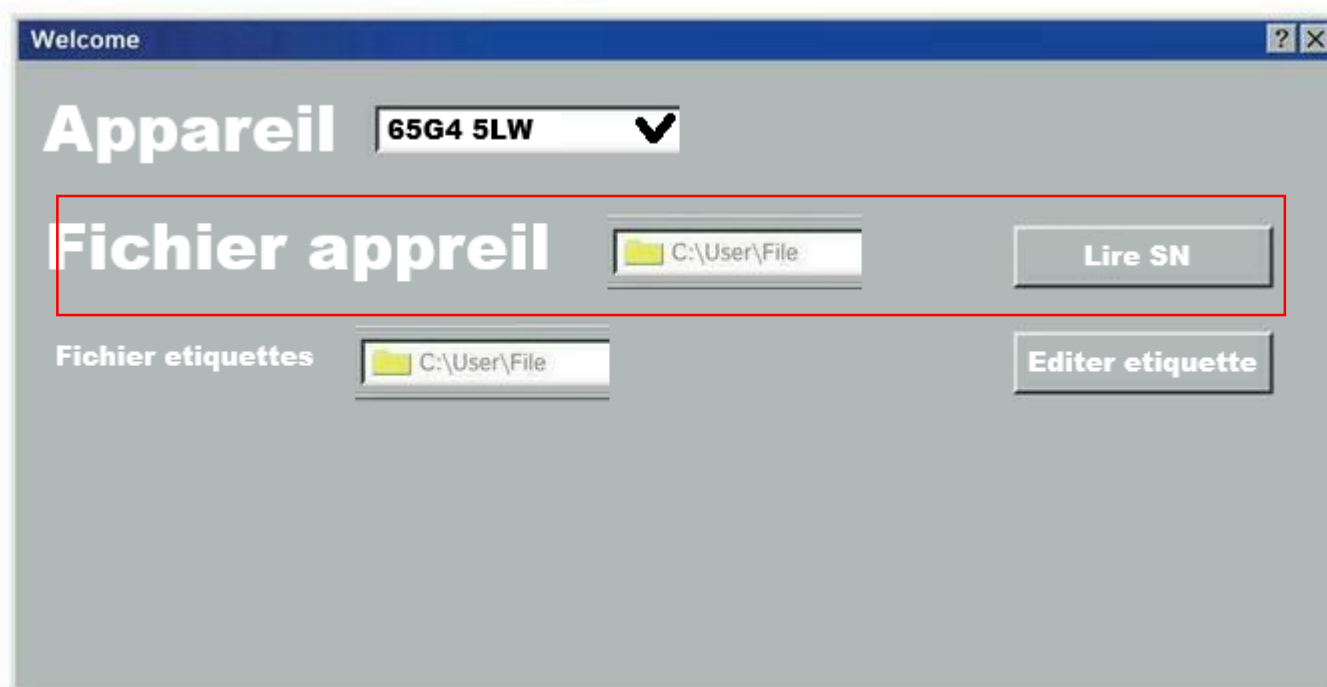
Fichier Excel



4EMGL11L	404MAXXQ0XXX	4GMGL05L	406MAXX8VXXX	4HMGL0BK	407MAXXAXXXX
404MABTQ0W81	406MABT8VG05	407MAVDAXV55			
404MAPNQ0Y84	406MACE8VF75	407MAUAAXV94			
404MAPNQ0V96	406MACE8VG11	407MAKRAXV93			
404MAEGQ0W72	406MAAK8VG24	407MALFAXW04			
404MAWLQ0W77	406MASX8VG62	407MABTAXT25			
404MAUAQ0W02	406MAQQ8VG60	407MAFCAXV51			
404MAZVQ0Z09	406MAYY8VG58	407MASHAXY02			
	406MAHU8VG09	407MAQQAXU44			
	406MAKR8VF85	407MAVDAXZ35			
	406MAVD8VG07	407MACEAXX51			
	406MAQQ8VG12	407MAHUAXW21			
	406MAZV8VG13	407MAEGAXV92			
		407MAWLAXV97			
		407MAFCAXV75			
		407MADHAXW30			

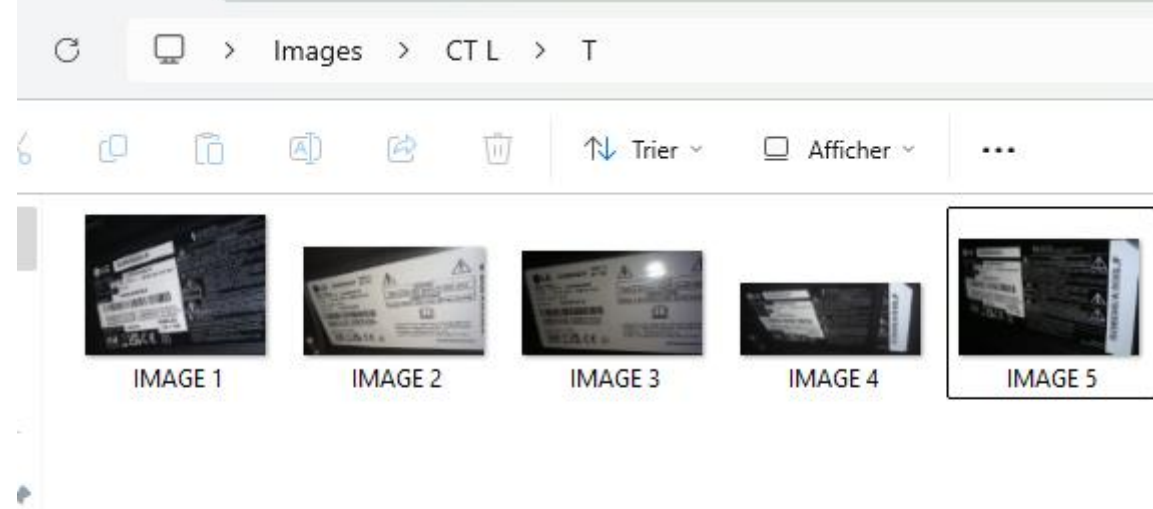
55G4 5LW 65G4 5LW (+)

Sélection de la référence de l'appareil pour lequel on va éditer des étiquettes



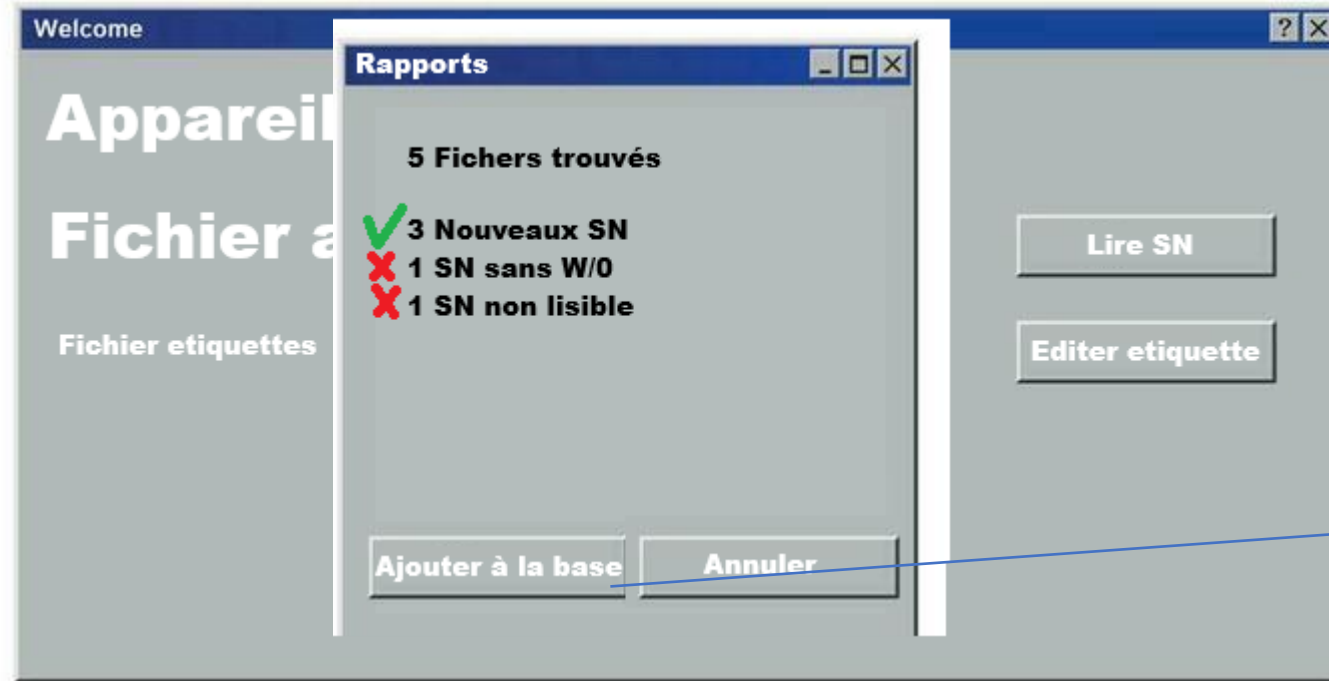
Sélection du fichier où se trouvent les images des appareils

Lecture des codes barres SN



406MAAK8VG24	.
406MASX8VG62	.
406MAQQ8VG60	.
406MAYY8VG58	.
406MAHU8VG09	.
406MAKR8VF85	.

Pour éviter
les erreurs l'ideale est
d'avoir un lecteur de
code barre, capable de lire
le code barre d'une image
peu importe son angle.
Pour ensuite l'ajouter au
fichier excel



4EMGL11L	404MAXXQ0XXX	4GMGL05L	406MAXX8VXXX	4HMGL0BK	407MAXXAXXXX
404MABTQ0W81		406MABT8VG05		407MAVDAXV55	
404MAPNQ0Y84		406MACE8VF75		407MAUAAXV94	
404MAPNQ0V96		406MACE8VG11		407MAKRAXV93	
404MAEGQ0W72		406MAAK8VG24		407MALFAXW04	
404MAWLQ0W77		406MASX8VG62		407MABTAXT25	
404MAUAQ0W02		406MAQQ8VG60		407MAFCAXV51	
404MAZVQ0Z09		406MAYY8VG58		407MASXAXY02	
		406MAHU8VG09		407MAQQAXU44	
		406MAKR8VF85		407MAVDAXZ35	
		406MAVD8VG07		407MACEAXX51	
		406MAQQ8VG12		407MAHUAXW21	
		406MAZV8VG13		407MAEGAXV92	
				407MAWLAXV97	
				407MAFCAXV75	
				407MADHAXW30	

Une fois les images scannées, avoir un rapport de la lecture, pour le valider ou non afin d'ajouter les SN à la base.

Classement des numéros de série par Numéro « W/0 » dans le fichier

Tous les numéros de séries qui ont la structure suivante
404MA**XX**Q0**XXX** seront à classer dans la colonne 4EMGL11L

4EMGL11L	404MAXXQ0XXX	4GMGL05L	406MAXX8VXXX	4HMGL0BK	407MAXXAXXXX
404MABTQ0W81		406MABT8VG05		407MAVDAXV55	
404MAPNQ0Y84		406MACE8VF75		407MAUAAXV94	
404MAPNQ0V96		406MACE8VG11		407MAKRAXV93	
404MAEGQ0W72		406MAKR8VG24		407MALFAXW04	
404MAWLQ0W77		406MASX8VG62		407MABTAXT25	
404MAUAQ0W02		406MAQQ8VG60		407MAFCAXV51	
404MAZVQ0Z09		406MAYY8VG58		407MASXAXY02	
		406MAHU8VG09		407MAQQAXU44	
		406MAKR8VF85		407MAVDAXZ35	
		406MAVD8VG07		407MACEAXX51	
		406MAQQ8VG12		407MAHUAXW21	
		406MAZV8VG13		407MAEGAXV92	
				407MAWLAXV97	
				407MAFCAXV75	
				407MADHAXW30	



Si après la lecture un SN n'a pas de colonne W0, il sera mis en erreur jusqu'à la création manuelle de sa colonne W0

Edition étiquette

OLED65G45LW

OLED65G45LW.DEUQLJP
W/O: 4GMGL05L

SALES SUFFIX:AEU

AT	BE	BG	CH	CY
CZ	DE	DK	EE	EL
ES	FI	FR	HR	HU
IE	IS	IT	LI	LT
LU	LV	MT	NL	NO
PL	PT	RO	SE	SI
SK	UK(NI)	TR		


HDMI™

CE

YK




8



806096 014455

S/N: 406MACE8VF75



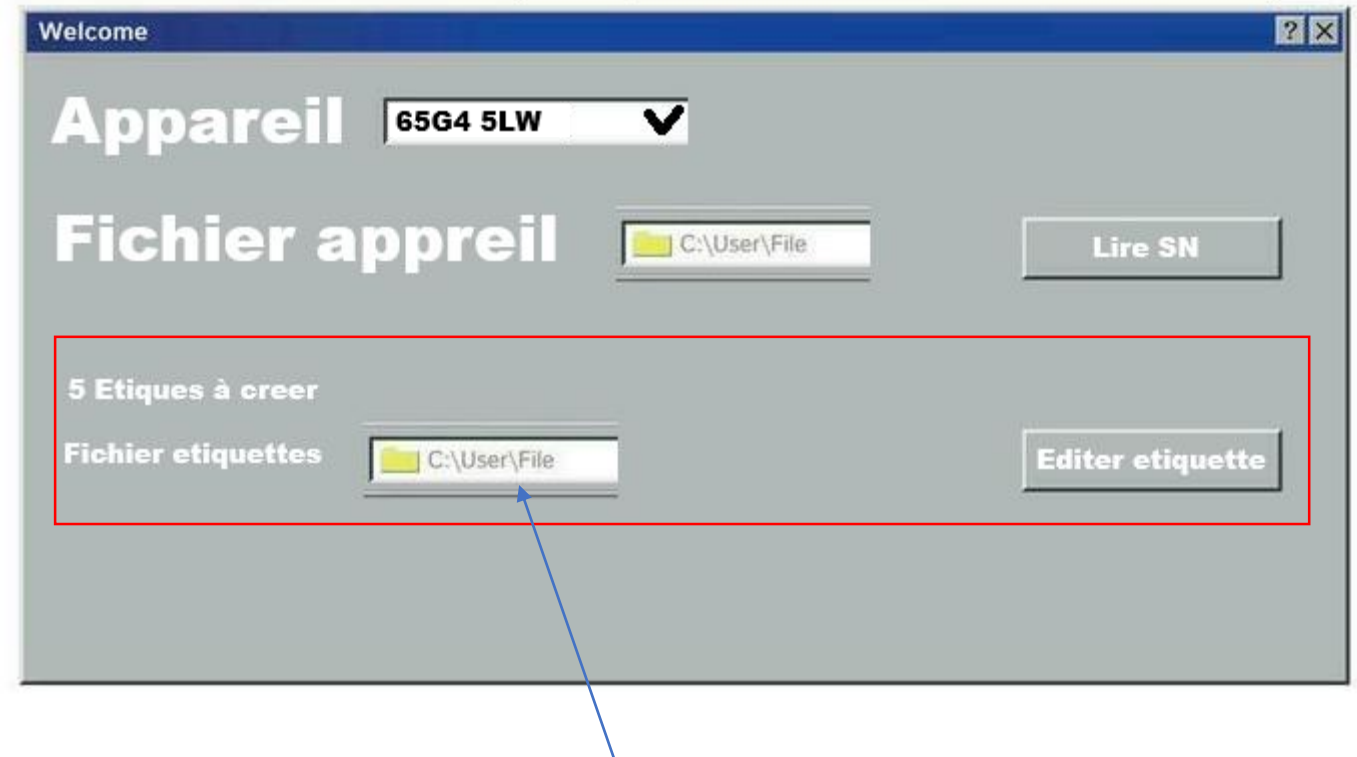
014454078VF75EUQLJP



ASSEMBLED IN POLAND / ASSEMBLÉ EN POLOGNE / СОБРАНО В ПОЛЬЩЕ
LG ELECTRONICS MŁAWA SP. Z O.O.,
ul. LG ELECTRONICS 7, 06-500 MŁAWA



L'étape final et l'édition des étiquettes d'impression en PDF, le gabarit de l'étiquette est fourni pour chaque référence



Fichier final ou seront éditer les étiquettes

A partir d'un fichier .psd ou autre
Le système doit pouvoir écrire 3 codes et
générer des codes barres à partir des
numéros attacher

SALES SUFFIX:AEU

W/O: 4GMGL05L



806096" 014455

S/NO:

406MACE8VF75



014454078VF75EUQLJP



FR
ELEMENTS
D'EMBALLAGE


Séparez les éléments avant de trier

OLED65G45LW

OLED65G45LW.DEUQLJP

SALES SUFFIX:AEU

W/O: 4GMGL05L

	AT	BE	BG	CH	CY
	CZ	DE	DK	EE	EL
	ES	FI	FR	HR	HU
	IE	IS	IT	LI	LT
	LU	LV	MT	NL	NO
	PL	PT	RO	SE	SI
	SK	UK(N)	TR		

HDMI™

CE

UK



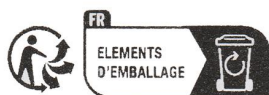
S/N: 406MACE8VF75



014454078VF75EUQLJP



ASSEMBLED IN POLAND / ASSEMBLÉ EN POLOGNE / СОБРАНО В ПОЛЬЩЕ
LG ELECTRONICS MŁAWA SP. Z O.O.,
ul. LG ELECTRONICS 7, 06-500 MŁAWA



Séparez les éléments avant de trier

Le code barre du numéro de série et du numéro de colis doit être générer et remplacer à chaque étiquette.